



នស/រកម/១២២៤/០០៧

# ព្រះរាជក្រម

## យើង

**ព្រះករុណាព្រះបាទសម្តេចព្រះបរមនាថ នរោត្តម សីហមុនី**  
**សមានភូមិជាតិសាសនា រក្ខតខត្តិយា ខេមរារដ្ឋរាស្ត្រ ពុទ្ធិន្ទ្រាធរាមហាក្សត្រ**  
**ខេមរាជនា សមូហោភាស កម្ពុជឯករាជរដ្ឋបូរណសន្តិ សុភមង្គលា សិរីវិបុលា**  
**ខេមរាស្រីពិរាស្ត្រ ព្រះចៅក្រុងកម្ពុជាធិបតី**

- បានទ្រង់យល់រដ្ឋធម្មនុញ្ញនៃព្រះរាជាណាចក្រកម្ពុជា
- បានទ្រង់យល់ព្រះរាជក្រឹត្យលេខ នស/រកត/០៨២៣/១៩៨១ ចុះថ្ងៃទី២២ ខែសីហា ឆ្នាំ២០២៣ ស្តីពីការតែងតាំងរាជរដ្ឋាភិបាលនៃព្រះរាជាណាចក្រកម្ពុជា
- បានទ្រង់យល់ព្រះរាជក្រឹត្យលេខ នស/រកត/០២២៤/២០៥ ចុះថ្ងៃទី២១ ខែកុម្ភៈ ឆ្នាំ២០២៤ ស្តីពីការតែងតាំងបំពេញបន្ថែមសមាសភាពរាជរដ្ឋាភិបាលនៃព្រះរាជាណាចក្រកម្ពុជា
- បានទ្រង់យល់ព្រះរាជក្រឹត្យលេខ នស/រកត/០៩២៤/១១៦៩ ចុះថ្ងៃទី២០ ខែកញ្ញា ឆ្នាំ២០២៤ ស្តីពីការកែសម្រួលនិងតែងតាំងសមាសភាពរាជរដ្ឋាភិបាលនៃព្រះរាជាណាចក្រកម្ពុជា
- បានទ្រង់យល់ព្រះរាជក្រឹត្យលេខ នស/រកត/១១២៤/១៤៧៧ ចុះថ្ងៃទី២០ ខែវិច្ឆិកា ឆ្នាំ២០២៤ ស្តីពីការកែសម្រួលនិងតែងតាំងបំពេញបន្ថែមសមាសភាពរាជរដ្ឋាភិបាលនៃព្រះរាជាណាចក្រកម្ពុជា
- បានទ្រង់យល់ព្រះរាជក្រមលេខ នស/រកម/០៦១៨/០១២ ចុះថ្ងៃទី២៨ ខែមិថុនា ឆ្នាំ២០១៨ ដែលប្រកាសឱ្យប្រើច្បាប់ស្តីពីការរៀបចំនិងការប្រព្រឹត្តទៅនៃគណៈរដ្ឋមន្ត្រី
- បានទ្រង់យល់ព្រះរាជក្រមលេខ នស/រកម/០១៩៦/១៨ ចុះថ្ងៃទី២៤ ខែមករា ឆ្នាំ១៩៩៦ ដែលប្រកាសឱ្យប្រើច្បាប់ស្តីពីការបង្កើតក្រសួងសេដ្ឋកិច្ចនិងហិរញ្ញវត្ថុ
- បានទ្រង់យល់សេចក្តីក្រាបបង្គំទូលថ្វាយរបស់សម្តេចមហាបវរធិបតី **ហ៊ុន ម៉ាណែត** នាយករដ្ឋមន្ត្រីនៃព្រះរាជាណាចក្រកម្ពុជា

### ប្រកាសឱ្យប្រើ

ច្បាប់ស្តីពីការទូទាត់ថវិកាទូទៅរបស់រដ្ឋសម្រាប់ការគ្រប់គ្រងឆ្នាំ២០២៣ ដែលរដ្ឋសភាបានអនុម័តកាលពីថ្ងៃទី២៧ ខែវិច្ឆិកា ឆ្នាំ២០២៤ នាសម័យប្រជុំរដ្ឋសភាលើកទី៣ នីតិកាលទី៧ ហើយដែលព្រឹទ្ធសភាបានអនុម័តសម្រេចគ្រប់លើទម្រង់និងគតិច្បាប់នេះទាំងស្រុងកាលពីថ្ងៃទី៥ ខែធ្នូ ឆ្នាំ២០២៤ នាសម័យប្រជុំសភាស្រុកកាលទី៥ ហើយដែលមានសេចក្តីទាំងស្រុងដូចតទៅ៖



ច្បាប់  
ស្តីពី

ការទូទាត់ថវិកាទូទៅរបស់រដ្ឋ  
សម្រាប់ការគ្រប់គ្រងឆ្នាំ២០២៣



**ជំពូកទី១**  
**កិច្ចប្រតិបត្តិការថវិកាថ្នាក់ជាតិ**  
**ផ្នែកទី១**  
**កិច្ចប្រតិបត្តិការទូទៅ**

**មាត្រា១.-**

ត្រូវបានយល់ព្រមលើការអនុវត្តច្បាប់ស្តីពីហិរញ្ញវត្ថុសម្រាប់ការគ្រប់គ្រងឆ្នាំ២០២៣ ដែលប្រកាសឱ្យប្រើដោយព្រះរាជក្រមលេខ នស/រកម/១២២២/០១២ ចុះថ្ងៃទី១០ ខែធ្នូ ឆ្នាំ២០២២។

ការអនុវត្តកិច្ចប្រតិបត្តិការចំណូលនិងចំណាយថវិកាថ្នាក់ជាតិសម្រាប់ការគ្រប់គ្រងឆ្នាំ២០២៣ ត្រូវបានបង្ហាញលម្អិតនៅក្នុងតារាង **ក១** ដូចមានភ្ជាប់មកជាមួយច្បាប់នេះ។

**មាត្រា២.-**

ការប្រមូលចំណូលបង់ចូលថវិកាថ្នាក់ជាតិ ដែលមានចែងនៅក្នុងច្បាប់ស្តីពីហិរញ្ញវត្ថុសម្រាប់ការគ្រប់គ្រងឆ្នាំ២០២៣ សម្រេចបានលទ្ធផលដូចតទៅ៖

- ច្បាប់ហិរញ្ញវត្ថុ..... ៣៤ ១៦៥ ១៦៣,០ លានរៀល
  - អនុវត្តជាក់ស្តែង..... ៣២ ៦៥២ ៩៥៥,៧ លានរៀល
- ដូច្នេះ ចំណូលថវិកាថ្នាក់ជាតិអនុវត្តបានទាបជាង
- ច្បាប់ហិរញ្ញវត្ថុ..... ១ ៥១២ ២០៧,៣ លានរៀល។

**មាត្រា៣.-**

ការអនុវត្តចំណាយថវិកាថ្នាក់ជាតិ ដែលមានចែងនៅក្នុងច្បាប់ស្តីពីហិរញ្ញវត្ថុសម្រាប់ការគ្រប់គ្រងឆ្នាំ២០២៣ សម្រេចបានលទ្ធផលដូចតទៅ៖

- ច្បាប់ហិរញ្ញវត្ថុ..... ៣៧ ៩១២ ២៤៩,២ លានរៀល
  - អនុវត្តជាក់ស្តែង..... ៣៤ ៨៧៦ ៨៣៦,៥ លានរៀល
- ដូច្នេះ ចំណាយថវិកាថ្នាក់ជាតិអនុវត្តបានទាបជាង
- ច្បាប់ហិរញ្ញវត្ថុ..... ៣ ០៣៥ ៤១២,៧ លានរៀល។

**មាត្រា៤.-**

ចំណូលថវិកាដែលបានអនុវត្តឆ្លងកាត់រតនាគារជាតិសម្រាប់ការគ្រប់គ្រងឆ្នាំ២០២៣ ត្រូវបានបង្ហាញលម្អិតតាមមតិកាថវិកានៅក្នុងចំណុច I នៃតារាង **១១** ដូចមានភ្ជាប់មកជាមួយច្បាប់នេះ។

ចំណាយថវិកាថ្នាក់ជាតិដែលបានអនុវត្តឆ្លងកាត់រតនាគារជាតិសម្រាប់ការគ្រប់គ្រងឆ្នាំ២០២៣ ត្រូវបានបង្ហាញលម្អិតតាមក្រសួងនិងស្ថាប័នសាធារណៈប្រហាក់ប្រហែល និងតាមជំពូកនៅក្នុងតារាង **ក១** និងចំណាយវិនិយោគសាធារណៈដោយហិរញ្ញប្បទានក្នុងប្រទេស ត្រូវបានបង្ហាញលម្អិតតាមក្រសួងនិងស្ថាប័នសាធារណៈប្រហាក់ប្រហែល និងតាមប្រភេទនៅក្នុងតារាង **ក២** ដូចមានភ្ជាប់



លទ្ធផលដែលសម្រេចបានពីវិនិយោគសាធារណៈដោយហិរញ្ញប្បទានក្រៅប្រទេសដែលអនុវត្ត  
មិនឆ្លងកាត់វត្តមានជាតិសម្រាប់ការគ្រប់គ្រងឆ្នាំ២០២៣ : ចំពោះចំណូលថវិកាត្រូវបានបង្ហាញនៅក្នុង  
ចំណុច II នៃតារាង ១១ និងចំពោះចំណាយថវិកាត្រូវបានបង្ហាញលម្អិតនៅក្នុងតារាង ៣  
ដូចមានភ្ជាប់មកជាមួយច្បាប់នេះ។

តួលេខច្បាប់ហិរញ្ញវត្ថុឆ្នាំ២០២៣ ដែលត្រូវបានប្រើប្រាស់ជាមូលដ្ឋានសម្រាប់ឆ្លុះបញ្ចាំង  
ប្រៀបធៀបជាមួយការអនុវត្តថវិកា គឺជាតួលេខឥណទានកែតម្រូវក្រោយការធ្វើនិយ័តកម្មឥណទានថវិកា  
និងបានបូកបញ្ចូលនូវតួលេខឥណទានបន្ថែមតាមរយៈការធ្វើនិយ័តការបនីយកម្មនៃកិច្ចប្រតិបត្តិការ  
ចំណាយថវិកាបន្ថែមសម្រាប់ការគ្រប់គ្រងឆ្នាំ២០២៣។

**ផ្នែកទី២**

**កិច្ចប្រតិបត្តិការចំណូលនិងចំណាយថវិកាអនុវត្តឆ្នាំកាត់រតនាគារជាតិ  
មាត្រា ៥ .-**

ការប្រមូលចំណូលបង់ចូលថវិកាថ្នាក់ជាតិអនុវត្តឆ្នាំកាត់រតនាគារជាតិ ដូចមានចែងក្នុងច្បាប់  
ស្តីពីហិរញ្ញវត្ថុសម្រាប់ការគ្រប់គ្រងឆ្នាំ២០២៣ សម្រេចបានលទ្ធផលដូចតទៅ៖

- ច្បាប់ហិរញ្ញវត្ថុ.....	២៧ ៩៩១ ៧៤៨,០ លានរៀល
- អនុវត្តជាក់ស្តែង.....	២៦ ៧៨៦ ៨៩៣,៧ លានរៀល
ដូច្នេះ ចំណូលថវិកាថ្នាក់ជាតិអនុវត្តបានទាបជាង	
ច្បាប់ហិរញ្ញវត្ថុ.....	១ ២០៤ ៨៥៤,៣ លានរៀល
ដែលជាលទ្ធផលនៃការអនុវត្តដូចតទៅ៖	
១- ចំណូលចរន្ត	
- ច្បាប់ហិរញ្ញវត្ថុ.....	២៥ ៥៦៤ ៤២៨,០ លានរៀល
- អនុវត្តជាក់ស្តែង.....	២៤ ៦៤១ ៤១៥,០ លានរៀល
- ទាបជាងច្បាប់ហិរញ្ញវត្ថុ.....	៩២៣ ០១៣,០ លានរៀល។
២- ចំណូលមូលធន	
- ច្បាប់ហិរញ្ញវត្ថុ.....	២ ៤២៧ ៣២០,០ លានរៀល
- អនុវត្តជាក់ស្តែង.....	២ ១៤៥ ៤៧៨,៧ លានរៀល
- ទាបជាងច្បាប់ហិរញ្ញវត្ថុ.....	២៨១ ៨៤១,៣ លានរៀល។
ក- ចំណូលមូលធនក្នុងប្រទេស	
- ច្បាប់ហិរញ្ញវត្ថុ.....	១ ១៤៤ ៨១២,០ លានរៀល
- អនុវត្តជាក់ស្តែង.....	២៨០ ៤១៤,៥ លានរៀល
- ទាបជាងច្បាប់ហិរញ្ញវត្ថុ.....	៨៦៤ ៣៩៧,៥ លានរៀល។
ខ- ចំណូលមូលធនក្រៅប្រទេស( មូលនិធិទ្រទ្រង់ថវិកា )	
- ច្បាប់ហិរញ្ញវត្ថុ.....	១ ២៨២ ៥០៨,០ លានរៀល
- អនុវត្តជាក់ស្តែង.....	១ ៨៦៥ ០៦៤,២ លានរៀល
- ខ្ពស់ជាងច្បាប់ហិរញ្ញវត្ថុ.....	៥៨២ ៥៥៦,២ លានរៀល។



**មាត្រា ៦ .-**

ការអនុវត្តចំណាយថវិកាថ្នាក់ជាតិអនុវត្តឆ្លងកាត់រតនាគារជាតិ ដូចមានចែងក្នុងច្បាប់ស្តីពីហិរញ្ញវត្ថុ សម្រាប់ការគ្រប់គ្រងឆ្នាំ២០២៣ សម្រេចបានលទ្ធផលដូចតទៅ៖

- ច្បាប់ហិរញ្ញវត្ថុ..... ៣១ ៧៣៨ ៨៣៤,២ លានរៀល
  - អនុវត្តជាក់ស្តែង..... ២៩ ០១០ ៧៧៤,៦ លានរៀល
- ដូច្នេះ ចំណាយថវិកាថ្នាក់ជាតិអនុវត្តបានទាបជាង
- ច្បាប់ហិរញ្ញវត្ថុ..... ២ ៧២៨ ០៥៩,៦ លានរៀល

ដែលជាលទ្ធផលនៃការអនុវត្តដូចតទៅ៖

**១- ចំណាយចរន្ត**

- ច្បាប់ហិរញ្ញវត្ថុ..... ២២ ១៤៧ ៩៧៦,២ លានរៀល
- អនុវត្តជាក់ស្តែង..... ២១ ៣៦៧ ២២៦,៣ លានរៀល
- ទាបជាងច្បាប់ហិរញ្ញវត្ថុ..... ៧៨០ ៧៤៩,៩ លានរៀល។

**២- ចំណាយមូលធន**

- ច្បាប់ហិរញ្ញវត្ថុ..... ៩ ៥៩០ ៨៥៨,០ លានរៀល
- អនុវត្តជាក់ស្តែង..... ៧ ៦៤៣ ៥៤៨,៣ លានរៀល
- ទាបជាងច្បាប់ហិរញ្ញវត្ថុ..... ១ ៩៤៧ ៣០៩,៧ លានរៀល។

**ក- ចំណាយមូលធន សម្រាប់វិនិយោគសាធារណៈដោយហិរញ្ញប្បទានក្នុងប្រទេស**

- ច្បាប់ហិរញ្ញវត្ថុ..... ៧ ៧៣០ ៩៧១,០ លានរៀល
- អនុវត្តជាក់ស្តែង..... ៥ ៩៨៥ ៩៩៣,១ លានរៀល
- ទាបជាងច្បាប់ហិរញ្ញវត្ថុ..... ១ ៧៤៤ ៩៧៧,៩ លានរៀល។

**ខ- ចំណាយមូលធន សម្រាប់ការទូទាត់ការខ្ចី**

- ច្បាប់ហិរញ្ញវត្ថុ..... ១ ៨៥៩ ៨៨៧,០ លានរៀល
- អនុវត្តជាក់ស្តែង..... ១ ៦៥៧ ៥៥៥,២ លានរៀល
- ទាបជាងច្បាប់ហិរញ្ញវត្ថុ..... ២០២ ៣៣១,៨ លានរៀល។

**មាត្រា ៧ .-**

ការអនុវត្តកិច្ចប្រតិបត្តិការចំណូលនិងចំណាយថវិកាជាក់ស្តែងឆ្លងកាត់រតនាគារជាតិសម្រាប់ ការគ្រប់គ្រងឆ្នាំ២០២៣ សម្រេចបានលទ្ធផលដូចតទៅ៖

- ចំណូលថវិកាអនុវត្តជាក់ស្តែង..... ២៦ ៧៨៦ ៨៩៣,៧ លានរៀល
- ចំណាយថវិកាអនុវត្តជាក់ស្តែង..... ២៩ ០១០ ៧៧៤,៥ លានរៀល
- ឱនភាពពីការអនុវត្តថវិកាក្នុងឆ្នាំ..... (-)២ ២២៣ ៨៨០,៨ លានរៀល។

យោងតាមមាត្រា៧៧នៃច្បាប់ស្តីពីប្រព័ន្ធហិរញ្ញវត្ថុសាធារណៈដែលប្រកាសឱ្យប្រើដោយ រាជក្រឹត្យលេខ ៧៧ រកម/០៥០៨/០១៦ ចុះថ្ងៃទី១៣ ខែឧសភា ឆ្នាំ២០០៨ ឱនភាពពីការអនុវត្ត ថវិកាចំណូលសម្រាប់ការគ្រប់គ្រងឆ្នាំ២០២៣ មានចំនួនទឹកប្រាក់(-)២ ២២៣ ៨៨០,៨លានរៀល ត្រូវបានកាត់ចេញពីលទ្ធផលរបស់រតនាគារជាតិ។



**ផ្នែកទី៣**  
**បទប្បញ្ញត្តិស្តីពី**

**និយ័តនាវុបនិយកម្មនៃកិច្ចប្រតិបត្តិការចំណាយថវិកាបន្ថែម**

**មាត្រា ៨ .-**

អនុលោមតាមមាត្រា ៧ នៃច្បាប់ស្តីពីប្រព័ន្ធហិរញ្ញវត្ថុសាធារណៈ ដែលប្រកាសឱ្យប្រើដោយព្រះរាជក្រមលេខ នស/រកម/០៣២៣/០០១ ចុះថ្ងៃទី១០ ខែមីនា ឆ្នាំ២០២៣ និងយោងតាមតម្រូវការចាំបាច់ជាក់ស្តែងរបស់រាជរដ្ឋាភិបាល ដែលត្រូវបានអនុញ្ញាតឱ្យបន្ថែមឥណទានថវិកាលើកិច្ចប្រតិបត្តិការចំណាយថវិកាសម្រាប់ការគ្រប់គ្រងឆ្នាំ២០២៣ សម្រេចបានលទ្ធផលដូចតទៅ៖

ក- ផ្តល់ជូនក្រសួងសេដ្ឋកិច្ចនិងហិរញ្ញវត្ថុ

- ឥណទានថវិកាបន្ថែម..... ១ ៣០៨ ៥៥១,២ លានរៀល
- អនុវត្តជាក់ស្តែង..... ១ ៣០៨ ៥៣៧,៧ លានរៀល
- ទាបជាងឥណទានថវិកាបន្ថែម..... ១៣,៥ លានរៀល

សម្រាប់ចំណាយដូចខាងក្រោម៖

ក.១- វិភាគទានពីថវិការដ្ឋសម្រាប់មូលនិធិកម្ពុជាគ្មានមិនឆ្នាំ២០២៥

- ឥណទានថវិកាបន្ថែម..... ១២៣ ១៨០,០ លានរៀល
- អនុវត្តជាក់ស្តែង..... ១២៣ ១៨០,០ លានរៀល។

ក.២- ចំណាយលើការបង្វិលសងអាករលើតម្លៃបន្ថែមជូនក្រុមហ៊ុន បេសកកម្មទូត ឬក្នុងស៊ុលបរទេស អង្គការអន្តរជាតិ និងទីភ្នាក់ងារសហប្រតិបត្តិការបច្ចេកទេសរបស់រដ្ឋាភិបាលនានា

- ឥណទានថវិកាបន្ថែម..... ១៩៣ ០០០,០ លានរៀល
- អនុវត្តជាក់ស្តែង..... ១៩២ ៩៨៦,៥ លានរៀល
- ទាបជាងឥណទានថវិកាបន្ថែម..... ១៣,៥ លានរៀល។

ក.៣- ទូទាត់ជម្រះបុរេប្រទានចំណាយអភិវឌ្ឍន៍មូលដ្ឋានរបស់រដ្ឋបាលរាជធានី ខេត្ត

- ឥណទានថវិកាបន្ថែម..... ៩៩២ ៣៧១,២ លានរៀល
- អនុវត្តជាក់ស្តែង..... ៩៩២ ៣៧១,២ លានរៀល។

ខ- ហិរញ្ញប្បទានពីអតិរេកថវិការបស់រដ្ឋបាលឃុំ សង្កាត់សម្រាប់ចំណាយអភិវឌ្ឍន៍មូលដ្ឋាន

- ឥណទានថវិកាបន្ថែម..... ២៥១ ៩១០,១ លានរៀល
- អនុវត្តជាក់ស្តែង..... ២៥១ ៩១០,១ លានរៀល។



**ផ្នែកទី៤**

**កិច្ចប្រតិបត្តិការចំណូលនិងចំណាយថវិកាអនុវត្តមិនឆ្លងកាត់រតនាគារជាតិ**

**មាត្រា៩ .-**

ការអនុវត្តចំណាយវិនិយោគសាធារណៈដោយហិរញ្ញប្បទានក្រៅប្រទេសអនុវត្តមិនឆ្លងកាត់រតនាគារជាតិ ដែលបានគ្រោងទុកចំណូលសរុបស្មើនឹងចំណាយសរុបសម្រាប់ការគ្រប់គ្រងឆ្នាំ២០២៣ សម្រេចបានលទ្ធផលដូចតទៅ៖

- ច្បាប់ហិរញ្ញវត្ថុ..... ៦ ១៧៣ ៤១៥,០ លានរៀល
- អនុវត្តជាក់ស្តែង..... ៥ ៨៦៦ ០៦២,០ លានរៀល
- ទាបជាងច្បាប់ហិរញ្ញវត្ថុ..... ៣០៧ ៣៥៣,០ លានរៀល។

**ផ្នែកទី៥**

**តុល្យភាពនៃថវិកាថ្នាក់ជាតិសម្រាប់ការគ្រប់គ្រងឆ្នាំ២០២៣**

**មាត្រា១០ .-**

តុល្យភាពនៃថវិកាថ្នាក់ជាតិ ដែលបានសម្រេចជាស្ថាពរសម្រាប់ការគ្រប់គ្រងឆ្នាំ២០២៣ សម្រេចបានលទ្ធផលដូចតទៅ៖

- ចំណូលក្នុងប្រទេសអនុវត្តជាក់ស្តែង..... ២៤ ៦៨៣ ៨២៩,៥ លានរៀល
- + ចំណូលចរន្តអនុវត្តជាក់ស្តែង..... ២៤ ៦៤១ ៤១៥,០ លានរៀល
- + ចំណូលមូលធនក្នុងប្រទេសអនុវត្តជាក់ស្តែង (មិនគិតបញ្ចូលចំណូលបានមកពីការបោះផ្សាយមូលបត្ររដ្ឋ)..... ៤២ ៤១៤,៥ លានរៀល
- ចំណាយថវិកាសរុបអនុវត្តជាក់ស្តែង..... ៣៣ ២១៩ ២៨១,៣ លានរៀល
- + ចំណាយចរន្តអនុវត្តជាក់ស្តែង..... ២១ ៣៦៧ ២២៦,៣ លានរៀល
- + ចំណាយមូលធន (មិនគិតការទូទាត់ការខ្ចី) អនុវត្តជាក់ស្តែង..... ១១ ៨៥២ ០៥៥,១ លានរៀល
- អតិរេកនៃថវិកាចរន្ត ..... (+)៣ ២៧៤ ១៨៨,៨ លានរៀល
- ឱនភាពសរុបនៃថវិកាថ្នាក់ជាតិ..... (-)៨ ៥៣៥ ៤៥១,៨ លានរៀល
- ហិរញ្ញប្បទាននៃឱនភាព ..... (+)៨ ៥៣៥ ៤៥១,៨ លានរៀល
- + ហិរញ្ញប្បទានក្រៅប្រទេស..... (+)៦ ០៧៣ ៥៧១,០ លានរៀល
- + ហិរញ្ញប្បទានក្នុងប្រទេស..... (+)២ ៤៦១ ៨៨០,៨ លានរៀល
- បញ្ជីរាជរដ្ឋាភិបាល..... (+)២ ២២៣ ៨៨០,៨ លានរៀល
- បោះផ្សាយមូលបត្ររដ្ឋ..... (+)២៣៨ ០០០,០ លានរៀល។

តុល្យភាពនៃថវិកាថ្នាក់ជាតិ ដែលបានសម្រេចជាស្ថាពរ សម្រាប់ការគ្រប់គ្រងឆ្នាំ២០២៣ ត្រូវបានកំណត់នៅក្នុងតារាង គ២ ដូចមានភ្ជាប់មកជាមួយច្បាប់នេះ។



**ជំពូកទី២**  
**កិច្ចប្រតិបត្តិការថវិកាថ្នាក់ក្រោមជាតិ**  
**ផ្នែកទី១**  
**កិច្ចប្រតិបត្តិការទូទៅ**

**មាត្រា ១១ .-**

ត្រូវបានយល់ព្រមលើការអនុវត្តជំពូកទី៤នៃច្បាប់ស្តីពីហិរញ្ញវត្ថុសម្រាប់ការគ្រប់គ្រងឆ្នាំ២០២៣ ដែលប្រកាសឱ្យប្រើដោយព្រះរាជក្រមលេខ នស/រកម/១២២២/០១២ ចុះថ្ងៃទី១០ ខែធ្នូ ឆ្នាំ២០២២។

លទ្ធផលដែលបានសម្រេចពីការអនុវត្តកិច្ចប្រតិបត្តិការចំណូលនិងចំណាយថវិកាថ្នាក់ក្រោមជាតិ សម្រាប់ការគ្រប់គ្រងឆ្នាំ២០២៣ : កិច្ចប្រតិបត្តិការថវិការបស់រដ្ឋបាលរាជធានី ខេត្ត ត្រូវបានបង្ហាញលម្អិត នៅក្នុងតារាង **ក៣** កិច្ចប្រតិបត្តិការថវិការបស់រដ្ឋបាលក្រុង ស្រុក ត្រូវបានបង្ហាញលម្អិតនៅក្នុង តារាង **ក៤** និងកិច្ចប្រតិបត្តិការថវិការបស់រដ្ឋបាលឃុំ សង្កាត់ ត្រូវបានបង្ហាញលម្អិតនៅក្នុងតារាង **ក៥** ដូចមានភ្ជាប់មកជាមួយច្បាប់នេះ។

តួលេខច្បាប់ហិរញ្ញវត្ថុឆ្នាំ២០២៣ ដែលត្រូវបានប្រើប្រាស់ជាមូលដ្ឋានសម្រាប់ឆ្លុះបញ្ចាំង ប្រៀបធៀបជាមួយការអនុវត្តថវិកា គឺជាតួលេខឥណទានកែតម្រូវក្រោយការធ្វើនិយ័តកម្មឥណទានថវិកា និងបានបូកបញ្ចូលនូវតួលេខឥណទានបន្ថែមតាមរយៈការធ្វើនិយ័តការបនីយកម្មនៃកិច្ចប្រតិបត្តិការ ចំណាយថវិកាបន្ថែមសម្រាប់ការគ្រប់គ្រងឆ្នាំ២០២៣។

**ផ្នែកទី២**  
**កិច្ចប្រតិបត្តិការថវិការបស់រដ្ឋបាលរាជធានី ខេត្ត**

**មាត្រា ១២ .-**

កិច្ចប្រតិបត្តិការចំណូលថវិការបស់រដ្ឋបាលរាជធានី ខេត្ត ដូចមានចែងក្នុងច្បាប់ស្តីពីហិរញ្ញវត្ថុ សម្រាប់ការគ្រប់គ្រងឆ្នាំ២០២៣ សម្រេចបានលទ្ធផលដូចតទៅ៖

- ច្បាប់ហិរញ្ញវត្ថុ.....	៤ ៤៣០ ១៨៣,២ លានរៀល
- អនុវត្តជាក់ស្តែង.....	៤ ១៨១ ៩២៦,១ លានរៀល
ដូច្នេះ ចំណូលថវិការបស់រដ្ឋបាលរាជធានី ខេត្ត អនុវត្តបានទាបជាង	
ច្បាប់ហិរញ្ញវត្ថុ.....	២៤៨ ២៥៧,១ លានរៀល
ដែលជាលទ្ធផលនៃការអនុវត្តដូចតទៅ៖	
+ ចំណូលចរន្ត	
- ច្បាប់ហិរញ្ញវត្ថុ.....	៤ ៤៣០ ១៨៣,២ លានរៀល
- អនុវត្តជាក់ស្តែង.....	៤ ១៨១ ៩២៦,១ លានរៀល
- ទាបជាងច្បាប់ហិរញ្ញវត្ថុ.....	២៤៨ ២៥៧,១ លានរៀល។
១- ចំណូលសារពើពន្ធ	
- ច្បាប់ហិរញ្ញវត្ថុ.....	២ ១៧២ ៣៥០,០ លានរៀល
- អនុវត្តជាក់ស្តែង.....	១ ៩៣៨ ៦៨៤,៥ លានរៀល
- ទាបជាងច្បាប់ហិរញ្ញវត្ថុ.....	២៣៣ ៦៦៥,៥ លានរៀល។



២- ចំណូលមិនមែនសារពើពន្ធ

- ច្បាប់ហិរញ្ញវត្ថុ..... ២៨២ ៣១៤,០ លានរៀល
- អនុវត្តជាក់ស្តែង..... ៣២២ ៥៦៣,០ លានរៀល
- ខ្ពស់ជាងច្បាប់ហិរញ្ញវត្ថុ..... ៤០ ២៤៩,០ លានរៀល។

៣- ចំណូលឧបត្ថម្ភពីថវិកាថ្នាក់ជាតិ

- ច្បាប់ហិរញ្ញវត្ថុ..... ១ ៨៥៤ ១៨១,២ លានរៀល
- អនុវត្តជាក់ស្តែង..... ១ ៨០៦ ៥៤២,៩ លានរៀល
- ទាបជាងច្បាប់ហិរញ្ញវត្ថុ..... ៤៧ ៦៣៨,៣ លានរៀល។

ក- ឧបត្ថម្ភធនដល់រដ្ឋបាលរាជធានី ខេត្ត

- ច្បាប់ហិរញ្ញវត្ថុ..... ១ ០០៧ ៣១៧,២ លានរៀល
- អនុវត្តជាក់ស្តែង..... ១ ០០៧ ៣១៧,២ លានរៀល។

ខ- ការប្រគល់មុខងារសុខាភិបាល

- ច្បាប់ហិរញ្ញវត្ថុ..... ៨៤៦ ៨៦៤,០ លានរៀល
- អនុវត្តជាក់ស្តែង..... ៧៩៩ ២២៥,៧ លានរៀល
- ទាបជាងច្បាប់ហិរញ្ញវត្ថុ..... ៤៧ ៦៣៨,៣ លានរៀល។

៤- ចំណូលឧបត្ថម្ភពីមូលនិធិរដ្ឋបាលថ្នាក់ក្រោមជាតិ

- ច្បាប់ហិរញ្ញវត្ថុ..... ១២១ ៣៣៨,០ លានរៀល
- អនុវត្តជាក់ស្តែង..... ១១៤ ១៣៥,៧ លានរៀល
- ទាបជាងច្បាប់ហិរញ្ញវត្ថុ..... ៧ ២០២,៣ លានរៀល។

ចំណូលថវិការបស់រដ្ឋបាលរាជធានី ខេត្ត សម្រាប់ការគ្រប់គ្រងឆ្នាំ២០២៣ ត្រូវបានបង្ហាញលម្អិតតាមមតិកាថវិកានៅក្នុងតារាង ១២ ដូចមានភ្ជាប់មកជាមួយច្បាប់នេះ។

**មាត្រា ១៣ .-**

កិច្ចប្រតិបត្តិការចំណាយថវិការបស់រដ្ឋបាលរាជធានី ខេត្ត ដូចមានចែងក្នុងច្បាប់ស្តីពីហិរញ្ញវត្ថុសម្រាប់ការគ្រប់គ្រងឆ្នាំ២០២៣ សម្រេចបានលទ្ធផលដូចតទៅ៖

- ច្បាប់ហិរញ្ញវត្ថុ..... ៤ ៤៣០ ១៨៣,២ លានរៀល
- អនុវត្តជាក់ស្តែង..... ៤ ១៧៣ ៣៥៩,២ លានរៀល

ដូច្នេះ ចំណាយថវិការបស់រដ្ឋបាលរាជធានី ខេត្តអនុវត្តបានទាបជាង

ច្បាប់ហិរញ្ញវត្ថុ..... ២៥៦ ៨២៤,០ លានរៀល

ដែលជាលទ្ធផលនៃការអនុវត្តដូចតទៅ៖

១- ចំណាយចរន្ត

- ច្បាប់ហិរញ្ញវត្ថុ..... ៣ ៤០៥ ៥៧១,៦ លានរៀល
- អនុវត្តជាក់ស្តែង..... ៣ ៣២៩ ១១៧,៦ លានរៀល
- ទាបជាងច្បាប់ហិរញ្ញវត្ថុ..... ៧៦ ៤៥៤,០ លានរៀល។



២- ចំណាយមូលធន

- ច្បាប់ហិរញ្ញវត្ថុ..... ១ ០២៤ ៦១១,៦ លានរៀល
- អនុវត្តជាក់ស្តែង..... ៨៤៤ ២៤១,៦ លានរៀល
- ទាបជាងច្បាប់ហិរញ្ញវត្ថុ..... ១៨០ ៣៧០,០ លានរៀល។

ចំណាយថវិការបស់រដ្ឋបាលរាជធានី ខេត្ត សម្រាប់ការគ្រប់គ្រងឆ្នាំ២០២៣ ត្រូវបានបង្ហាញលម្អិតតាមជំពូកនៅក្នុងចំណុច ១ នៃតារាង ៣៤ និងត្រូវបានលម្អិតតាមរដ្ឋបាលរាជធានី ខេត្ត និងតាមជំពូកនៅក្នុងតារាង ៣៥ ដូចមានភ្ជាប់មកជាមួយច្បាប់នេះ។

**មាត្រា ១៤ .-**

ការអនុវត្តកិច្ចប្រតិបត្តិការចំណូលនិងចំណាយថវិការបស់រដ្ឋបាលរាជធានី ខេត្ត សម្រាប់ការគ្រប់គ្រងឆ្នាំ២០២៣ សម្រេចបានលទ្ធផលដូចខាងក្រោម៖

- ចំណូលថវិកាអនុវត្តជាក់ស្តែង..... ៤ ១៨១ ៩២៦,១ លានរៀល
- ចំណាយថវិកាអនុវត្តជាក់ស្តែង..... ៤ ១៧៣ ៣៥៩,២ លានរៀល
- អតិរេកថវិការបស់រដ្ឋបាលរាជធានី ខេត្ត..... (+)៨ ៥៦៦,៩ លានរៀល។

អនុលោមតាមមាត្រា៤២ថ្មីនៃច្បាប់ស្តីពីរបបហិរញ្ញវត្ថុនិងការគ្រប់គ្រងទ្រព្យសម្បត្តិរបស់រដ្ឋបាលថ្នាក់ក្រោមជាតិ ដែលត្រូវបានធ្វើវិសោធនកម្មដោយច្បាប់ស្តីពីហិរញ្ញវត្ថុសម្រាប់ការគ្រប់គ្រងឆ្នាំ២០២០ ដែលប្រកាសឱ្យប្រើដោយព្រះរាជក្រមលេខ នស/រកម/១២១៩/០២៥ ចុះថ្ងៃទី២០ ខែធ្នូ ឆ្នាំ២០១៩ អតិរេកថវិការបស់រដ្ឋបាលរាជធានី ខេត្ត ដែលមានទឹកប្រាក់ចំនួន(+ )៨ ៥៦៦,៩លានរៀល ត្រូវបានផ្ទេរចូលគណនីមូលនិធិរដ្ឋបាលថ្នាក់ក្រោមជាតិនៅរតនាគារជាតិ ដើម្បីយោងបន្តទៅឆ្នាំថវិកាខាងមុខ។

**ផ្នែកទី៣**

**កិច្ចប្រតិបត្តិការថវិការបស់រដ្ឋបាលក្រុង ស្រុក**

**មាត្រា ១៥ .-**

កិច្ចប្រតិបត្តិការចំណូលថវិការបស់រដ្ឋបាលក្រុង ស្រុក ដូចមានចែងក្នុងច្បាប់ស្តីពីហិរញ្ញវត្ថុសម្រាប់ការគ្រប់គ្រងឆ្នាំ២០២៣ សម្រេចបានលទ្ធផលដូចតទៅ៖

- ច្បាប់ហិរញ្ញវត្ថុ..... ៦៨៤ ២៣២,៧ លានរៀល
  - អនុវត្តជាក់ស្តែង..... ៦៥៩ ២៩៤,៨ លានរៀល
- ដូច្នេះ ចំណូលថវិការបស់រដ្ឋបាលក្រុង ស្រុក អនុវត្តបានទាបជាង
- ច្បាប់ហិរញ្ញវត្ថុ..... ២៤ ៩៣៧,៩ លានរៀល

ដែលជាលទ្ធផលនៃការអនុវត្តដូចតទៅ៖

- + ចំណូលចរន្ត
- ច្បាប់ហិរញ្ញវត្ថុ..... ៦៨៤ ២៣២,៧ លានរៀល
- អនុវត្តជាក់ស្តែង..... ៦៥៩ ២៩៤,៨ លានរៀល
- ទាបជាងច្បាប់ហិរញ្ញវត្ថុ..... ២៤ ៩៣៧,៩ លានរៀល។



១- ចំណូលមិនមែនសារពើពន្ធ

- ច្បាប់ហិរញ្ញវត្ថុ..... ៣៩ ២៤៤,៩ លានរៀល
- អនុវត្តជាក់ស្តែង..... ៣២ ០៣៦,៥ លានរៀល
- ទាបជាងច្បាប់ហិរញ្ញវត្ថុ..... ៧ ២០៨,៣ លានរៀល។

២- ចំណូលឧបត្ថម្ភពីថវិកាថ្នាក់ជាតិ

- ច្បាប់ហិរញ្ញវត្ថុ..... ៦៣១ ៤៤៤,៨ លានរៀល
- អនុវត្តជាក់ស្តែង..... ៦២១ ៥៦៧,៨ លានរៀល
- ទាបជាងច្បាប់ហិរញ្ញវត្ថុ..... ៩ ៨៧៧,០ លានរៀល។

ក- ឧបត្ថម្ភធនដល់រដ្ឋបាលក្រុង ស្រុក

- ច្បាប់ហិរញ្ញវត្ថុ..... ៤៧៧ ១៤១,០ លានរៀល
- អនុវត្តជាក់ស្តែង..... ៤៧១ ៩៦៥,២ លានរៀល
- ទាបជាងច្បាប់ហិរញ្ញវត្ថុ..... ៥ ១៧៥,៨ លានរៀល។

ខ- ការប្រគល់មុខងារអប់រំ

- ច្បាប់ហិរញ្ញវត្ថុ..... ១៥៤ ៣០៣,៨ លានរៀល
- អនុវត្តជាក់ស្តែង..... ១៤៩ ៦០២,៦ លានរៀល
- ទាបជាងច្បាប់ហិរញ្ញវត្ថុ..... ៤ ៧០១,២ លានរៀល។

៣- ចំណូលឧបត្ថម្ភពីមូលនិធិរដ្ឋបាលថ្នាក់ក្រោមជាតិ

- ច្បាប់ហិរញ្ញវត្ថុ..... ១៣ ៥៤៣,០ លានរៀល
- អនុវត្តជាក់ស្តែង..... ៥ ៦៩០,៤ លានរៀល
- ទាបជាងច្បាប់ហិរញ្ញវត្ថុ..... ៧ ៨៥២,៦ លានរៀល។

ចំណូលថវិការបស់រដ្ឋបាលក្រុង ស្រុក សម្រាប់ការគ្រប់គ្រងឆ្នាំ២០២៣ ត្រូវបានបង្ហាញលម្អិតតាមមតិកាថវិកានៅក្នុងតារាង ១៣ ដូចមានភ្ជាប់មកជាមួយច្បាប់នេះ។

**មាត្រា ១៦ .-**

កិច្ចប្រតិបត្តិការចំណាយថវិការបស់រដ្ឋបាលក្រុង ស្រុក ដូចមានចែងក្នុងច្បាប់ស្តីពីហិរញ្ញវត្ថុសម្រាប់ការគ្រប់គ្រងឆ្នាំ២០២៣ សម្រេចបានលទ្ធផលដូចតទៅ៖

- ច្បាប់ហិរញ្ញវត្ថុ..... ៦៨៤ ២៣២,៧ លានរៀល
- អនុវត្តជាក់ស្តែង..... ៦៥០ ១១១,០ លានរៀល

ដូច្នេះ ចំណាយថវិការបស់រដ្ឋបាលក្រុង ស្រុក អនុវត្តបានទាបជាង

ច្បាប់ហិរញ្ញវត្ថុ..... ៣៤ ១២១,៧ លានរៀល។

ចំណាយថវិការបស់រដ្ឋបាលក្រុង ស្រុក សម្រាប់ការគ្រប់គ្រងឆ្នាំ២០២៣ ត្រូវបានបង្ហាញលម្អិតតាមមតិកាថវិកានៅក្នុងតារាង ២ នៃតារាង ៣៤ ដូចមានភ្ជាប់មកជាមួយច្បាប់នេះ។



**មាត្រា ១៧ .-**

ការអនុវត្តកិច្ចប្រតិបត្តិការចំណូលនិងចំណាយថវិការបស់រដ្ឋបាលក្រុង ស្រុក សម្រាប់ការគ្រប់គ្រង ឆ្នាំ២០២៣ សម្រេចបានលទ្ធផលដូចតទៅ៖

- ចំណូលថវិកាអនុវត្តជាក់ស្តែង..... ៦៥៩ ២៩៤,៨ លានរៀល
- ចំណាយថវិកាអនុវត្តជាក់ស្តែង..... ៦៥០ ១១១,០ លានរៀល
- អតិរេកថវិការបស់រដ្ឋបាលក្រុង ស្រុក..... (+)៩ ១៨៣,៨ លានរៀល។

អនុលោមតាមមាត្រា៤២ថ្មីនៃច្បាប់ស្តីពីរបបហិរញ្ញវត្ថុនិងការគ្រប់គ្រងទ្រព្យសម្បត្តិរបស់រដ្ឋបាល ថ្នាក់ក្រោមជាតិ ដែលត្រូវបានធ្វើវិសោធនកម្មដោយច្បាប់ស្តីពីហិរញ្ញវត្ថុសម្រាប់ការគ្រប់គ្រងឆ្នាំ២០២០ ដែលប្រកាសឱ្យប្រើដោយព្រះរាជក្រមលេខ នស/រកម/១២១៩/០២៥ ចុះថ្ងៃទី២០ ខែធ្នូ ឆ្នាំ២០១៩ អតិរេកថវិការបស់រដ្ឋបាលក្រុង ស្រុក ដែលមានទឹកប្រាក់ចំនួន(+ )៩ ១៨៣,៨លានរៀល ត្រូវបានផ្ទេរ ចូលគណនីមូលនិធិរដ្ឋបាលថ្នាក់ក្រោមជាតិនៅវត្តភ្នំរាជធានីដើម្បីយោងបន្តទៅឆ្នាំថវិកាខាងមុខ។

**ផ្នែកទី៤**

**កិច្ចប្រតិបត្តិការថវិការបស់រដ្ឋបាលឃុំ សង្កាត់**

**មាត្រា ១៨ .-**

កិច្ចប្រតិបត្តិការចំណូលថវិការបស់រដ្ឋបាលឃុំ សង្កាត់ ដូចមានចែងក្នុងច្បាប់ស្តីពីហិរញ្ញវត្ថុ សម្រាប់ការគ្រប់គ្រងឆ្នាំ២០២៣ សម្រេចបានលទ្ធផលដូចតទៅ៖

- ច្បាប់ហិរញ្ញវត្ថុ..... ១ ២២៦ ៨៣៣,១ លានរៀល
- អនុវត្តជាក់ស្តែង..... ១ ២៨៧ ២៣៤,៨ លានរៀល

ដូច្នេះ ចំណូលថវិការបស់រដ្ឋបាលឃុំ សង្កាត់ អនុវត្តបានខ្ពស់ជាង

- ច្បាប់ហិរញ្ញវត្ថុ..... ៦០ ៤០១,៧ លានរៀល

ដែលជាលទ្ធផលនៃការអនុវត្តដូចតទៅ៖

**១- ចំណូលមិនមែនសារពើពន្ធ**

- ច្បាប់ហិរញ្ញវត្ថុ..... ០,០ លានរៀល
- អនុវត្តជាក់ស្តែង..... ៦០ ៤០១,៧ លានរៀល
- ខ្ពស់ជាងច្បាប់ហិរញ្ញវត្ថុ..... ៦០ ៤០១,៧ លានរៀល។

**២- ចំណូលឧបត្ថម្ភពីថវិកាថ្នាក់ជាតិ**

- ច្បាប់ហិរញ្ញវត្ថុ..... ៩៧៤ ៩២៣,០ លានរៀល
- អនុវត្តជាក់ស្តែង..... ៩៧៤ ៩២៣,០ លានរៀល

**ក- ចំណូលសង្កាត់ចំណុះរាជធានី**

- ច្បាប់ហិរញ្ញវត្ថុ..... ៥២ ៦២៦,០ លានរៀល
- អនុវត្តជាក់ស្តែង..... ៥២ ៦២៦,០ លានរៀល។



ខ- ចំណូលសង្កាត់ចំណុះក្រុង

- ច្បាប់ហិរញ្ញវត្ថុ..... ៨១ ៦៥២,០ លានរៀល
- អនុវត្តជាក់ស្តែង..... ៨១ ៦៥២,០ លានរៀល។

គ- ចំណូលឃុំ

- ច្បាប់ហិរញ្ញវត្ថុ..... ៨៤០ ៦៤៥,០ លានរៀល
- អនុវត្តជាក់ស្តែង..... ៨៤០ ៦៤៥,០ លានរៀល។

៣- អតិរេកឆ្នាំ២០២២..... ២៥១ ៩១០,១ លានរៀល។

ចំណូលថវិការបស់រដ្ឋបាលឃុំ សង្កាត់ សម្រាប់ការគ្រប់គ្រងឆ្នាំ២០២៣ ត្រូវបានបង្ហាញលម្អិតតាមមតិកានៅក្នុងតារាង ១៤ ដូចមានភ្ជាប់មកជាមួយច្បាប់នេះ។

**មាត្រា ១៩ .-**

កិច្ចប្រតិបត្តិការចំណាយថវិការបស់រដ្ឋបាលឃុំ សង្កាត់ ដូចមានចែងក្នុងច្បាប់ស្តីពីហិរញ្ញវត្ថុសម្រាប់ការគ្រប់គ្រងឆ្នាំ២០២៣ សម្រេចបានលទ្ធផលដូចតទៅ៖

- ច្បាប់ហិរញ្ញវត្ថុ..... ១ ២២៦ ៨៣៣,១ លានរៀល
- អនុវត្តជាក់ស្តែង..... ១ ១០៧ ៨២៦,៥ លានរៀល

ដូច្នេះ ចំណាយថវិការបស់រដ្ឋបាលឃុំ សង្កាត់ អនុវត្តបានទាបជាង

ច្បាប់ហិរញ្ញវត្ថុ..... ១១៩ ០០៦,៦ លានរៀល

ដែលជាលទ្ធផលនៃការអនុវត្តដូចតទៅ៖

១- ចំណាយសង្កាត់ចំណុះរាជធានី

- ច្បាប់ហិរញ្ញវត្ថុ..... ៦៦ ០៦២,៥ លានរៀល
- អនុវត្តជាក់ស្តែង..... ៥៦ ៧០៣,១ លានរៀល
- ទាបជាងច្បាប់ហិរញ្ញវត្ថុ..... ៩ ៣៥៩,៤ លានរៀល។

២- ចំណាយសង្កាត់ចំណុះក្រុង

- ច្បាប់ហិរញ្ញវត្ថុ..... ១០៨ ៤៤៩,២ លានរៀល
- អនុវត្តជាក់ស្តែង..... ៩០ ១៣៥,៧ លានរៀល
- ទាបជាងច្បាប់ហិរញ្ញវត្ថុ..... ១៨ ៣១៣,៥ លានរៀល។

៣- ចំណាយឃុំ

- ច្បាប់ហិរញ្ញវត្ថុ..... ១ ០៥២ ៣២១,៤ លានរៀល
- អនុវត្តជាក់ស្តែង..... ៩៦០ ៩៨៧,៧ លានរៀល
- ទាបជាងច្បាប់ហិរញ្ញវត្ថុ..... ៩១ ៣៣៣,៧ លានរៀល។

ចំណាយថវិការបស់រដ្ឋបាលឃុំ សង្កាត់ សម្រាប់ការគ្រប់គ្រងឆ្នាំ២០២៣ ត្រូវបានបង្ហាញលម្អិតតាមមតិកានៅក្នុងតារាង ១៥ ដូចមានភ្ជាប់មកជាមួយច្បាប់នេះ។



**មាត្រា ២០ .-**

ការអនុវត្តកិច្ចប្រតិបត្តិការចំណូលនិងចំណាយថវិការបស់រដ្ឋបាលឃុំ សង្កាត់ សម្រាប់ការគ្រប់គ្រង ឆ្នាំ២០២៣ សម្រេចបានលទ្ធផលដូចតទៅ៖

- ចំណូលថវិកាអនុវត្តជាក់ស្តែង..... ១ ២៨៧ ២៣៤,៨ លានរៀល
- ចំណាយថវិកាអនុវត្តជាក់ស្តែង..... ១ ១០៧ ៨២៦,៥ លានរៀល
- អតិរេកថវិការបស់រដ្ឋបាលឃុំ សង្កាត់..... (+) ១៧៩ ៤០៨,៣ លានរៀល។

អនុលោមតាមច្បាប់ស្តីពីការគ្រប់គ្រងរដ្ឋបាលឃុំ សង្កាត់ដែលប្រកាសឱ្យប្រើដោយព្រះរាជក្រម លេខ នស/រកម/០៣០១/០៥ ចុះថ្ងៃទី១៩ ខែមីនា ឆ្នាំ២០០១ និងអនុក្រឹត្យលេខ២៦ អនក្រ.បក ចុះថ្ងៃទី២ ខែមេសា ឆ្នាំ២០០២ ស្តីពីប្រព័ន្ធគ្រប់គ្រងហិរញ្ញវត្ថុឃុំ សង្កាត់ អតិរេកថវិការបស់រដ្ឋបាលឃុំ សង្កាត់ ឆ្នាំ២០២៣ ដែលមានទឹកប្រាក់ចំនួន(+ ) ១៧៩ ៤០៨,៣លានរៀល ត្រូវយោងបន្តទៅឆ្នាំ២០២៤។

**ជំពូកទី៣  
អវសានប្បញ្ញត្តិ**

**មាត្រា ២១ .-**

បទប្បញ្ញត្តិទាំងឡាយណាដែលផ្ទុយនឹងច្បាប់នេះ ត្រូវទុកជានិរាករណ៍។

**មាត្រា ២២ .-**

ច្បាប់នេះត្រូវបានប្រកាសជាការប្រញាប់។


ថ្ងៃ ព្រហស្បតិ៍ ១២ កើត ខែ ថ្កុលស័ក ឆ្នាំពោធិ៍ ឆស័ក ព.ស.២៥៦៨  
ធ្វើនៅព្រះបរមរាជវាំង ថ្ងៃទី ១២ ខែ ៥ ឆ្នាំ២០២៤

ស៊ីហមមុនី

**នរោត្តម សីហមុនី**

ពសល. ២៤១២.១៦១០

បានយកសេចក្តីក្រាបបង្គំទូលថ្វាយព្រះមហាក្សត្រ  
សូមឡាយព្រះហស្តលេខា  
**នាយករដ្ឋមន្ត្រី**



**សម្តេចមហាបវរធិបតី ហ៊ុន ម៉ាណែត**

បានចម្លងត្រឹមត្រូវតាមច្បាប់ដើម  
**ឧបនាយករដ្ឋមន្ត្រីប្រចាំការ**  
**រដ្ឋមន្ត្រីទទួលបន្ទុកវិស័យការងាររដ្ឋមន្ត្រី**



**វង្សី វិស្សុត**

បានយកសេចក្តីគោរពជម្រាបជូន  
សម្តេចមហាបវរធិបតីនាយករដ្ឋមន្ត្រី  
**ឧបនាយករដ្ឋមន្ត្រី**  
**រដ្ឋមន្ត្រីក្រសួងសេដ្ឋកិច្ចនិងហិរញ្ញវត្ថុ**



**អគ្គបណ្ឌិតសភាចារ្យ អូន ព័ន្ធមុនីរ័ត្ន**

# ការគ្រប់គ្រងឆ្នាំ២០២៣

## តារាង អ១

### កិច្ចប្រតិបត្តិការទូទៅថវិកាថ្នាក់ជាតិ

ឯកតា : លានរៀល

កិច្ចប្រតិបត្តិការចំណូលនិងចំណាយថវិកាថ្នាក់ជាតិ សម្រាប់ការគ្រប់គ្រងឆ្នាំ២០២៣	ឆ្នាំ២០២៣		អនុវត្ត/ច្បាប់ហិរញ្ញវត្ថុ	
	ច្បាប់ហិរញ្ញវត្ថុ	អនុវត្ត	% ច្បាប់	លើស(+)/ខ្វះ(-)
សរុបចំណូល = ( I.១ + II.១ )	34.165.163,0	32.652.955,7	95,6%	-1.512.207,3
សរុបចំណាយ = ( I.២ + II.២ )	37.912.249,2	34.876.836,5	92,0%	-3.035.412,7
ឱនភាពពីការអនុវត្តថវិកាក្នុងឆ្នាំ		-2.223.880,8		
<b>I- កិច្ចប្រតិបត្តិការចំណូលនិងចំណាយថវិកាថ្នាក់ជាតិ</b> ដែលបានអនុវត្តកាត់រតនាគារជាតិ				
I.១- ចំណូលថវិកា	27.991.748,0	26.786.893,7	95,7%	-1.204.854,3
• ចំណូលចរន្ត	25.564.428,0	24.641.415,0	96,4%	-923.013,0
• ចំណូលមូលធន	2.427.320,0	2.145.478,7	88,4%	-281.841,3
+ ចំណូលមូលធនក្នុងប្រទេស	1.144.812,0	280.414,5	24,5%	-864.397,5
+ ចំណូលមូលនិធិទ្រទ្រង់ថវិកាហិរញ្ញប្បទាន ដោយដៃគូអភិវឌ្ឍ	1.282.508,0	1.865.064,2	145,4%	+582.556,2
I.២- ចំណាយថវិកា	31.738.834,2	29.010.774,6	91,4%	-2.728.059,6
• ចំណាយចរន្ត	22.147.976,2	21.367.226,3	96,5%	-780.749,9
• ចំណាយមូលធន	9.590.858,0	7.643.548,3	79,7%	-1.947.309,7
+ វិនិយោគសាធារណៈដោយហិរញ្ញប្បទានក្នុងប្រទេស	7.730.971,0	5.985.993,1	77,4%	-1.744.977,9
+ ការទូទាត់ការខ្ចី	1.859.887,0	1.657.555,2	89,1%	-202.331,8
<b>II- វិនិយោគសាធារណៈដោយហិរញ្ញប្បទានក្រៅប្រទេស</b>				
II.១- ចំណូលមូលធនសម្រាប់គម្រោងដោយហិរញ្ញប្បទាន ក្រៅប្រទេស	6.173.415,0	5.866.062,0	95,0%	-307.353,0
II.២- ចំណាយមូលធនសម្រាប់គម្រោងដោយហិរញ្ញប្បទាន ក្រៅប្រទេស	6.173.415,0	5.866.062,0	95,0%	-307.353,0

(\*) គួរលេខនេះបូកបញ្ចូលនូវឥណទានថវិកាបន្ថែមចំនួន១ ៣០៨ ៥៥១,២លានរៀល ដោយយោងការធ្វើនិយ័តការប្រឆាំងនឹងកម្ម  
នៃកិច្ចប្រតិបត្តិការចំណាយថវិកាបន្ថែមសម្រាប់ការគ្រប់គ្រងឆ្នាំ២០២៣



**ការគ្រប់គ្រងឆ្នាំ២០២៣**  
**តារាង ក២**  
**តុល្យភាពនៃថវិកាថ្នាក់ជាតិ**

ឯកតា : លានរៀល

កិច្ចប្រតិបត្តិការថវិកាថ្នាក់ជាតិ	ចំនួនទឹកប្រាក់	តុល្យភាព/ហិរញ្ញប្បទាន
<b>I- ចំណូលក្នុងប្រទេសសរុប</b>	<b>24.683.829,5</b>	
I.១- ចំណូលចរន្ត	24.641.415,0	
I.២- ចំណូលមូលធនក្នុងប្រទេស (មិនគិតបញ្ចូលចំណូលបានមកពីការបោះផ្សាយមូលបត្ររដ្ឋចំនួន២៣៨ ០០០,០លានរៀល)	42.414,5	
<b>II- ចំណាយថវិកាសរុប</b>	<b>33.219.281,3</b>	
II.១- ចំណាយចរន្ត	21.367.226,3	
II.២- ចំណាយមូលធន (មិនគិតការទូទាត់ការខ្ចីចំនួន១ ៦៥៧ ៥៥៥,២លានរៀល)	11.852.055,1	
+ វិនិយោគសាធារណៈដោយហិរញ្ញប្បទានក្នុងប្រទេស	5.985.993,1	
- ដោយថវិកាថ្នាក់ជាតិ	5.702.442,6	
• គម្រោងវិនិយោគផ្ទាល់	5.258.375,5	
• បដិភាគក្នុងការអនុវត្តគម្រោងហិរញ្ញប្បទានក្រៅប្រទេស	444.067,0	
- ដោយមូលនិធិទ្រទ្រង់ថវិកាហិរញ្ញប្បទានដោយដៃគូអភិវឌ្ឍ	283.550,5	
+ វិនិយោគសាធារណៈដោយហិរញ្ញប្បទានក្រៅប្រទេស	5.866.062,0	
<b>ក. អតិរេកនៃថវិកាចរន្ត (I.១-II.១)</b>	<b>(+)3.274.188,8</b>	
<b>ខ. ឱនភាពសរុបនៃថវិកាថ្នាក់ជាតិ (I-II)</b>	<b>(-)8.535.451,8</b>	
<b>III- ហិរញ្ញប្បទាននៃឱនភាព</b>		<b>(+)8.535.451,8</b>
<b>១- ហិរញ្ញប្បទានពីក្រៅប្រទេស</b>		<b>(+)6.073.571,0</b>
• មូលនិធិទ្រទ្រង់ថវិកាហិរញ្ញប្បទានដោយដៃគូអភិវឌ្ឍ		(+ )1.865.064,2
• វិនិយោគសាធារណៈដោយហិរញ្ញប្បទានក្រៅប្រទេស		(+ )5.866.062,0
• ការទូទាត់ការខ្ចី		(- )1.657.555,2
<b>២- ហិរញ្ញប្បទានក្នុងប្រទេស</b>		<b>(+)2.461.880,8</b>
• បញ្ជើរដរដ្ឋាភិបាល		(+ )2.223.880,8
• បោះផ្សាយមូលបត្ររដ្ឋ		(+ )238.000,0



# ការគ្រប់គ្រងឆ្នាំ២០២៣

## តារាង ក៣

### កិច្ចប្រតិបត្តិការថវិការបស់រដ្ឋបាលរាជធានី ខេត្ត

ឯកតា : លានរៀល

កិច្ចប្រតិបត្តិការថវិកា របស់រដ្ឋបាលរាជធានី ខេត្ត	ឆ្នាំ២០២៣		អនុវត្ត/ច្បាប់ហិរញ្ញវត្ថុ	
	ច្បាប់ហិរញ្ញវត្ថុ	អនុវត្ត	% ច្បាប់	លើស(+)/ខ្វះ(-)
សរុបចំណូលថវិកា	4.430.183,2	4.181.926,1	94,4%	-248.257,1
សរុបចំណាយថវិកា	4.430.183,2	4.173.359,2	94,2%	-256.824,0
អតិរេកពីការអនុវត្តថវិកាក្នុងឆ្នាំ		+8.566,9		
<b>កិច្ចប្រតិបត្តិការថវិការបស់រដ្ឋបាលរាជធានី ខេត្ត</b>				
I- ចំណូលថវិកា	4.430.183,2	4.181.926,1	94,4%	-248.257,1
+ ចំណូលចរន្ត	4.430.183,2	4.181.926,1	94,4%	-248.257,1
- ចំណូលសារពើពន្ធ	2.172.350,0	1.938.684,5	89,2%	-233.665,5
- ចំណូលមិនមែនសារពើពន្ធ	282.314,0	322.563,0	114,3%	+40.249,0
- ចំណូលឧបត្ថម្ភថវិកាថ្នាក់ជាតិ	1.854.181,2	1.806.542,9	97,4%	-47.638,3
▪ ឧបត្ថម្ភធនដល់រដ្ឋបាលរាជធានី ខេត្ត	1.007.317,2	1.007.317,2	100,0%	0,0
▪ ការប្រគល់មុខងារសុខាភិបាល	846.864,0	799.225,7	94,4%	-47.638,3
- ចំណូលឧបត្ថម្ភពីមូលនិធិរដ្ឋបាលថ្នាក់ក្រោមជាតិ	121.338,0	114.135,7	94,1%	-7.202,3
II- ចំណាយថវិកា	4.430.183,2	4.173.359,2	94,2%	-256.824,0
+ ចំណាយចរន្ត	3.405.571,6	3.329.117,6	97,8%	-76.454,0
+ ចំណាយមូលធន	1.024.611,6	844.241,6	82,4%	-180.370,0

- \* តួលេខនេះបូកបញ្ចូលចំណូលថវិកា រួមមាន : (១) ការបន្ថែមឥណទានថវិកាផ្តល់ជូនមន្ទីរសុខាភិបាលនៃរដ្ឋបាលខេត្តកំពតចំនួន៨៤២,០លានរៀល សម្រាប់បើកប្រាក់បៀវត្សជូនមន្ត្រីរាជការដែលបានផ្ទេរចូលនៅក្នុងឆ្នាំ២០២២និង២០២៣។ (២) ការបន្ថែមឥណទានថវិកាផ្តល់ជូនសាលាខេត្តសៀមរាបចំនួន៧២០,០លានរៀលពីមូលនិធិអភិរក្សនិងអភិវឌ្ឍន៍តំបន់អង្គរ និង(៣) និយ័តការបន្ថែមកម្មវិធីកិច្ចប្រតិបត្តិការចំណាយថវិកាបន្ថែមចំនួន៩៩២ ៣៧១,២លានរៀល សម្រាប់ទូទាត់ជម្រះបុរេប្រទានចំណាយអភិវឌ្ឍន៍មូលដ្ឋានរបស់រដ្ឋបាលរាជធានី ខេត្ត។
- \*\* តួលេខនេះបូកបញ្ចូលនូវការបន្ថែមឥណទានថវិកាផ្តល់ជូនរដ្ឋបាលរាជធានី ខេត្ត ចំនួន៩៩៣ ៩៣៣,២លានរៀល ក្នុងនោះ៖
  - (១) ការបន្ថែមឥណទានថវិកាផ្តល់ជូនមន្ទីរសុខាភិបាលនៃរដ្ឋបាលខេត្តកំពតចំនួន៨៤២,០លានរៀលសម្រាប់ចំណាយបន្តកុប្តលិក។
  - (២) និយ័តកម្មឥណទានថវិកាថ្នាក់ជាតិ សម្រាប់ការបន្ថែមឥណទានថវិកាផ្តល់ជូនសាលាខេត្តសៀមរាបចំនួន៧២០,០លានរៀលពីមូលនិធិអភិរក្សនិងអភិវឌ្ឍន៍តំបន់អង្គរ និង(៣) និយ័តការបន្ថែមកម្មវិធីកិច្ចប្រតិបត្តិការចំណាយថវិកាបន្ថែម ចំនួន៩៩២ ៣៧១,២លានរៀល សម្រាប់ទូទាត់ជម្រះបុរេប្រទានចំណាយអភិវឌ្ឍន៍មូលដ្ឋានរបស់រដ្ឋបាលរាជធានី ខេត្ត។



៣៧

ការគ្រប់គ្រងឆ្នាំ២០២៣

តារាង ក៤

កិច្ចប្រតិបត្តិការថវិការបស់រដ្ឋបាលក្រុង ស្រុក

ឯកតា : លានរៀល

កិច្ចប្រតិបត្តិការថវិកា របស់រដ្ឋបាលក្រុង ស្រុក	ឆ្នាំ២០២៣		អនុវត្ត/ច្បាប់ហិរញ្ញវត្ថុ	
	ច្បាប់ហិរញ្ញវត្ថុ	អនុវត្ត	% ច្បាប់	លើស(+)/ខ្វះ (-)
សរុបចំណូល	684.232,7	659.294,8	96,4%	-24.937,9
សរុបចំណាយ	684.232,7	650.111,0	95,0%	-34.121,7
អតិរេកពីការអនុវត្តថវិកាក្នុងឆ្នាំ		+9.183,8		
កិច្ចប្រតិបត្តិការថវិការបស់រដ្ឋបាលក្រុង ស្រុក				
I- ចំណូលថវិកា	684.232,7	659.294,8	96,4%	-24.937,9
+ ចំណូលចរន្ត	684.232,7	659.294,8	96,4%	-24.937,9
- ចំណូលមិនមែនសារពើពន្ធ	39.244,9	32.036,5	81,6%	-7.208,3
- ចំណូលឧបត្ថម្ភពីថវិកាថ្នាក់ជាតិ	631.444,8	621.567,8	98,4%	-9.877,0
• ឧបត្ថម្ភធនដល់រដ្ឋបាលក្រុង ស្រុក	477.141,0	471.965,2	98,9%	-5.175,8
• ការប្រគល់មុខងារអប់រំ	154.303,8*	149.602,6	97,0%	-4.701,2
- ចំណូលឧបត្ថម្ភពីមូលនិធិរដ្ឋបាលថ្នាក់ក្រោមជាតិ	13.543,0	5.690,4	42,0%	-7.852,6
II- ចំណាយថវិកា	684.232,7	650.111,0	95,0%	-34.121,7
+ ចំណាយចរន្ត	684.232,7	650.111,0	95,0%	-34.121,7

(\*) គួលេខនេះបូកបញ្ចូលនូវឥណទានថវិកាបន្ថែមចំនួន២៦ ២៨២,៩លានរៀល ក្នុងនោះ : (១) ឥណទានថវិកាបន្ថែមចំនួន២០៨,៩លានរៀល ដោយចំណូលពីការផ្តល់សេវារដ្ឋបាលនៅការិយាល័យច្រកចេញចូលតែមួយ សម្រាប់បែងចែកប្រាក់រង្វាន់លើកទឹកចិត្ត។ (២) ឥណទានថវិកាបន្ថែមចំនួន៨ ០០០,០លានរៀល ថវិកាសេវាអនាម័យបរិស្ថានសម្រាប់រដ្ឋបាលក្រុងគោលដៅទាំង២៨។ (៣) ឥណទានថវិកាបន្ថែមចំនួន១៧ ៦៦៤,០លានរៀល ចំណូលសារពើពន្ធចែកចែកពីរដ្ឋបាលខេត្ត៤%ជូនរដ្ឋបាលក្រុង ស្រុក និង(៤) ឥណទានថវិកាបន្ថែមចំនួន៤១០,០លានរៀល ចំណូលពីការផ្ទេរមុខងាររបស់ក្រសួងអភិវឌ្ឍន៍ជនបទ។

(\*\*) គួលេខនេះបូកបញ្ចូលនូវឥណទានថវិកាបន្ថែមចំនួន៧ ០០០,០ លានរៀល ថវិកាពីមូលនិធិវិនិយោគសម្រាប់ចំណាយអភិវឌ្ឍន៍។

(\*\*\*) គួលេខនេះបូកបញ្ចូលនូវឥណទានថវិកាបន្ថែមចំនួន៣ ៨១០,៤ លានរៀល សម្រាប់អនុវត្តមុខងារអប់រំនៅខេត្តបាត់ដំបង។

(\*\*\*\*) គួលេខនេះបូកបញ្ចូលនូវឥណទានថវិកាបន្ថែមចំនួន២៧ ០៩៣,៣ លានរៀល ក្នុងនោះ : (១) ឥណទានថវិកាបន្ថែមចំនួន ២០៨,៩លានរៀល ដោយចំណូលពីការផ្តល់សេវារដ្ឋបាលនៅការិយាល័យច្រកចេញចូលតែមួយសម្រាប់បែងចែកប្រាក់រង្វាន់លើកទឹកចិត្ត។ (២) ឥណទានថវិកាបន្ថែមចំនួន៨ ០០០,០លានរៀល ថវិកាសេវាអនាម័យបរិស្ថានសម្រាប់រដ្ឋបាលក្រុងគោលដៅទាំង២៨។ (៣) ឥណទានថវិកាបន្ថែមចំនួន១៧ ៦៦៤,០លានរៀល ចំណូលសារពើពន្ធចែកចែកពីរដ្ឋបាលខេត្ត៤%ជូនរដ្ឋបាលក្រុង ស្រុក និង(៤) ឥណទានថវិកាបន្ថែមចំនួន៤១០,០លានរៀល ចំណូលពីការផ្ទេរមុខងាររបស់ក្រសួងអភិវឌ្ឍន៍ជនបទ។

(\*) គួលេខនេះបូកបញ្ចូលនូវឥណទានថវិកាបន្ថែមចំនួន៧ ០០០,០លានរៀល ថវិកាពីមូលនិធិវិនិយោគសម្រាប់ចំណាយអភិវឌ្ឍន៍ និង(៦) ឥណទានថវិកាបន្ថែមចំនួន៣ ៨១០,៤លានរៀល សម្រាប់អនុវត្តមុខងារអប់រំនៅខេត្តបាត់ដំបង។



# ការគ្រប់គ្រងឆ្នាំ២០២៣

## តារាង ក៥

### កិច្ចប្រតិបត្តិការថវិការបស់រដ្ឋបាលឃុំ សង្កាត់

ឯកតា : លានរៀល

កិច្ចប្រតិបត្តិការថវិការបស់រដ្ឋបាលឃុំ សង្កាត់	ឆ្នាំ២០២៣		អនុវត្ត/ច្បាប់ហិរញ្ញវត្ថុ	
	ច្បាប់ហិរញ្ញវត្ថុ	អនុវត្ត	% ច្បាប់	លើស(+)/ខ្វះ (-)
សរុបចំណូល	1.226.833,1	1.287.234,8	104,9%	+60.401,7
សរុបចំណាយ	1.226.833,1	1.107.826,5	90,3%	-119.006,6
អតិរេកពីការអនុវត្តថវិកាក្នុងឆ្នាំ		+179.408,3		
<b>កិច្ចប្រតិបត្តិការថវិការបស់រដ្ឋបាលឃុំ សង្កាត់</b>				
<b>I- ចំណូលថវិកា</b>	1.226.833,1	1.287.234,8	104,9%	+60.401,7
+ ចំណូលមិនមែនសារពើពន្ធ	0,0	60.401,7		+60.401,7
- ចំណូលសង្កាត់ចំណុះរាជធានី	0,0	398,1		+398,1
- ចំណូលសង្កាត់ចំណុះក្រុង	0,0	6.508,4		+6.508,4
- ចំណូលឃុំ	0,0	53.495,2		+53.495,2
+ ចំណូលឧបត្ថម្ភពីថវិកាជាតិសរុប	974.923,0	974.923,0	100,0%	0,0
- ចំណូលសង្កាត់ចំណុះរាជធានី	52.626,0	52.626,0	100,0%	0,0
- ចំណូលសង្កាត់ចំណុះក្រុង	81.652,0	81.652,0	100,0%	0,0
- ចំណូលឃុំ	840.645,0	840.645,0	100,0%	0,0
+ អតិរេកឆ្នាំ២០២២	251.910,1	251.910,1	100,0%	0,0
<b>II- ចំណាយថវិកា</b>	1.226.833,1	1.107.826,5	90,3%	-119.006,6
+ ចំណាយសរុប	1.226.833,1	1.107.826,5	90,3%	-119.006,6
- ចំណាយសង្កាត់ចំណុះរាជធានី	66.062,5	56.703,1	85,8%	-9.359,4
- ចំណាយសង្កាត់ចំណុះក្រុង	108.449,2	90.135,7	83,1%	-18.313,5
- ចំណាយឃុំ	1.052.321,4	960.987,7	91,3%	-91.333,7

(\*) គួរលេខនេះបូកបញ្ចូលនូវឥណទានចំនួន២៥១ ៩១០,១លានរៀល ដោយយោងការធ្វើនិយ័តការប្រើប្រាស់នៃកិច្ចប្រតិបត្តិការចំណាយថវិកាបន្ថែមសម្រាប់ការគ្រប់គ្រងឆ្នាំ២០២៣។




# ការគ្រប់គ្រងឆ្នាំ២០២៣

## តារាង ខ១

### ចំណូលថវិកាថ្នាក់ជាតិ

ឯកតា : រៀល

ជំពូក	គណនី	អនុគណនី	បរិយាយ	ឆ្នាំ២០២៣		អនុវត្ត/ច្បាប់ហិរញ្ញវត្ថុ	
				ច្បាប់ហិរញ្ញវត្ថុ	អនុវត្ត	%ច្បាប់	លើស(+)/ខ្វះ(-)
<b>សរុបរួមចំណូលថវិកា (I+II)</b>				34.165.163.000.000	32.652.955.702.354	95,6%	-1.512.207.297.646
<b>I- សរុបចំណូលអនុវត្តន៍នៃកាត់តេនាភារជាតិ (ក+ខ)</b>				27.991.748.000.000	26.786.893.719.277	95,7%	-1.204.854.280.723
<b>ក្នុងនោះ ចំណូលក្នុងប្រទេស</b>				26.709.240.000.000	24.921.829.519.277	93,3%	-1.787.410.480.723
<b>ក- សរុបចំណូលចរន្ត (ក្រុមទី១)</b>				25.564.428.000.000	24.641.415.051.840	96,4%	-923.012.948.160
<b>ក្រុមទី១ : ចំណូលពិសេស (ប្រភេទទី១+ប្រភេទទី២)</b>				25.564.428.000.000	24.641.415.051.840	96,4%	-923.012.948.160
<b>ប្រភេទទី១ : ចំណូលសារពើពន្ធ</b>				23.421.924.000.000	21.883.027.034.101	93,4%	-1.538.896.965.899
70			<b>ចំណូលសារពើពន្ធក្នុងស្រុក</b>	20.882.942.000.000	19.319.558.787.323	92,5%	-1.563.383.212.677
	7001		ពន្ធផ្ទាល់( ពន្ធលើផលទុន ប្រាក់ចំណូល )	7.257.989.000.000	7.853.407.838.948	108,2%	+595.418.838.948
		70011	ពន្ធលើប្រាក់ចំណូល(ប្រវត្តបុគ្គល)	45.000.000.000	51.072.236.219	113,5%	+6.072.236.219
		70012	ពន្ធលើប្រាក់ចំណូល( នីតិបុគ្គល)	5.900.000.000.000	6.449.502.342.617	109,3%	+549.502.342.617
		70013	ពន្ធលើប្រាក់បៀវត្ស	1.312.989.000.000	1.352.833.260.112	103,0%	+39.844.260.112
	7002		ពន្ធប្រយោល	8.005.355.000.000	7.520.662.866.316	93,9%	-484.692.133.684
		70021	អាករលើផលរបរ	0	16.465.625		+16.465.625
		70022	អាករលើតម្លៃបន្ថែម	3.517.000.000.000	3.687.283.318.122	104,8%	+170.283.318.122
		70025	អាករលើតម្លៃបន្ថែម របបនាំចូល( សហគ្រាសប្រេងឥន្ធនៈ )	897.600.000.000	1.041.778.437.016	116,1%	+144.178.437.016
		70026	អាករលើតម្លៃបន្ថែម របបនាំចូល( សហគ្រាសផ្សេងៗទៀត )	3.590.755.000.000	2.791.584.645.553	77,7%	-799.170.354.447
	7003		អាករពិសេស	5.459.550.000.000	3.759.056.457.646	68,9%	-1.700.493.542.354
		70031	អាករពិសេសលើទំនិញមួយចំនួន	1.250.000.000.000	851.537.020.094	68,1%	-398.462.979.906
		70032	អាករពិសេសលើទំនិញមួយចំនួន របបនាំចូល( សហគ្រាសប្រេងឥន្ធនៈ )	551.800.000.000	571.200.323.840	103,5%	+19.400.323.840
		70033	អាករពិសេសលើទំនិញមួយចំនួន របបនាំចូល( សហគ្រាសផ្សេងៗទៀត )	3.557.750.000.000	2.253.114.018.585	63,3%	-1.304.635.981.415
		70034	អាករពិសេសលើសេវាមួយចំនួន	100.000.000.000	83.205.095.127	83,2%	-16.794.904.873
	7008		ចំណូលសារពើពន្ធផ្សេងៗទៀត	160.048.000.000	186.431.624.413	116,5%	+26.383.624.413
		70082	ប្រាក់ទោសទណ្ឌសារពើពន្ធ	160.048.000.000	186.431.624.413	116,5%	+26.383.624.413
71			<b>ចំណូលពន្ធលើពាណិជ្ជកម្មក្រៅប្រទេស</b>	2.538.982.000.000	2.563.468.246.778	101,0%	+24.486.246.778
	7100		ពន្ធនិងអាករលើការនាំចូល	2.491.495.000.000	2.431.644.893.687	97,6%	-59.850.106.313
		71001	ពន្ធគយពីការនាំចូល	1.680.095.000.000	1.463.224.170.218	87,1%	-216.870.829.782
		71002	កម្រៃពីការនាំចូល	24.800.000.000	23.071.433.352	93,0%	-1.728.566.648
		71003	ពន្ធគយលើផលិតផលគេលសីលា	352.700.000.000	489.325.523.595	138,7%	+136.625.523.595
		71004	អាករបន្ថែមលើផលិតផលគេលសីលាសម្រាប់ថែទាំផ្លូវថ្នល់	412.300.000.000	410.134.870.188	99,5%	-2.165.129.812
		71005	ផលពីការលក់ទំនិញបំបែកសន្លឹកទំនិញគ្មានការទាមទារ	200.000.000	946.370.901	473,2%	+746.370.901
		71006	ពិន័យផ្សេងៗលើការនាំចូល	21.400.000.000	44.942.525.433	210,0%	+23.542.525.433
			ពន្ធនិងអាករលើការនាំចេញ	47.487.000.000	131.823.353.091	277,6%	+84.336.353.091
			ពន្ធគយពីការនាំចេញលើ	10.400.000.000	2.599.748.672	25,0%	-7.800.251.328
			អាករលើការនាំចេញកៅស៊ូ	15.100.000.000	2.692.569.609	17,8%	-12.407.430.391
			អាករលើការនាំចេញទំនិញផ្សេងៗ	21.827.000.000	126.286.603.763	578,6%	+104.459.603.763
			ពិន័យផ្សេងៗលើការនាំចេញ	160.000.000	244.431.047	152,8%	+84.431.047



១៤

ការគ្រប់គ្រងឆ្នាំ២០២៣

តារាង ១១

ចំណូលថវិកាថ្នាក់ជាតិ

ឯកតា : រៀល

ជំពូក	គណនី	អនុគណនី	បរិយាយ	ឆ្នាំ២០២៣		អនុវត្ត/ច្បាប់ហិរញ្ញវត្ថុ	
				ច្បាប់ហិរញ្ញវត្ថុ	អនុវត្ត	%ច្បាប់	លើស(+)/ខ្វះ(-)
			<b>ប្រភេទទី២ : ចំណូលមិនមែនសារពើពន្ធ</b>	<b>2.142.504.000.000</b>	<b>2.758.388.017.739</b>	<b>128,7%</b>	<b>+615.884.017.739</b>
72			ផលទុននៃទ្រព្យសម្បត្តិរដ្ឋ	173.809.400.000	204.134.205.120	117,4%	+30.324.805.120
	7200		ផលសម្បទាន	165.960.000.000	169.762.879.040	102,3%	+3.802.879.040
		72002	ផលពីព្រៃឈើ	8.563.000.000	3.959.253.792	46,2%	-4.603.746.208
		72003	សម្បទានប្រេងកាត	355.000.000	330.882.225	93,2%	-24.117.775
		72004	សម្បទានរ៉ែ	133.472.000.000	143.341.004.525	107,4%	+9.869.004.525
		72005	សម្បទានដីសេដ្ឋកិច្ច	14.344.000.000	17.547.222.870	122,3%	+3.203.222.870
		72008	ផលសម្បទានផ្សេងៗ	9.226.000.000	4.584.515.628	49,7%	-4.641.484.372
	7201		ផលទុនពីសហគ្រាសសាធារណៈ	7.849.400.000	34.371.326.080	437,9%	+26.521.926.080
		72012	កាតលាករបស់សហគ្រាសសាធារណៈ	7.849.400.000	34.371.326.080	437,9%	+26.521.926.080
73			ផលទុនពីការលក់ ជួលទ្រព្យសម្បត្តិ និងសេវា	1.593.326.100.000	2.082.820.888.107	130,7%	+489.494.788.107
	7300		ផលទុនតាមវិស័យ	583.009.400.000	685.609.931.018	117,6%	+102.600.531.018
		73001	ផលទុនអាកាសចរណ៍ស៊ីវិល	74.455.100.000	92.589.834.833	124,4%	+18.134.734.833
		73003	ផលទុននៃសកម្មភាពទេសចរណ៍	80.000.000.000	123.476.705.616	154,3%	+43.476.705.616
		73004	ផលទុននៃសកម្មភាពវប្បធម៌	5.477.200.000	15.793.246.275	288,3%	+10.316.046.275
		73005	ផលទុនពីប្រៃសណីយ៍និងទូរគមនាគមន៍	416.729.000.000	447.175.019.342	107,3%	+30.446.019.342
		73006	ផលទុនពីវិទ្យុនិងទូរទស្សន៍	477.600.000	493.956.000	103,4%	+16.356.000
		73007	ផលទុននៃសេវាផ្គត់ផ្គង់អគ្គិសនីនិងទឹក	0	93.242.200		+93.242.200
		73008	ផលទុនផ្សេងៗទៀត	5.870.500.000	5.987.926.752	102,0%	+117.426.752
	7301		ការលក់ទ្រព្យសម្បត្តិនៃរដ្ឋបាលសាធារណៈ	96.900.100.000	162.957.964.809	168,2%	+66.057.864.809
		73011	ការលក់សម្ភារបរិក្ខារ សម្ភារៈខូចខាត សម្ភារសិក្សា	110.000.000	341.184.288	310,2%	+231.184.288
		73012	លក់ឯកសារ លក់ប័ណ្ណ និងលិខិតបោះពុម្ពផ្សេងៗ	96.586.100.000	162.394.899.521	168,1%	+65.808.799.521
		73014	ការលក់ផលិតផលកសិកម្ម	139.000.000	114.174.000	82,1%	-24.826.000
		73015	ការលក់មធ្យោបាយដឹកជញ្ជូន និងគ្រឿងចក្រចាស់ៗឬខូច	65.000.000	91.259.000	140,4%	+26.259.000
		73016	ការលក់ឧបករណ៍អេឡិចត្រូនិកចាស់ៗឬខូច	0	16.448.000		+16.448.000
	7302		ផលពីការគ្រប់គ្រងរដ្ឋបាល ( ១ )	95.785.500.000	113.871.090.569	118,9%	+18.085.590.569
		73022	ផលពីការចុះបញ្ជីគណបក្សនយោបាយ	3.000.000	3.000.000	100,0%	0
		73023	ផលពីការបង្កើតសហគ្រាស	30.780.400.000	46.456.988.268	150,9%	+15.676.588.268
		73024	ផលពីការបង់សិទ្ធិប្រឡង	1.806.900.000	2.951.291.630	163,3%	+1.144.391.630
		73026	ចំណូលពីប្រដាប់ក្តី	5.370.400.000	8.060.633.022	150,1%	+2.690.233.022
		73028	ចំណូលពីការអនុញ្ញាតរដ្ឋបាល ទម្រង់ការរដ្ឋបាល និងការគ្រប់គ្រងរដ្ឋបាលផ្សេងៗ	57.824.800.000	56.399.177.649	97,5%	-1.425.622.351
			ចំណូលពីការលក់សម្ភារ	43.305.800.000	71.957.718.088	166,2%	+28.651.918.088
			ការប្រើប្រាស់សេវា	10.194.200.000	20.956.194.887	205,6%	+10.761.994.887
			សេវាសេវា	13.520.000.000	9.755.809.241	72,2%	-3.764.190.759
			សេវាផ្តល់សេវាសេវាដល់ប្រជាជន	2.792.800.000	3.971.668.200	142,2%	+1.178.868.200
			ការលក់ប្រដាប់ក្តី	3.500.000.000	4.092.171.592	116,9%	+592.171.592



✗

# ការគ្រប់គ្រងឆ្នាំ២០២៣

## តារាង ខ១

### ចំណូលថវិកាថ្នាក់ជាតិ

ឯកតា : រៀល

ជំពូក	គណនី	អនុគណនី	បរិយាយ	ឆ្នាំ២០២៣		អនុវត្ត/ច្បាប់ហិរញ្ញវត្ថុ	
				ច្បាប់ហិរញ្ញវត្ថុ	អនុវត្ត	%ច្បាប់	លើស(+)/ខ្វះ(-)
		73048	ផលពីសេវាផ្សេងៗទៀត	13.298.800.000	33.181.874.168	249,5%	+19.883.074.168
	7306		កម្រៃប្រតិបត្តិការផ្សេងៗទៀត	259.110.000.000	350.550.468.571	135,3%	+91.440.468.571
		73061	ចំណូលពីភាគរួមកិច្ចការស៊ីណូ	170.148.000.000	134.891.677.397	79,3%	-35.256.322.603
		73062	ចំណូលពីភាគរួមកិច្ចការ	2.696.300.000	3.098.233.100	114,9%	+401.933.100
		73065	ចំណូលពីអាជ្ញាប័ណ្ណនាំចេញ	40.000.000	33.200.000	83,0%	-6.800.000
		73066	ចំណូលពីអាជ្ញាប័ណ្ណក្នុងស្រុក	59.225.700.000	183.639.721.639	310,1%	+124.414.021.639
		73067	កម្រៃគ្រប់គ្រងនិងទិដ្ឋាការនាំចេញ	27.000.000.000	28.887.636.435	107,0%	+1.887.636.435
	7307		ការជួលទ្រព្យសម្បត្តិរដ្ឋ	32.853.100.000	32.807.386.518	99,9%	-45.713.482
		73071	ការជួលដីទំនេរ	18.913.200.000	18.819.185.872	99,5%	-94.014.128
		73072	ការជួលដីមានអគារ	13.654.500.000	11.695.145.148	85,7%	-1.959.354.852
		73073	ការជួលអគារឬសំណង់ផ្សេងៗ	63.000.000	2.077.092.098	3.297,0%	+2.014.092.098
		73074	ការជួលសម្ភារៈ បរិក្ខារ មធ្យោបាយដឹកជញ្ជូន និងគ្រឿងចក្រ	222.400.000	202.163.400	90,9%	-20.236.600
		73078	ផលពីការជួលផ្សេងៗ	0	13.800.000		+13.800.000
	7308		ផលពីការគ្រប់គ្រងរដ្ឋបាល (២)	482.362.200.000	665.066.328.534	137,9%	+182.704.128.534
		73081	ចំណូលពីការផ្តល់លិខិតឆ្លងដែន	106.135.900.000	145.654.170.773	137,2%	+39.518.270.773
		73082	ចំណូលពីការផ្តល់ទិដ្ឋាការ	289.409.000.000	428.317.756.342	148,0%	+138.908.756.342
		73083	ចំណូលពីការលក់លេខចុះបញ្ជីយានយន្ត	16.000.000.000	16.540.718.991	103,4%	+540.718.991
		73084	ចំណូលពីការចុះបញ្ជីយានយន្តនិងផលយាន	14.282.000.000	13.983.495.162	97,9%	-298.504.838
		73085	ចំណូលពីការផ្តល់ប័ណ្ណលើកម្រៃគ្រប់គ្រង	2.425.000.000	3.255.269.968	134,2%	+830.269.968
		73086	ផលពីការត្រួតពិនិត្យអនាម័យសត្វ	5.476.000.000	3.915.084.460	71,5%	-1.560.915.540
		73087	ផលពីការត្រួតពិនិត្យគុណភាពផលិតផលនិងការគោរពបទដ្ឋាន	48.634.300.000	53.399.832.838	109,8%	+4.765.532.838
74			ចំណូលពីការដាក់ពិន័យនិងការដាក់ទណ្ឌកម្ម	71.419.100.000	120.464.162.590	168,7%	+49.045.062.590
	7401		ផលពីការដាក់ពិន័យនិងការដាក់ទណ្ឌកម្ម	57.738.600.000	118.537.768.645	205,3%	+60.799.168.645
		74011	ការពិន័យជាប្រាក់លើបទល្មើសចរាចរណ៍ផ្លូវគោក	34.000.000.000	9.862.084.700	29,0%	-24.137.915.300
		74012	ការពិន័យនិងការដាក់ទណ្ឌកម្មពិន័យជាប្រាក់	23.738.600.000	108.675.683.945	457,8%	+84.937.083.945
	7403		ចំណូលពីការរឹបអូស	12.000.000.000	0	0,0%	-12.000.000.000
		74032	ចំណូលពីការរឹបអូសទ្រព្យសម្បត្តិ	12.000.000.000	0	0,0%	-12.000.000.000
	7408		ផលពីការពិន័យផ្សេងៗ	1.680.500.000	1.926.393.945	114,6%	+245.893.945
		74081	ផលពីការពិន័យផ្សេងៗ	1.680.500.000	1.926.393.945	114,6%	+245.893.945
75			ការឧបត្ថម្ភនិងអំណោយ	92.305.000.000	102.549.947.389	111,1%	+10.244.947.389
	7504		ឧបត្ថម្ភធនពីក្រៅប្រទេស	90.000.000.000	99.196.051.309	110,2%	+9.196.051.309
		75042	ឧបត្ថម្ភធនពីក្រៅប្រទេសពហុភាគី	90.000.000.000	99.196.051.309	110,2%	+9.196.051.309
			ផលពីការផ្តល់ឯកសារការបរិស្ថាន	2.305.000.000	3.353.896.080	145,5%	+1.048.896.080
			ប្រៃហិរញ្ញវត្ថុ	211.638.400.000	149.372.588.670	70,6%	-62.265.811.330
	760		ផលពីការផ្តល់ប្រាក់បញ្ញើនិងការប្រាក់នៃប្រាក់បញ្ញើ	211.638.400.000	56.802.607.195	26,8%	-154.835.792.805
		7601	ផលពីការផ្តល់ប្រាក់បញ្ញើ	211.638.400.000	56.555.680.086	26,7%	-155.082.719.914



៣

ការគ្រប់គ្រងឆ្នាំ២០២៣

តារាង ១១

ចំណូលថវិកាថ្នាក់ជាតិ

ឯកតា : រៀល

ជំពូក	គណនី	អនុគណនី	បរិយាយ	ឆ្នាំ២០២៣		អនុវត្ត/ច្បាប់ហិរញ្ញវត្ថុ	
				ច្បាប់ហិរញ្ញវត្ថុ	អនុវត្ត	%ច្បាប់	លើស(+)/ខ្វះ(-)
		76012	ការប្រាក់លើកតិសន្យាហិរញ្ញវត្ថុ	0	221.098.597		+221.098.597
		76018	ចំណូលការប្រាក់ផ្សេងទៀត	0	25.828.512		+25.828.512
	7698		ផលហិរញ្ញវត្ថុផ្សេងទៀត	0	92.569.981.475		+92.569.981.475
		76981	ផលហិរញ្ញវត្ថុផ្សេងទៀត	0	92.569.981.475		+92.569.981.475
77			ផលផ្សេងៗនិងផលពិសេស	6.000.000	99.046.225.863	1.650.770,4%	+99.040.225.863
	7701		ចំណូលពីការបង់អតិរេក និងកម្រៃនៃកិច្ចប្រតិបត្តិការគ្រប់គ្រងផ្សេងៗ	0	35.103.428		+35.103.428
		77013	កម្រៃតេឡេកាម	0	35.103.428		+35.103.428
	7702		ផលនៃឯកជនការប្រតិបត្តិកម្មសហគ្រាសសាធារណៈ	0	91.281.424.172		+91.281.424.172
		77021	ផលនៃឯកជនការប្រតិបត្តិកម្មសហគ្រាសសាធារណៈ (លក់)	0	90.672.653.028		+90.672.653.028
		77022	ផលនៃឯកជនការប្រតិបត្តិកម្មសហគ្រាសសាធារណៈ (ដោះដូរ)	0	608.771.144		+608.771.144
	7704		ចំណូលពីការលក់អគារជម្រះបញ្ជីសារពើភណ្ឌ	0	1.300.000		+1.300.000
		77041	ចំណូលពីការលក់អគារជម្រះបញ្ជីសារពើភណ្ឌ	0	1.300.000		+1.300.000
	7705		ចំណូលពីការលក់ថយន្ត ឧបករណ៍ និងសម្ភារបរិក្ខារអចលនវត្ថុ	6.000.000	0	0,0%	-6.000.000
		77052	ចំណូលពីការលក់ថយន្ត	3.000.000	0	0,0%	-3.000.000
		77054	ចំណូលពីការលក់ឧបករណ៍ការិយាល័យនិងគ្រឿងសង្ហារឹម	3.000.000	0	0,0%	-3.000.000
	7798		ផលពិសេសផ្សេងៗទៀត	0	7.728.398.263		+7.728.398.263
		77981	ផលពិសេសផ្សេងៗទៀត	0	7.728.398.263		+7.728.398.263
<b>ខ- សរុបចំណូលមូលធន(ក្រុមទី១)</b>				<b>2.427.320.000.000</b>	<b>2.145.478.667.437</b>	<b>88,4%</b>	<b>-281.841.332.563</b>
<b>ក្រុមទី១ : ចំណូលពិសេស(ប្រភេទទី១+ប្រភេទទី២)</b>				<b>2.427.320.000.000</b>	<b>2.145.478.667.437</b>	<b>88,4%</b>	<b>-281.841.332.563</b>
			<b>ប្រភេទទី១ : ចំណូលពិសេសផ្សេងៗ</b>	<b>1.144.812.000.000</b>	<b>280.414.467.437</b>	<b>24,5%</b>	<b>-864.397.532.563</b>
27			អចលកម្មហិរញ្ញវត្ថុផ្សេងៗ	331.812.000.000	42.414.467.437	12,8%	-289.397.532.563
	2701		ការឱ្យខ្ចី	331.812.000.000	42.414.467.437	12,8%	-289.397.532.563
		27011	ការឱ្យខ្ចី ទៅសហគ្រាសសាធារណៈ	331.812.000.000	40.158.417.226	12,1%	-291.653.582.774
		27012	ការឱ្យខ្ចី ទៅសហគ្រាសឯកជន	0	2.256.050.211		+2.256.050.211
50			ការខ្ចី	813.000.000.000	238.000.000.000	29,3%	-575.000.000.000
	5004		ការខ្ចីពីទីផ្សារហិរញ្ញវត្ថុរយៈពេលវែង	813.000.000.000	238.000.000.000	29,3%	-575.000.000.000
		50041	សញ្ញាបណ្ណ	813.000.000.000	238.000.000.000	29,3%	-575.000.000.000
<b>ប្រភេទទី២ : ចំណូលពិសេសពិសេសផ្សេងៗ</b>				<b>1.282.508.000.000</b>	<b>1.865.064.200.000</b>	<b>145,4%</b>	<b>+582.556.200.000</b>
50			ការខ្ចី	1.158.525.000.000	1.789.770.000.000	154,5%	+631.245.000.000
	5002		ការខ្ចីក្រៅប្រទេស	1.158.525.000.000	1.789.770.000.000	154,5%	+631.245.000.000
		50021	ការខ្ចីក្រៅប្រទេស ពហុភាគី	1.158.525.000.000	1.789.770.000.000	154,5%	+631.245.000.000
75			ការឧបត្ថម្ភនិងអំណោយ	123.983.000.000	75.294.200.000	60,7%	-48.688.800.000
		7511	ឧបត្ថម្ភធនពីក្រៅប្រទេស សម្រាប់ចំណាយវិនិយោគ	123.983.000.000	75.294.200.000	60,7%	-48.688.800.000
		75111	ឧបត្ថម្ភធនពីក្រៅប្រទេសទ្វេភាគី សម្រាប់ចំណាយវិនិយោគ	123.983.000.000	181.192.000.000	14,6%	-105.863.800.000
		75112	ឧបត្ថម្ភធនពីក្រៅប្រទេសពហុភាគី សម្រាប់ចំណាយវិនិយោគ	0	57.175.000.000		+57.175.000.000
<b>II- អនុប្រតិបត្តិការប្រតិបត្តិការថវិកាថ្នាក់ជាតិ</b>				<b>6.173.415.000.000</b>	<b>5.866.061.983.077</b>	<b>95,0%</b>	<b>-307.353.016.923</b>
<b>ប្រភេទទី១ : ចំណូលពិសេសផ្សេងៗ</b>				<b>6.173.415.000.000</b>	<b>5.866.061.983.077</b>	<b>95,0%</b>	<b>-307.353.016.923</b>
50			ការខ្ចី	5.474.829.500.000	4.480.593.983.882	81,8%	-994.235.516.118



១៥

ការគ្រប់គ្រងឆ្នាំ២០២៣

តារាង ខ១

ចំណូលថវិកាថ្នាក់ជាតិ

ឯកតា : រៀល

ជំពូក	គណនី	អនុគណនី	បរិយាយ	ឆ្នាំ២០២៣		អនុវត្ត/ច្បាប់ហិរញ្ញវត្ថុ	
				ច្បាប់ហិរញ្ញវត្ថុ	អនុវត្ត	%ច្បាប់	លើស(+)/ខ្វះ(-)
	5002		ការខ្ចីក្រៅប្រទេស	5.474.829.500.000	4.480.593.983.882	81,8%	-994.235.516.118
		50021	ការខ្ចីក្រៅប្រទេស ពហុភាគី	2.189.931.800.000	1.627.855.240.773	74,3%	-562.076.559.227
		50022	ការខ្ចីក្រៅប្រទេស ទ្វេភាគី	3.284.897.700.000	2.852.738.743.109	86,8%	-432.158.956.891
75			ការឧបត្ថម្ភនិងអំណោយ	698.585.500.000	1.385.467.999.195	198,3%	+686.882.499.195
	7514		ឧបត្ថម្ភធនពីក្រៅប្រទេស សម្រាប់ចំណាយវិនិយោគ	698.585.500.000	1.385.467.999.195	198,3%	+686.882.499.195
		75141	ឧបត្ថម្ភធនពីក្រៅប្រទេសទ្វេភាគី សម្រាប់ចំណាយវិនិយោគ	209.575.700.000	791.769.112.882	377,8%	+582.193.412.882
		75142	ឧបត្ថម្ភធនពីក្រៅប្រទេសពហុភាគី សម្រាប់ចំណាយវិនិយោគ	489.009.800.000	593.698.886.313	121,4%	+104.689.086.313



**ការគ្រប់គ្រងឆ្នាំ២០២៣**  
**តារាង ១២**  
**ចំណូលថវិការបស់រដ្ឋបាលរាជធានី ខេត្ត**

ឯកតា : រៀល

ជំពូក	គណនី	អនុគណនី	បរិយាយ	ឆ្នាំ២០២៣		អនុវត្ត/ច្បាប់ហិរញ្ញវត្ថុ	
				ច្បាប់ហិរញ្ញវត្ថុ	អនុវត្ត	%ច្បាប់	លើស(+)/ខ្វះ(-)
<b>ចំណូលថវិការបស់រដ្ឋបាលរាជធានី ខេត្ត (I+II)</b>				<b>4.430.183.200.000</b>	<b>4.181.926.190.256</b>	<b>94,4%</b>	<b>-248.257.009.744</b>
<b>I- ចំណូលបច្ចេកទេស (អ+ខ)</b>				<b>4.430.183.200.000</b>	<b>4.181.926.190.256</b>	<b>94,4%</b>	<b>-248.257.009.744</b>
<b>អ- ចំណូលសារពើពន្ធ</b>				<b>2.172.350.000.000</b>	<b>1.938.684.508.522</b>	<b>89,2%</b>	<b>-233.665.491.478</b>
70			<b>ចំណូលសារពើពន្ធក្នុងស្រុក</b>	<b>2.172.350.000.000</b>	<b>1.938.684.508.522</b>	<b>89,2%</b>	<b>-233.665.491.478</b>
	7001		ពន្ធផ្ទាល់ (ពន្ធលើផលទុន ប្រាក់ចំណូល)	350.390.000.000	365.522.923.219	104,3%	+15.132.923.219
		70014	ពន្ធលើឈ្នួលចលននិងអចលនទ្រព្យ(រូបវន្តបុគ្គល)	350.390.000.000	361.945.771.779	103,3%	+11.555.771.779
		70015	ពន្ធលើឈ្នួលចលននិងអចលនទ្រព្យ(នីតិបុគ្គល)	0	3.577.151.440		+3.577.151.440
	7003		អាករពិសេស	237.820.800.000	163.314.307.747	68,7%	-74.506.492.253
		70035	អាករសម្រាប់បំភ្លឺសាធារណៈ	237.820.800.000	163.314.307.747	68,7%	-74.506.492.253
	7004		អាករលើសេវាដែលបានកំណត់	11.880.500.000	14.364.762.023	120,9%	+2.484.262.023
		70045	អាករលើការស្នាក់នៅ	11.880.500.000	14.364.762.023	120,9%	+2.484.262.023
	7005		អាករលើការប្រើប្រាស់ទ្រព្យសម្បត្តិឬការអនុវត្តសកម្មភាព	495.712.000.000	482.678.915.021	97,4%	-13.033.084.979
		70053	ពន្ធព័ត៌មាន	83.221.000.000	86.143.375.788	103,5%	+2.922.375.788
		70054	ពន្ធលើមធ្យោបាយដឹកជញ្ជូននិងយានជំនិះគ្រប់ប្រភេទ	412.491.000.000	396.535.539.233	96,1%	-15.955.460.767
	7006		ពន្ធប្រថាប់ត្រា	882.091.100.000	665.079.294.693	75,4%	-217.011.805.307
		70061	ពន្ធប្រថាប់ត្រា លើតម្លៃអចលនទ្រព្យចំពោះការផ្ទេរកម្មសិទ្ធិឬសិទ្ធិកាន់កាប់	852.904.400.000	634.584.739.532	74,4%	-218.319.660.468
		70062	ពន្ធប្រថាប់ត្រា លើតម្លៃមធ្យោបាយដឹកជញ្ជូនឬយានយន្តចំពោះការផ្ទេរកម្មសិទ្ធិ	15.133.200.000	17.161.861.220	113,4%	+2.028.661.220
		70063	ពន្ធប្រថាប់ត្រា លើតម្លៃភាគហ៊ុនចំពោះការផ្ទេរភាគហ៊ុន	5.106.000.000	6.838.635.245	133,9%	+1.732.635.245
		70064	ពន្ធប្រថាប់ត្រា លើតម្លៃកិច្ចសន្យាចំពោះការផ្គត់ផ្គង់ទំនិញឬសេវា	7.757.400.000	4.200.498.690	54,1%	-3.556.901.310
		70065	ពន្ធប្រថាប់ត្រា លើលិខិតមានលក្ខណៈគតិយុត្ត	1.190.100.000	2.293.560.006	192,7%	+1.103.460.006
	7007		ពន្ធលើអចលនទ្រព្យ	171.797.900.000	216.858.570.596	126,2%	+45.060.670.596
		70071	ពន្ធលើអចលនទ្រព្យ(រូបវន្តបុគ្គល)	138.395.200.000	154.742.328.981	111,8%	+16.347.128.981
		70072	ពន្ធលើអចលនទ្រព្យ(នីតិបុគ្គល)	15.697.500.000	22.458.723.450	143,1%	+6.761.223.450
		70073	ពន្ធលើដីធ្លីមិនបានប្រើប្រាស់	17.705.200.000	39.657.518.165	224,0%	+21.952.318.165
	7008		ចំណូលសារពើពន្ធផ្សេងៗទៀត	22.657.700.000	30.865.735.223	136,2%	+8.208.035.223
		70081	ពន្ធតែមប្រើ	22.657.700.000	30.865.735.223	136,2%	+8.208.035.223
<b>ខ- ចំណូលមិនមែនសារពើពន្ធ (ស+ម)</b>				<b>2.257.833.200.000</b>	<b>2.243.241.681.734</b>	<b>99,4%</b>	<b>-14.591.518.266</b>
<b>- ចំណូលមិនមែនសារពើពន្ធ (មិនបូកបញ្ចូលឧបត្ថម្ភពីថវិកាថ្នាក់ជាតិ)</b>				<b>282.314.000.000</b>	<b>322.563.035.411</b>	<b>114,3%</b>	<b>+40.249.035.411</b>
72			<b>ផលទុននៃទ្រព្យសម្បត្តិរដ្ឋ</b>	<b>41.852.200.000</b>	<b>64.429.935.611</b>	<b>153,9%</b>	<b>+22.577.735.611</b>
	7200		ផលសម្បទាន	41.852.200.000	64.429.935.611	153,9%	+22.577.735.611
		72001	ផលពីនេសាទ	956.300.000	544.465.000	56,9%	-411.835.000
		72004	សម្បទានរ៉ែ	38.801.100.000	62.042.131.893	159,9%	+23.241.031.893
		72006	ចំណុះគយានជំនិះ	1.752.800.000	1.492.986.218	85,2%	-259.813.782
		72007	ចំណុះគយាន	342.000.000	350.352.500	102,4%	+8.352.500
			ផលទុនកំណត់ ជួលទ្រព្យសម្បត្តិ និងសេវា	237.517.400.000	248.315.186.766	104,5%	+10.797.786.766
			ផលទុនកម្មសិទ្ធិ	18.937.400.000	25.661.927.169	135,5%	+6.724.527.169
			ផលទុននៃសកម្មភាពធានា	0	161.750		+161.750



១៤

**ការគ្រប់គ្រងឆ្នាំ២០២៣**  
**តារាង ខ២**  
**ចំណូលថវិការបស់រដ្ឋបាលរាជធានី ខេត្ត**

ឯកតា : រៀល

ជំពូក	គណនី	អនុគណនី	បរិយាយ	ឆ្នាំ២០២៣		អនុវត្ត/ច្បាប់ហិរញ្ញវត្ថុ	
				ច្បាប់ហិរញ្ញវត្ថុ	អនុវត្ត	%ច្បាប់	លើស(+)/ខ្វះ(-)
		73003	ផលទុននៃសកម្មភាពទេសចរណ៍	196.000.000	566.218.950	288,9%	+370.218.950
		73004	ផលទុននៃសកម្មភាពវប្បធម៌	16.900.000	6.603.000	39,1%	-10.297.000
		73006	ផលទុនពីវិទ្យុនិងទូរទស្សន៍	164.400.000	28.657.411	17,4%	-135.742.589
		73007	ផលទុននៃសេវាផ្គត់ផ្គង់អគ្គិសនីនិងទឹក	3.000.000	0	0,0%	-3.000.000
		73008	ផលទុនផ្សេងៗទៀត	18.557.100.000	25.060.286.058	135,0%	+6.503.186.058
7301			ការលក់ទ្រព្យសម្បត្តិនៃរដ្ឋបាលសាធារណៈ	396.700.000	48.836.840	12,3%	-347.863.160
		73012	លក់ឯកសារ លក់បត្រ និងលិខិតបោះពុម្ពផ្សេងៗ	396.700.000	40.174.840	10,1%	-356.525.160
		73016	ការលក់ឧបករណ៍អេឡិចត្រូនិកចាស់ៗឬខូច	0	362.000		+362.000
		73018	ការលក់ទ្រព្យសម្បត្តិនៃរដ្ឋបាលសាធារណៈផ្សេងៗទៀត	0	8.300.000		+8.300.000
7302			ផលពីការគ្រប់គ្រងរដ្ឋបាល (1)	7.844.400.000	6.951.419.946	88,6%	-892.980.054
		73023	ផលពីការបង្កើតសហគ្រាស	2.473.000.000	3.865.641.724	156,3%	+1.392.641.724
		73024	ផលពីការបង់សិទ្ធិប្រឡង	197.500.000	119.574.500	60,5%	-77.925.500
		73028	ចំណូលពីការអនុញ្ញាតរដ្ឋបាលទម្រង់ការរដ្ឋបាលនិងការគ្រប់គ្រងរដ្ឋបាលផ្សេងៗ	5.173.900.000	2.966.203.722	57,3%	-2.207.696.278
7304			ការផ្តល់សេវាកម្ម	181.058.800.000	185.725.594.444	102,6%	+4.666.794.444
		73042	កម្រៃនៃការថែទាំ	625.700.000	1.056.955.569	168,9%	+431.255.569
		73043	សេវាសុវិយោធី	106.222.000.000	87.085.952.237	82,0%	-19.136.047.763
		73044	សេវាសំណង់	7.834.000.000	18.709.431.233	238,8%	+10.875.431.233
		73048	ផលពីសេវាផ្សេងៗទៀត	66.377.100.000	78.873.255.405	118,8%	+12.496.155.405
7305			ផលពីទ្រព្យសម្បត្តិអចលនវត្ថុផ្សេងៗទៀត	7.155.500.000	8.273.798.452	115,6%	+1.118.298.452
		73051	ចំណូលពីសក្តិយាតដ្ឋាន	899.900.000	960.359.671	106,7%	+60.459.671
		73052	ការជួលកន្លែងលក់ដូរក្នុងទីផ្សារ	1.966.100.000	2.230.346.500	113,4%	+264.246.500
		73053	ចំណូលពីកំពង់ចម្លង	809.300.000	927.759.000	114,6%	+118.459.000
		73054	ចំណូលពីឃ្លីត្រីនិងកន្លែងបែងចែកផលិតផល	116.200.000	92.050.000	79,2%	-24.150.000
		73055	ចំណូលពីភាស៊ីផ្សារ	3.059.000.000	3.539.050.684	115,7%	+480.050.684
		73058	ផលពីទ្រព្យសម្បត្តិអចលនវត្ថុផ្សេងៗ	305.000.000	524.232.597	171,9%	+219.232.597
7306			កម្រៃប្រតិបត្តិការផ្សេងៗទៀត	2.662.900.000	2.265.043.940	85,1%	-397.856.060
		73066	ចំណូលពីអាជ្ញាបណ្ណក្នុងស្រុក	2.662.900.000	2.265.043.940	85,1%	-397.856.060
7307			ការជួលទ្រព្យសម្បត្តិរដ្ឋ	1.201.000.000	48.900.000	4,1%	-1.152.100.000
		73071	ការជួលដីទំនេរ	370.500.000	48.900.000	13,2%	-321.600.000
		73072	ការជួលដីមានអគារ	776.600.000	0	0,0%	-776.600.000
		73073	ការជួលអគារឬសំណង់ផ្សេងៗ	44.900.000	0	0,0%	-44.900.000
		73078	ផលពីការជួលផ្សេងៗ	9.000.000	0	0,0%	-9.000.000
			ផលពីការគ្រប់គ្រងរដ្ឋបាល (2)	18.260.700.000	19.339.665.975	105,9%	+1.078.965.975
			ចំណូលពីការផ្តល់លិខិតឆ្លងដែន	0	2.676.371.750		+2.676.371.750
		73083	ចំណូលពីការលក់លេខចុះបញ្ជីយានយន្ត	0	1.680.002.450		+1.680.002.450
			ចំណូលពីការលក់លេខចុះបញ្ជីយានយន្តនិងជលយាន	5.026.900.000	3.668.732.716	73,0%	-1.358.167.284
			ចំណូលពីការផ្តល់បណ្ណាល័យប្រគល់ប្រភេទ	7.681.400.000	5.002.886.075	65,1%	-2.678.513.925



25

**ការគ្រប់គ្រងឆ្នាំ២០២៣**  
**តារាង ខ២**  
**ចំណូលថវិការបស់រដ្ឋបាលរាជធានី ខេត្ត**

ឯកតា : រៀល

ជំពូក	គណនី	អនុគណនី	បរិយាយ	ឆ្នាំ២០២៣		អនុវត្ត/ច្បាប់ហិរញ្ញវត្ថុ	
				ច្បាប់ហិរញ្ញវត្ថុ	អនុវត្ត	%ច្បាប់	លើស(+)/ខ្វះ(-)
		73086	ផលពីការត្រួតពិនិត្យអនាម័យសត្វ	3.654.000.000	4.394.642.934	120,3%	+740.642.934
		73087	ផលពីការត្រួតពិនិត្យគុណភាពផលិតផលនិងការគោរពបទដ្ឋាន	1.898.400.000	1.917.030.050	101,0%	+18.630.050
74			ចំណូលពីការដាក់ពិន័យនិងការដាក់ទណ្ឌកម្ម	2.177.800.000	3.987.681.642	183,1%	+1.809.881.642
	7401		ផលពីការដាក់ពិន័យនិងការដាក់ទណ្ឌកម្ម	2.165.800.000	3.986.705.392	184,1%	+1.820.905.392
	74012		ការពិន័យនិងការដាក់ទណ្ឌកម្មពិន័យជាប្រាក់	2.165.800.000	3.986.705.392	184,1%	+1.820.905.392
	7408		ផលពីការពិន័យផ្សេងៗ	12.000.000	976.250	8,1%	-11.023.750
	74081		ផលពីការពិន័យផ្សេងៗ	12.000.000	976.250	8,1%	-11.023.750
75			ការឧបត្ថម្ភនិងអំណោយ	1.976.285.800.000	1.921.510.361.323	97,2%	-54.775.438.677
	7501		ឧបត្ថម្ភធនពីថ្នាក់ជាតិ	1.853.461.200.000	1.805.822.922.423	97,4%	-47.638.277.577
	75011		ឧបត្ថម្ភធនពីក្រសួង ស្ថាប័ន	1.006.597.200.000*	1.006.597.200.000	100,0%	0
	75016		ឧបត្ថម្ភធនពីក្រសួង ស្ថាប័ន សម្រាប់ធនធានហិរញ្ញវត្ថុមានភ្ជាប់លក្ខខណ្ឌ	846.864.000.000**	799.225.722.423	94,4%	-47.638.277.577
	7508		ចំណូលពីប្រភពផ្សេងៗ	766.600.000	831.715.000	108,5%	+65.115.000
	75081		ផលពីការរួមចំណែកការពារបរិស្ថាន	766.600.000	831.715.000	108,5%	+65.115.000
	7520		ឧបត្ថម្ភធនពីមូលនិធិថ្នាក់ជាតិ	720.000.000	720.000.000	100,0%	0
	75203		ឧបត្ថម្ភធនពីមូលនិធិអភិរក្សនិងអភិវឌ្ឍន៍តំបន់អង្គរ	720.000.000***	720.000.000	100,0%	0
	7521		ឧបត្ថម្ភធនពីមូលនិធិរដ្ឋបាលថ្នាក់ក្រោមជាតិ	121.338.000.000	114.135.723.900	94,1%	-7.202.276.100
	75211		ឧបត្ថម្ភធនពីមូលនិធិរដ្ឋបាលក្រោមជាតិ ប្រភពពីរដ្ឋបាលរាជធានី ខេត្ត	121.338.000.000	114.135.723.900	94,1%	-7.202.276.100
76			ផលហិរញ្ញវត្ថុ	0	448.703.892		+448.703.892
	7698		ផលហិរញ្ញវត្ថុផ្សេងទៀត	0	448.703.892		+448.703.892
	76981		ផលហិរញ្ញវត្ថុផ្សេងទៀត	0	448.703.892		+448.703.892
77			ផលផ្សេងៗនិងផលពិសេស	0	4.549.812.500		+4.549.812.500
	7702		ផលនៃឯកជនការុបនីយកម្មសហគ្រាសសាធារណៈ	0	4.547.812.500		+4.547.812.500
	77021		ផលនៃឯកជនការុបនីយកម្មសហគ្រាសសាធារណៈ (លក់)	0	4.547.812.500		+4.547.812.500
	7704		ចំណូលពីការលក់អគារជម្រះបញ្ជីសារពើភណ្ឌ	0	2.000.000		+2.000.000
	77041		ចំណូលពីការលក់អគារជម្រះបញ្ជីសារពើភណ្ឌ	0	2.000.000		+2.000.000

\* តួលេខនេះបូកបញ្ចូល៩៩២ ៣៧១,២លានរៀល ការបន្ថែមឥណទានថវិកា សម្រាប់ទូទាត់ជម្រះបុរេប្រទានរបស់រដ្ឋបាលរាជធានី ខេត្ត។

\*\* តួលេខនេះបូកបញ្ចូលចំនួន៨៤២,០លានរៀល បន្ថែមឥណទានថវិកា ផ្តល់ជូនមន្ទីរសុខាភិបាលនៃរដ្ឋបាលខេត្តកំពត សម្រាប់បើកប្រាក់បៀវត្សជូនមន្ត្រីរាជការ ដែលបានផ្ទេរចូលនៅ ក្នុងឆ្នាំ២០២២និង២០២៣។

\*\*\* តួលេខនេះបូកបញ្ចូលនូវចំណូលថវិកាចំនួន៧២០,០លានរៀល ឧបត្ថម្ភធនផ្តល់ជូនសាលារៀនស្រុកសៀមរាប ពីមូលនិធិអភិរក្សនិងអភិវឌ្ឍន៍តំបន់អង្គរ។



Handwritten mark

ការគ្រប់គ្រងឆ្នាំ២០២៣

តារាង ខ៣

ចំណូលថវិការបស់រដ្ឋបាលក្រុង ស្រុក

ឯកតា : រៀល

ជំពូក	គណនី	អនុគណនី	បរិយាយ	ឆ្នាំ២០២៣		អនុវត្ត/ច្បាប់ហិរញ្ញវត្ថុ	
				ច្បាប់ហិរញ្ញវត្ថុ	អនុវត្ត	%ច្បាប់	លើស(+)/ខ្វះ(-)
ចំណូលថវិការបស់រដ្ឋបាលក្រុង ស្រុក (I+II)				684.232.693.000	659.294.811.506	96,4%	-24.937.881.494
I- ចំណូលចរន្ត (អ+ខ)				684.232.693.000	659.294.811.506	96,4%	-24.937.881.494
ក- ចំណូលសារពើពន្ធ				0	0		0
ខ- ចំណូលមិនមែនសារពើពន្ធ (ស+ប)				684.232.693.000	659.294.811.506	96,4%	-24.937.881.494
- ចំណូលមិនមែនសារពើពន្ធ (មិនបូកបញ្ចូលឧបត្ថម្ភពីថវិកាថ្នាក់ជាតិ)				39.244.890.000	32.036.549.301	81,6%	-7.208.340.699
73			ផលទុនពីការលក់ ជួលទ្រព្យសម្បត្តិ និងសេវា	13.166.890.000	9.114.492.346	69,2%	-4.052.397.654
	7300		ផលទុនតាមវិស័យ	0	305.752.750		+305.752.750
		73002	ផលទុននៃសកម្មភាពភាពយន្ត	0	41.641.400		+41.641.400
		73003	ផលទុននៃសកម្មភាពទេសចរណ៍	0	264.111.350		+264.111.350
	7302		ផលពីការគ្រប់គ្រងរដ្ឋបាល (1)	10.115.660.000	4.165.648.326	41,2%	-5.950.011.674
		73023	ផលពីការបង្កើសហគ្រាស	0	1.029.440.748		+1.029.440.748
		73028	ចំណូលពីការអនុញ្ញាតរដ្ឋបាល ទម្រង់ការរដ្ឋបាលនិងការគ្រប់គ្រងរដ្ឋបាលផ្សេងៗ	10.115.660.000 *	3.136.207.578	31,0%	-6.979.452.422
	7304		ការផ្តល់សេវាកម្ម	3.041.230.000	3.753.049.131	123,4%	+711.819.131
		73043	សេវាសុវិយោធី	1.280.330.000	1.743.269.292	136,2%	+462.939.292
		73044	សេវាសំណង់	1.596.580.000	1.773.020.521	111,1%	+176.440.521
		73048	ផលពីសេវាផ្សេងៗទៀត	164.320.000	236.759.318	144,1%	+72.439.318
	7306		កម្រៃប្រតិបត្តិការផ្សេងៗទៀត	0	572.911.079		+572.911.079
		73066	ចំណូលពីអាជ្ញាបណ្ណក្នុងស្រុក	0	572.911.079		+572.911.079
	7307		ការជួលទ្រព្យសម្បត្តិរដ្ឋ	0	1.461.600		+1.461.600
		73073	ការជួលអគារឬសំណង់ផ្សេងៗ	0	1.461.600		+1.461.600
	7308		ផលពីការគ្រប់គ្រងរដ្ឋបាល (2)	10.000.000	315.669.460	3156,7%	+305.669.460
		73083	ចំណូលពីការលក់លេខចុះបញ្ជីយានយន្ត	0	765.130		+765.130
		73084	ចំណូលពីការចុះបញ្ជីយានយន្តនិងជលយាន	10.000.000	211.836.390	2118,4%	+201.836.390
		73086	ផលពីការត្រួតពិនិត្យអនាម័យសត្វ	0	10.090.000		+10.090.000
		73087	ផលពីការត្រួតពិនិត្យគុណភាពផលិតផលនិងការគោរពបទដ្ឋាន	0	92.977.940		+92.977.940
75			ការឧបត្ថម្ភនិងអំណោយ	671.065.803.000	649.912.062.205	96,8%	-21.153.740.795
	7501		ឧបត្ថម្ភធនពីថ្នាក់ជាតិ	624.444.803.000	614.596.437.655	98,4%	-9.848.365.345
		75011	ឧបត្ថម្ភធនពីក្រសួង ស្ថាប័ន	470.141.000.000	464.993.830.000	98,9%	-5.147.170.000
		75012	ឧបត្ថម្ភធនពីក្រសួង ស្ថាប័ន សម្រាប់ធនធានហិរញ្ញវត្ថុមានភ្ជាប់លក្ខខណ្ឌ	154.303.803.000 **	149.602.607.655	97,0%	-4.701.195.345
		7502	ឧបត្ថម្ភធនពីរដ្ឋបាលថ្នាក់ក្រោមជាតិ	25.664.000.000	22.238.800.000	86,7%	-3.425.200.000
		75021	ឧបត្ថម្ភធនពីស្ថាប័ន ខេត្ត	25.664.000.000 ***	22.238.800.000	86,7%	-3.425.200.000
		7503	ការបញ្ជូនធនធានពីសមាសភាគអភិវឌ្ឍន៍មូលដ្ឋាន	4.000.000	5.000.000	125,0%	+1.000.000



១៤

ការគ្រប់គ្រងឆ្នាំ២០២៣

តារាង ខ៣

ចំណូលថវិការបស់រដ្ឋបាលក្រុង ស្រុក

ឯកតា : រៀល

ជំពូក	គណនី	អនុគណនី	បរិយាយ	ឆ្នាំ២០២៣		អនុវត្ត/ច្បាប់ហិរញ្ញវត្ថុ	
				ច្បាប់ហិរញ្ញវត្ថុ	អនុវត្ត	%ច្បាប់	លើស(+)/ខ្វះ(-)
		75031	ការចូលរួមធនធានពីសមាសភាគអភិវឌ្ឍន៍មូលដ្ឋាន	4.000.000	5.000.000	125,0%	+1.000.000
	7506		ចំណូលពីការអនុវត្តមុខងារជាភ្នាក់ងារ	410.000.000	410.000.000	100,0%	0
		75061	ពីក្រសួង ស្ថាប័ន	****	410.000.000	100,0%	0
	7520		ឧបត្ថម្ភធនពីមូលនិធិថ្នាក់ជាតិ	7.000.000.000	6.971.389.600	99,6%	-28.610.400
		75202	ឧបត្ថម្ភធនពីមូលនិធិវិនិយោគរដ្ឋបាលថ្នាក់ក្រោមជាតិ	*****	6.971.389.600	99,6%	-28.610.400
	7521		ឧបត្ថម្ភធនពីមូលនិធិរដ្ឋបាលថ្នាក់ក្រោមជាតិ	13.543.000.000	5.690.434.950	42,0%	-7.852.565.050
		75212	ឧបត្ថម្ភធនពីមូលនិធិរដ្ឋបាលក្រោមជាតិ ប្រភពពីរដ្ឋបាលក្រុង ស្រុក	13.543.000.000	5.690.434.950	42,0%	-7.852.565.050
76			ផលហិរញ្ញវត្ថុ	0	268.256.955		+268.256.955
	7698		ផលហិរញ្ញវត្ថុផ្សេងទៀត	0	268.256.955		+268.256.955
		76981	ផលហិរញ្ញវត្ថុផ្សេងទៀត	0	268.256.955		+268.256.955

\* តួលេខនេះបូកបញ្ចូលបន្ថែមថវិកាចំនួន២០៨,៩លានរៀល ប្រកាសបន្ថែមឥណទាន ចំណូលពីការផ្តល់សេវារដ្ឋបាលនៅការិយាល័យច្រកចេញចូលតែមួយសម្រាប់បែងចែកប្រាក់ រង្វាន់លើកទឹកចិត្ត។

\*\* តួលេខនេះបូកបន្ថែមថវិកាចំនួន៣ ៨១០,៤លានរៀល ប្រកាសបន្ថែមឥណទានសម្រាប់ការផ្ទេរមុខងារអប់រំនៅខេត្តបាត់ដំបង។

\*\*\* តួលេខនេះបូកបន្ថែមថវិកា : ( ១ ) ឥណទានថវិកាសេវាអនាម័យបរិស្ថានចំនួន ៨ ០០០,០លានរៀល និង ( ២ ) ឥណទានចំណូលសារពើពន្ធចែកចែកពីរដ្ឋបាលខេត្ត ៤% ជូន រដ្ឋបាលក្រុង ស្រុក ចំនួន១៧ ៦៦៤,០លានរៀល។

\*\*\*\* តួលេខនេះបូកបន្ថែមថវិកាចំនួន៤១០,០លានរៀល ប្រកាសបន្ថែមឥណទានថវិកាពីការផ្ទេរមុខងាររបស់ក្រសួងអភិវឌ្ឍន៍ជនបទ សម្រាប់ចំណាយអភិវឌ្ឍន៍។

\*\*\*\*\* តួលេខនេះបូកបន្ថែមថវិកាចំនួន៧ ០០០,០លានរៀល ប្រកាសបន្ថែមឥណទានថវិកាពីមូលនិធិវិនិយោគរដ្ឋបាលថ្នាក់ក្រោមជាតិ សម្រាប់ចំណាយអភិវឌ្ឍន៍។



**ការគ្រប់គ្រងឆ្នាំ២០២៣**  
**តារាង ខ៤**  
**ចំណូលថវិការបស់រដ្ឋបាលឃុំ សង្កាត់**

ឯកតា : រៀល

ជំពូក	គណនី	អនុគណនី	បរិយាយ	ឆ្នាំ២០២៣		អនុវត្ត/ច្បាប់ហិរញ្ញវត្ថុ	
				ច្បាប់ហិរញ្ញវត្ថុ	អនុវត្ត	%ច្បាប់	លើស(+)/ខ្វះ(-)
<b>ចំណូលថវិការបស់រដ្ឋបាលឃុំ សង្កាត់ (I+II)</b>				1.226.833.147.794	1.287.234.782.893	104,9%	+60.401.635.099
<b>I- ចំណូលចរន្ត (ក+ខ)</b>				1.226.833.147.794	1.287.234.782.893	104,9%	+60.401.635.099
<b>ក- ចំណូលសារពើពន្ធ</b>				0	0		0
<b>ខ- ចំណូលមិនមែនសារពើពន្ធ (ស+ប)</b>				1.226.833.147.794	1.287.234.782.893	104,9%	+60.401.635.099
<b>- ចំណូលមិនមែនសារពើពន្ធ( មិនបូកបញ្ចូលឧបត្ថម្ភពីថវិកាថ្នាក់ជាតិ និងអធិបេក)</b>				0	62.074.930.099		+62.074.930.099
73			ផលទុនពីការលក់ ជួលទ្រព្យសម្បត្តិ និងសេវា	0	3.454.691.402		+3.454.691.402
	7302		ផលពីការគ្រប់គ្រងរដ្ឋបាល (1)	0	3.454.691.402		+3.454.691.402
		73028	ចំណូលពីការអនុញ្ញាតិរដ្ឋបាល ទម្រង់ការរដ្ឋបាល និងការគ្រប់គ្រងរដ្ឋបាលផ្សេងៗ	0	3.454.691.402		+3.454.691.402
74			ចំណូលពីការដាក់ពិន័យនិងការដាក់ទណ្ឌកម្ម	0	77.961.500		+77.961.500
	7403		ចំណូលពីការរឹបអូស	0	77.961.500		+77.961.500
		74031	ចំណូលពីការរឹបអូសប្រាក់កក់	0	77.961.500		+77.961.500
75			ការឧបត្ថម្ភនិងអំណោយ	974.923.000.000	1.031.772.132.147	105,8%	+56.849.132.147
	7501		ឧបត្ថម្ភធនពីថ្នាក់ជាតិ	455.131.000.000	454.166.651.345	99,8%	-964.348.655
		75011	ឧបត្ថម្ភធនពីក្រសួង ស្ថាប័ន	455.131.000.000	454.166.651.345	99,8%	-964.348.655
		7503	ការចូលរួមធនធានពីសមាសភាគអភិវឌ្ឍន៍មូលដ្ឋាន	0	85.033.326.162		+85.033.326.162
		75031	ការចូលរួមធនធានពីសមាសភាគអភិវឌ្ឍន៍មូលដ្ឋាន	0	85.033.326.162		+85.033.326.162
		7506	ចំណូលពីការអនុវត្តមុខងារជាក្នាក់ងារ	0	18.650.000		+18.650.000
		75061	ពីក្រសួង ស្ថាប័ន	0	18.650.000		+18.650.000
		7511	ឧបត្ថម្ភធនពីថ្នាក់ជាតិសម្រាប់ចំណាយវិនិយោគ	519.792.000.000	434.049.727.493	83,5%	-85.742.272.507
		75111	ឧបត្ថម្ភធនពីថ្នាក់ជាតិសម្រាប់ចំណាយវិនិយោគ	519.792.000.000	434.049.727.493	83,5%	-85.742.272.507
		7512	ឧបត្ថម្ភធនរវាងរដ្ឋបាលថ្នាក់ក្រោមជាតិសម្រាប់ចំណាយវិនិយោគ	0	57.640.600.000		+57.640.600.000
		75121	ឧបត្ថម្ភធនពីរាជធានី ខេត្ត សម្រាប់ចំណាយវិនិយោគ	0	57.640.600.000		+57.640.600.000
		7513	ចំណូលពីការចូលរួមចំណែករបស់ប្រជាពលរដ្ឋមូលដ្ឋាន	0	809.938.200		+809.938.200
		75131	ចំណូលពីការចូលរួមចំណែករបស់ប្រជាពលរដ្ឋមូលដ្ឋានក្នុងការអនុវត្ត គម្រោងអភិវឌ្ឍន៍	0	809.938.200		+809.938.200
		7514	ឧបត្ថម្ភធនពីក្រៅប្រទេស សម្រាប់ចំណាយវិនិយោគ	0	39.938.947		+39.938.947
		75142	ឧបត្ថម្ភធនពីក្រៅប្រទេស ពហុភាគី សម្រាប់ចំណាយវិនិយោគ	0	39.938.947		+39.938.947
		7517	ចំណូលពីប្រជាពលរដ្ឋ សប្បុរសជនក្នុងនិងក្រៅប្រទេស សម្រាប់ចំណាយវិនិយោគ	0	13.300.000		+13.300.000
		75171	ចំណូលពីប្រជាពលរដ្ឋ សប្បុរសជនក្នុងនិងក្រៅប្រទេស សម្រាប់ចំណាយវិនិយោគ	0	13.300.000		+13.300.000
76			ផលហិរញ្ញវត្ថុ	0	19.850.050		+19.850.050
	7605		ផលចំណូលពីការប្រើប្រាស់ទ្រព្យរដ្ឋ	0	19.850.050		+19.850.050
		76051	ផលចំណូលពីការប្រើប្រាស់ទ្រព្យរដ្ឋ	0	19.850.050		+19.850.050
<b>- អនុវត្តឆ្នាំ២០២៣*</b>				251.910.147.794	251.910.147.794	100,0%	0

\* គួរលើកយកចំណាត់ថ្នាក់នៃឆ្នាំ ៩១០.១លានរៀល ដោយយោងការធ្វើនិយ័តការបន្ថែមនៃកិច្ចប្រតិបត្តិការបន្ថែមថវិកាសម្រាប់ការគ្រប់គ្រងឆ្នាំ២០២៣។



១៧

ការគ្រប់គ្រងឆ្នាំ២០២៣

តារាង គ១

ចំណាយថវិកាថ្នាក់ជាតិ

ឯកតា : រៀល

វិស័យ ក្រសួង ស្ថាប័ន ជំពូក	ឆ្នាំ២០២៣		អនុវត្ត/ច្បាប់ហិរញ្ញវត្ថុ	
	ច្បាប់ហិរញ្ញវត្ថុ( *)	អនុវត្ត	%ច្បាប់	កើន(+)/ថយ(-)
<b>សរុបរួមចំណាយថវិកា ( I + II )</b>	<b>37.912.249.200.000</b>	<b>34.876.836.543.461</b>	<b>92,0%</b>	<b>-3.035.412.656.539</b>
<b>I- សរុបចំណាយឆ្លងកាត់រដ្ឋាភិបាល (១+២)</b>	<b>31.738.834.200.000</b>	<b>29.010.774.560.384</b>	<b>91,4%</b>	<b>-2.728.059.639.616</b>
<b>១- សរុបចំណាយបន្ត(ក+ខ+គ+ឃ+ង)</b>	<b>22.147.976.200.000</b>	<b>21.367.226.267.819</b>	<b>96,5%</b>	<b>-780.749.932.181</b>
<b>ក- វិស័យរដ្ឋបាលទូទៅ</b>	<b>3.940.468.000.000</b>	<b>3.647.553.924.708</b>	<b>92,6%</b>	<b>-292.914.075.292</b>
<b>០១- ព្រះបរមរាជវាំង</b>	<b>106.997.900.000</b>	<b>109.927.037.754</b>	<b>102,7%</b>	<b>+2.929.137.754</b>
ជំពូក០: ការទិញ	12.858.800.000	12.766.245.400	99,3%	-92.554.600
ជំពូក១: សេវាកម្ម	33.956.100.000	33.845.112.841	99,7%	-110.987.159
ជំពូក៤: បន្ទុកបុគ្គលិក	39.997.000.000	43.159.268.213	107,9%	+3.162.268.213
ជំពូក២: អត្ថប្រយោជន៍សង្គម	20.046.000.000	20.028.611.300	99,9%	-17.388.700
ជំពូក៣: ពន្ធនិងអាករ	140.000.000	127.800.000	91,3%	-12.200.000
<b>០២- រដ្ឋសភា</b>	<b>181.622.700.000</b>	<b>181.402.824.102</b>	<b>99,9%</b>	<b>-219.875.898</b>
ជំពូក០: ការទិញ	18.799.000.000	18.742.165.360	99,7%	-56.834.640
ជំពូក១: សេវាកម្ម	48.312.700.000	48.183.935.678	99,7%	-128.764.322
ជំពូក៤: បន្ទុកបុគ្គលិក	105.325.000.000	105.322.573.064	99,9%	-2.426.936
ជំពូក២: អត្ថប្រយោជន៍សង្គម	8.655.000.000	8.655.000.000	100,0%	0
ជំពូក៥: ឧបត្ថម្ភធន	451.000.000	451.000.000	100,0%	0
ជំពូក៣: ពន្ធនិងអាករ	80.000.000	48.150.000	60,2%	-31.850.000
<b>០៣- ព្រឹទ្ធសភា</b>	<b>80.757.700.000</b>	<b>80.492.154.537</b>	<b>99,7%</b>	<b>-265.545.463</b>
ជំពូក០: ការទិញ	9.504.600.000	9.502.788.700	99,9%	-1.811.300
ជំពូក១: សេវាកម្ម	15.741.100.000	15.527.710.718	98,6%	-213.389.282
ជំពូក៤: បន្ទុកបុគ្គលិក	50.412.000.000	50.430.805.119	100,1%	+18.805.119
ជំពូក២: អត្ថប្រយោជន៍សង្គម	5.000.000.000	5.000.000.000	100,0%	0
ជំពូក៣: ពន្ធនិងអាករ	100.000.000	30.850.000	30,9%	-69.150.000
<b>០៤- ក្រុមប្រឹក្សាធម្មនុញ្ញ</b>	<b>16.226.000.000</b>	<b>16.214.400.000</b>	<b>99,9%</b>	<b>-11.600.000</b>
ជំពូក០: ការទិញ	2.883.000.000	2.882.400.000	99,9%	-600.000
ជំពូក១: សេវាកម្ម	1.672.000.000	1.672.000.000	100,0%	0
ជំពូក៤: បន្ទុកបុគ្គលិក	11.540.000.000	11.540.000.000	100,0%	0
ជំពូក២: អត្ថប្រយោជន៍សង្គម	89.000.000	89.000.000	100,0%	0
ជំពូក៥: ឧបត្ថម្ភធន	20.000.000	20.000.000	100,0%	0
ជំពូក៣: ពន្ធនិងអាករ	22.000.000	11.000.000	50,0%	-11.000.000
<b>០៥- ទីស្តីការគណៈរដ្ឋមន្ត្រី</b>	<b>876.438.900.000</b>	<b>833.653.961.671</b>	<b>95,1%</b>	<b>-42.784.938.329</b>
ជំពូក០: ការទិញ	27.440.000.000	26.885.534.933	98,0%	-554.465.067
ជំពូក១: សេវាកម្ម	29.099.200.000	26.258.587.271	90,2%	-2.840.612.729
ជំពូក៤: បន្ទុកបុគ្គលិក	60.568.000.000	60.761.521.595	100,3%	+193.521.595
ជំពូក២: អត្ថប្រយោជន៍សង្គម	577.261.700.000	540.512.032.587	93,6%	-36.749.667.413
ជំពូក៥: ឧបត្ថម្ភធន	181.920.000.000	179.113.385.285	98,5%	-2.806.614.715
ជំពូក៣: ពន្ធនិងអាករ	150.000.000	122.900.000	81,9%	-27.100.000



28

ការគ្រប់គ្រងឆ្នាំ២០២៣

តារាង គ១

ចំណាយថវិកាថ្នាក់ជាតិ

ឯកតា : រៀល

វិស័យ ក្រសួង ស្ថាប័ន ជំពូក	ឆ្នាំ២០២៣		អនុវត្ត/ច្បាប់ហិរញ្ញវត្ថុ	
	ច្បាប់ហិរញ្ញវត្ថុ( *)	អនុវត្ត	%ច្បាប់	កើន(+)/ថយ(-)
<b>០៥- ក្រុមប្រឹក្សាអភិវឌ្ឍន៍កម្ពុជា</b>	<b>14.787.000.000</b>	<b>13.992.640.118</b>	<b>94,6%</b>	<b>-794.359.882</b>
ជំពូក០: ការទិញ	2.772.000.000	2.516.025.116	90,8%	-255.974.884
ជំពូក១: សេវាកម្ម	7.842.000.000	7.373.969.002	94,0%	-468.030.998
ជំពូក៤: បន្ទុកបុគ្គលិក	4.153.000.000	4.088.096.000	98,4%	-64.904.000
ជំពូក៣: ពន្ធនិងអាករ	20.000.000	14.550.000	72,8%	-5.450.000
<b>០៨- ក្រសួងអធិការកិច្ច</b>	<b>43.032.000.000</b>	<b>41.596.769.267</b>	<b>96,7%</b>	<b>-1.435.230.733</b>
ជំពូក០: ការទិញ	6.787.000.000	6.565.558.960	96,7%	-221.441.040
ជំពូក១: សេវាកម្ម	12.743.000.000	12.562.737.217	98,6%	-180.262.783
ជំពូក៤: បន្ទុកបុគ្គលិក	23.460.000.000	22.460.873.090	95,7%	-999.126.910
ជំពូក៣: ពន្ធនិងអាករ	42.000.000	7.600.000	18,1%	-34.400.000
<b>១- ក្រសួង</b>	<b>23.587.000.000</b>	<b>22.731.199.540</b>	<b>96,4%</b>	<b>-855.800.460</b>
ជំពូក០: ការទិញ	3.157.000.000	3.031.724.710	96,0%	-125.275.290
ជំពូក១: សេវាកម្ម	5.573.000.000	5.442.296.123	97,7%	-130.703.877
ជំពូក៤: បន្ទុកបុគ្គលិក	14.837.000.000	14.255.028.707	96,1%	-581.971.293
ជំពូក៣: ពន្ធនិងអាករ	20.000.000	2.150.000	10,8%	-17.850.000
<b>៩- មន្ទីរពិដោយរាជធានី ខេត្ត</b>	<b>19.445.000.000</b>	<b>18.865.569.727</b>	<b>97,0%</b>	<b>-579.430.273</b>
ជំពូក០: ការទិញ	3.630.000.000	3.533.834.250	97,4%	-96.165.750
ជំពូក១: សេវាកម្ម	7.170.000.000	7.120.441.094	99,3%	-49.558.906
ជំពូក៤: បន្ទុកបុគ្គលិក	8.623.000.000	8.205.844.383	95,2%	-417.155.617
ជំពូក៣: ពន្ធនិងអាករ	22.000.000	5.450.000	24,8%	-16.550.000
<b>០៩- ក្រសួងការបរទេសនិងសហប្រតិបត្តិការអន្តរជាតិ</b>	<b>173.019.400.000</b>	<b>169.783.996.314</b>	<b>98,1%</b>	<b>-3.235.403.686</b>
ជំពូក០: ការទិញ	21.773.000.000	20.115.052.710	92,4%	-1.657.947.290
ជំពូក១: សេវាកម្ម	81.242.400.000	76.774.766.994	94,5%	-4.467.633.006
ជំពូក៤: បន្ទុកបុគ្គលិក	61.987.000.000	66.620.654.636	107,5%	+4.633.654.636
ជំពូក២: អត្ថប្រយោជន៍សង្គម	4.053.000.000	3.344.654.126	82,5%	-708.345.874
ជំពូក៥: ឧបត្ថម្ភធន	2.615.000.000	1.905.025.626	72,8%	-709.974.374
ជំពូក៣: ពន្ធនិងអាករ	1.349.000.000	1.023.842.222	75,9%	-325.157.778
<b>១០- ក្រសួងសេដ្ឋកិច្ចនិងហិរញ្ញវត្ថុ</b>	<b>1.778.871.100.000</b>	<b>1.577.480.162.505</b>	<b>88,7%</b>	<b>-201.390.937.495</b>
ជំពូក០: ការទិញ	87.417.900.000	86.445.129.736	98,9%	-972.770.264
ជំពូក១: សេវាកម្ម	99.212.399.000	95.558.004.501	96,3%	-3.654.394.499
ជំពូក៤: បន្ទុកបុគ្គលិក	189.116.001.000	200.866.972.629	106,2%	+11.750.971.629
ជំពូក២: អត្ថប្រយោជន៍សង្គម	769.491.000.000	611.980.427.020	79,5%	-157.510.572.980
ជំពូក៥: ឧបត្ថម្ភធន	147.934.500.000	147.814.484.100	99,9%	-120.015.900
ជំពូក៣: ពន្ធនិងអាករ	72.062.300.000	21.370.771.615	29,7%	-50.691.528.385
ជំពូក៦: ពន្ធនិងអាករ	413.637.000.000	413.444.372.904	100,0%	-192.627.096



៧

ការគ្រប់គ្រងឆ្នាំ២០២៣

តារាង គ១

ចំណាយថវិកាថ្នាក់ជាតិ

ឯកតា : រៀល

វិស័យ ក្រសួង ស្ថាប័ន ជំពូក	ឆ្នាំ២០២៣		អនុវត្ត/ច្បាប់ហិរញ្ញវត្ថុ	
	ច្បាប់ហិរញ្ញវត្ថុ( *)	អនុវត្ត	%ច្បាប់	កើន(+)/ថយ(-)
<b>១- ក្រសួង</b>	<b>1.749.508.704.000</b>	<b>1.548.380.737.685</b>	<b>88,5%</b>	<b>-201.127.966.315</b>
ជំពូក០: ការទិញ	80.880.900.000	80.071.398.231	99,0%	-809.501.769
ជំពូក១: សេវាកម្ម	89.032.003.000	85.459.994.511	96,0%	-3.572.008.489
ជំពូក៤: បន្ទុកបុគ្គលិក	176.496.001.000	188.252.939.304	106,7%	+11.756.938.304
ជំពូក៦: បន្ទុកហិរញ្ញវត្ថុ	769.491.000.000	611.980.427.020	79,5%	-157.510.572.980
ជំពូក២: អត្ថប្រយោជន៍សង្គម	147.934.500.000**	147.814.484.100	99,9%	-120.015.900
ជំពូក៥: ឧបត្ថម្ភធន	72.062.300.000	21.370.771.615	29,7%	-50.691.528.385
ជំពូក៣: ពន្ធនិងអាករ	413.612.000.000**	413.430.722.904	100,0%	-181.277.096
<b>៩- មន្ទីរជំនាញរាជធានី ខេត្ត</b>	<b>29.362.396.000</b>	<b>29.099.424.820</b>	<b>99,1%</b>	<b>-262.971.180</b>
ជំពូក០: ការទិញ	6.537.000.000	6.373.731.505	97,5%	-163.268.495
ជំពូក១: សេវាកម្ម	10.180.396.000	10.098.009.990	99,2%	-82.386.010
ជំពូក៤: បន្ទុកបុគ្គលិក	12.620.000.000	12.614.033.325	99,9%	-5.966.675
ជំពូក៣: ពន្ធនិងអាករ	25.000.000	13.650.000	54,6%	-11.350.000
<b>១៤- ក្រសួងផែនការ</b>	<b>115.496.000.000</b>	<b>111.011.150.440</b>	<b>96,1%</b>	<b>-4.484.849.560</b>
ជំពូក០: ការទិញ	16.716.500.000	16.400.763.632	98,1%	-315.736.368
ជំពូក១: សេវាកម្ម	43.473.400.000	41.712.434.813	95,9%	-1.760.965.187
ជំពូក៤: បន្ទុកបុគ្គលិក	55.128.000.000	52.762.096.495	95,7%	-2.365.903.505
ជំពូក២: អត្ថប្រយោជន៍សង្គម	10.000.000	9.936.000	99,4%	-64.000
ជំពូក៥: ឧបត្ថម្ភធន	90.000.000	85.359.500	94,8%	-4.640.500
ជំពូក៣: ពន្ធនិងអាករ	78.100.000	40.560.000	51,9%	-37.540.000
<b>១- ក្រសួង</b>	<b>74.547.000.000</b>	<b>73.360.509.618</b>	<b>98,4%</b>	<b>-1.186.490.382</b>
ជំពូក០: ការទិញ	12.658.600.000	12.517.389.544	98,9%	-141.210.456
ជំពូក១: សេវាកម្ម	35.793.400.000	34.162.461.024	95,4%	-1.630.938.976
ជំពូក៤: បន្ទុកបុគ្គលិក	25.945.000.000	26.554.603.550	102,3%	+609.603.550
ជំពូក២: អត្ថប្រយោជន៍សង្គម	10.000.000	9.936.000	99,4%	-64.000
ជំពូក៥: ឧបត្ថម្ភធន	90.000.000	85.359.500	94,8%	-4.640.500
ជំពូក៣: ពន្ធនិងអាករ	50.000.000	30.760.000	61,5%	-19.240.000
<b>៩- មន្ទីរជំនាញរាជធានី ខេត្ត</b>	<b>40.949.000.000</b>	<b>37.650.640.822</b>	<b>91,9%</b>	<b>-3.298.359.178</b>
ជំពូក០: ការទិញ	4.057.900.000	3.883.374.088	95,7%	-174.525.912
ជំពូក១: សេវាកម្ម	7.680.000.000	7.549.973.789	98,3%	-130.026.211
ជំពូក៤: បន្ទុកបុគ្គលិក	29.183.000.000	26.207.492.945	89,8%	-2.975.507.055
ជំពូក២: អត្ថប្រយោជន៍សង្គម	28.100.000	9.800.000	34,9%	-18.300.000



ការគ្រប់គ្រងឆ្នាំ២០២៣

តារាង គ១

ចំណាយថវិកាថ្នាក់ជាតិ

ឯកតា : រៀល

វិស័យ ក្រសួង ស្ថាប័ន ជំពូក	ឆ្នាំ២០២៣		អនុវត្ត/ច្បាប់ហិរញ្ញវត្ថុ	
	ច្បាប់ហិរញ្ញវត្ថុ( * )	អនុវត្ត	%ច្បាប់	កើន(+)/ថយ(-)
<b>២៨- ក្រសួងរៀបចំដែនដី នគរូបនីយកម្ម និងសំណង់</b>	<b>126.147.000.000</b>	<b>120.568.143.190</b>	<b>95,6%</b>	<b>-5.578.856.810</b>
ជំពូក៦០: ការទិញ	11.344.000.000	10.585.142.380	93,3%	-758.857.620
ជំពូក៦១: សេវាកម្ម	16.828.000.000	15.465.798.732	91,9%	-1.362.201.268
ជំពូក៦៤: បន្ទុកបុគ្គលិក	58.093.000.000	54.966.234.028	94,6%	-3.126.765.972
ជំពូក៦២: អត្ថប្រយោជន៍សង្គម	60.000.000	59.890.000	99,8%	-110.000
ជំពូក៦៥: ឧបត្ថម្ភធន	39.736.000.000	39.419.328.050	99,2%	-316.671.950
ជំពូក៦៣: ពន្ធនិងអាករ	86.000.000	71.750.000	83,4%	-14.250.000
<b>១- ក្រសួង</b>	<b>86.230.000.000</b>	<b>82.610.460.490</b>	<b>95,8%</b>	<b>-3.619.539.510</b>
ជំពូក៦០: ការទិញ	6.824.000.000	6.454.572.740	94,6%	-369.427.260
ជំពូក៦១: សេវាកម្ម	9.491.000.000	8.343.193.687	87,9%	-1.147.806.313
ជំពូក៦៤: បន្ទុកបុគ្គលិក	30.075.000.000	28.298.326.013	94,1%	-1.776.673.987
ជំពូក៦២: អត្ថប្រយោជន៍សង្គម	60.000.000	59.890.000	99,8%	-110.000
ជំពូក៦៥: ឧបត្ថម្ភធន	39.736.000.000	39.419.328.050	99,2%	-316.671.950
ជំពូក៦៣: ពន្ធនិងអាករ	44.000.000	35.150.000	79,9%	-8.850.000
<b>៩- មន្ទីរជំនាញពាណិជ្ជកម្ម</b>	<b>39.917.000.000</b>	<b>37.957.682.700</b>	<b>95,1%</b>	<b>-1.959.317.300</b>
ជំពូក៦០: ការទិញ	4.520.000.000	4.130.569.640	91,4%	-389.430.360
ជំពូក៦១: សេវាកម្ម	7.337.000.000	7.122.605.045	97,1%	-214.394.955
ជំពូក៦៤: បន្ទុកបុគ្គលិក	28.018.000.000	26.667.908.015	95,2%	-1.350.091.985
ជំពូក៦៣: ពន្ធនិងអាករ	42.000.000	36.600.000	87,1%	-5.400.000
<b>៣០- គណៈកម្មាធិការជាតិរៀបចំការបោះឆ្នោត</b>	<b>300.209.000.000</b>	<b>264.692.398.610</b>	<b>88,2%</b>	<b>-35.516.601.390</b>
ជំពូក៦០: ការទិញ	77.818.000.000	75.619.728.653	97,2%	-2.198.271.347
ជំពូក៦១: សេវាកម្ម	188.929.000.000	161.076.028.772	85,3%	-27.852.971.228
ជំពូក៦៤: បន្ទុកបុគ្គលិក	32.047.000.000	26.720.013.620	83,4%	-5.326.986.380
ជំពូក៦២: អត្ថប្រយោជន៍សង្គម	1.096.000.000	1.082.177.565	98,7%	-13.822.435
ជំពូក៦៥: ឧបត្ថម្ភធន	52.000.000	41.200.000	79,2%	-10.800.000
ជំពូក៦៣: ពន្ធនិងអាករ	267.000.000	153.250.000	57,4%	-113.750.000
<b>៣១- អាជ្ញាធរសវនកម្មជាតិ</b>	<b>13.837.000.000</b>	<b>13.091.219.818</b>	<b>94,6%</b>	<b>-745.780.182</b>
ជំពូក៦០: ការទិញ	2.220.000.000	2.183.984.870	98,4%	-36.015.130
ជំពូក៦១: សេវាកម្ម	2.206.000.000	2.138.441.167	96,9%	-67.558.833
ជំពូក៦៤: បន្ទុកបុគ្គលិក	9.386.000.000	8.750.998.900	93,2%	-635.001.100
ជំពូក៦៥: ឧបត្ថម្ភធន	9.000.000	7.544.881	83,8%	-1.455.119
ជំពូក៦៣: ពន្ធនិងអាករ	16.000.000	10.250.000	64,1%	-5.750.000



៧៤

ការគ្រប់គ្រងឆ្នាំ២០២៣

តារាង គ១

ចំណាយថវិកាថ្នាក់ជាតិ

ឯកតា : រៀល

វិស័យ ក្រសួង ស្ថាប័ន ជំពូក	ឆ្នាំ២០២៣		អនុវត្ត/ច្បាប់ហិរញ្ញវត្ថុ	
	ច្បាប់ហិរញ្ញវត្ថុ( *)	អនុវត្ត	%ច្បាប់	កើន(+)/ថយ(-)
<b>៣៣- អង្គការប្រចាំអំពើពុករលួយ</b>	<b>48.442.000.000</b>	<b>48.218.651.407</b>	<b>99,5%</b>	<b>-223.348.593</b>
ជំពូក៦០: ការទិញ	4.484.000.000	4.410.228.238	98,4%	-73.771.762
ជំពូក៦១: សេវាកម្ម	13.382.000.000	13.233.325.153	98,9%	-148.674.847
ជំពូក៦៤: បន្ទុកបុគ្គលិក	30.376.000.000	30.527.808.016	100,5%	+151.808.016
ជំពូក៦៣: ពន្ធនិងអាករ	200.000.000	47.290.000	23,6%	-152.710.000
<b>៣៤. ក្រសួងមុខងារសាធារណៈ</b>	<b>64.584.300.000</b>	<b>65.428.414.975</b>	<b>101,3%</b>	<b>+844.114.975</b>
ជំពូក៦០: ការទិញ	6.536.000.000	6.380.911.903	97,6%	-155.088.097
ជំពូក៦១: សេវាកម្ម	13.334.100.000	13.188.516.082	98,9%	-145.583.918
ជំពូក៦៤: បន្ទុកបុគ្គលិក	30.674.000.000	31.868.212.650	103,9%	+1.194.212.650
ជំពូក៦២: អត្ថប្រយោជន៍សង្គម	142.200.000	142.140.000	99,9%	-60.000
ជំពូក៦៥: ឧបត្ថម្ភធន	13.866.000.000	13.834.784.340	99,8%	-31.215.660
ជំពូក៦៣: ពន្ធនិងអាករ	32.000.000	13.850.000	43,3%	-18.150.000
<b>១- ក្រសួង</b>	<b>41.472.960.000</b>	<b>42.885.125.459</b>	<b>103,4%</b>	<b>+1.412.165.459</b>
ជំពូក៦០: ការទិញ	3.137.000.000	3.056.445.490	97,4%	-80.554.510
ជំពូក៦១: សេវាកម្ម	4.530.100.000	4.496.376.129	99,3%	-33.723.871
ជំពូក៦៤: បន្ទុកបុគ្គលិក	19.774.660.000	21.343.279.500	107,9%	+1.568.619.500
ជំពូក៦២: អត្ថប្រយោជន៍សង្គម	142.200.000	142.140.000	99,9%	-60.000
ជំពូក៦៥: ឧបត្ថម្ភធន	13.866.000.000	13.834.784.340	99,8%	-31.215.660
ជំពូក៦៣: ពន្ធនិងអាករ	23.000.000	12.100.000	52,6%	-10.900.000
<b>៩- មន្ទីរជំនាញរាជធានី ខេត្ត</b>	<b>23.111.340.000</b>	<b>22.543.289.516</b>	<b>97,5%</b>	<b>-568.050.484</b>
ជំពូក៦០: ការទិញ	3.399.000.000	3.324.466.413	97,8%	-74.533.587
ជំពូក៦១: សេវាកម្ម	8.804.000.000	8.692.139.953	98,7%	-111.860.047
ជំពូក៦៤: បន្ទុកបុគ្គលិក	10.899.340.000	10.524.933.150	96,6%	-374.406.850
ជំពូក៦៣: ពន្ធនិងអាករ	9.000.000	1.750.000	19,4%	-7.250.000
<b>ខ- វិស័យការពារជាតិ សន្តិសុខ និងសណ្តាប់ធ្នាប់សាធារណៈ</b>	<b>5.170.749.100.000</b>	<b>5.208.789.878.529</b>	<b>100,7%</b>	<b>+38.040.778.529</b>
<b>០៦- ក្រសួងការពារជាតិ</b>	<b>2.788.653.900.000</b>	<b>2.814.267.634.222</b>	<b>100,9%</b>	<b>+25.613.734.222</b>
ជំពូក៦០: ការទិញ	343.851.400.000	334.218.705.147	97,2%	-9.632.694.853
ជំពូក៦១: សេវាកម្ម	59.448.500.000	57.464.747.598	96,7%	-1.983.752.402
ជំពូក៦៤: បន្ទុកបុគ្គលិក	2.364.224.000.000	2.401.523.855.342	101,6%	+37.299.855.342
ជំពូក៦២: អត្ថប្រយោជន៍សង្គម	19.270.000.000	19.268.904.900	99,9%	-1.095.100
ជំពូក៦៥: ឧបត្ថម្ភធន	1.860.000.000	1.791.421.235	96,3%	-68.578.765



Handwritten mark or signature.

ការគ្រប់គ្រងឆ្នាំ២០២៣

តារាង គ១

ចំណាយថវិកាថ្នាក់ជាតិ

ឯកតា : រៀល

វិស័យ ក្រសួង ស្ថាប័ន ជំពូក	ឆ្នាំ២០២៣		អនុវត្ត/ច្បាប់ហិរញ្ញវត្ថុ	
	ច្បាប់ហិរញ្ញវត្ថុ( *)	អនុវត្ត	%ច្បាប់	កើន (+)/ថយ (-)
<b>០៧- ក្រសួងមហាផ្ទៃ- សន្តិសុខសាធារណៈ</b>	<b>1.833.715.800.000</b>	<b>1.841.638.732.953</b>	<b>100,4%</b>	<b>+7.922.932.953</b>
ជំពូក៦០: ការទិញ	246.744.300.000	246.356.934.598	99,8%	-387.365.402
ជំពូក៦១: សេវាកម្ម	90.367.700.000	89.534.163.495	99,1%	-833.536.505
ជំពូក៦៤: បន្ទុកបុគ្គលិក	1.469.278.000.000	1.479.559.783.706	100,7%	+10.281.783.706
ជំពូក៦២: អត្ថប្រយោជន៍សង្គម	14.160.800.000	14.060.460.500	99,3%	-100.339.500
ជំពូក៦៥: ឧបត្ថម្ភធន	13.165.000.000	12.127.390.654	92,1%	-1.037.609.346
<b>០៧-២- ក្រសួងមហាផ្ទៃ- រដ្ឋបាលទូទៅ</b>	<b>355.844.000.000</b>	<b>361.782.058.438</b>	<b>101,7%</b>	<b>+5.938.058.438</b>
ជំពូក៦០: ការទិញ	94.547.300.000	94.491.292.546	99,9%	-56.007.454
ជំពូក៦១: សេវាកម្ម	8.853.000.000	8.808.730.155	99,5%	-44.269.845
ជំពូក៦៤: បន្ទុកបុគ្គលិក	239.913.000.000	245.966.980.592	102,5%	+6.053.980.592
ជំពូក៦២: អត្ថប្រយោជន៍សង្គម	3.960.700.000	3.960.490.000	99,9%	-210.000
ជំពូក៦៥: ឧបត្ថម្ភធន	8.550.000.000	8.546.265.145	99,9%	-3.734.855
ជំពូក៦៣: ពន្ធនិងអាករ	20.000.000	8.300.000	41,5%	-11.700.000
<b>២៦- ក្រសួងយុត្តិធម៌</b>	<b>192.535.400.000</b>	<b>191.101.452.916</b>	<b>99,3%</b>	<b>-1.433.947.084</b>
ជំពូក៦០: ការទិញ	27.882.093.000	26.720.128.702	95,8%	-1.161.964.298
ជំពូក៦១: សេវាកម្ម	46.704.307.000	42.452.324.974	90,9%	-4.251.982.026
ជំពូក៦៤: បន្ទុកបុគ្គលិក	110.995.000.000	115.737.481.530	104,3%	+4.742.481.530
ជំពូក៦២: អត្ថប្រយោជន៍សង្គម	6.183.000.000	5.957.656.250	96,4%	-225.343.750
ជំពូក៦៥: ឧបត្ថម្ភធន	677.000.000	208.911.460	30,9%	-468.088.540
ជំពូក៦៣: ពន្ធនិងអាករ	94.000.000	24.950.000	26,5%	-69.050.000
<b>១- ក្រសួង</b>	<b>80.684.400.000</b>	<b>77.329.023.595</b>	<b>95,8%</b>	<b>-3.355.376.405</b>
ជំពូក៦០: ការទិញ	13.435.093.000	12.571.990.377	93,6%	-863.102.623
ជំពូក៦១: សេវាកម្ម	19.663.307.000	15.956.182.674	81,1%	-3.707.124.326
ជំពូក៦៤: បន្ទុកបុគ្គលិក	40.664.000.000	42.627.632.834	104,8%	+1.963.632.834
ជំពូក៦២: អត្ថប្រយោជន៍សង្គម	6.183.000.000	5.957.656.250	96,4%	-225.343.750
ជំពូក៦៥: ឧបត្ថម្ភធន	677.000.000	208.911.460	30,9%	-468.088.540
ជំពូក៦៣: ពន្ធនិងអាករ	62.000.000	6.650.000	10,7%	-55.350.000
<b>១-១- យុត្តិធម៌</b>	<b>49.076.400.000</b>	<b>45.665.166.692</b>	<b>93,0%</b>	<b>-3.411.233.308</b>
ជំពូក៦០: ការទិញ	7.984.093.000	7.419.656.870	92,9%	-564.436.130
ជំពូក៦១: សេវាកម្ម	15.621.307.000	12.416.347.037	79,5%	-3.204.959.963
ជំពូក៦៤: បន្ទុកបុគ្គលិក	18.599.000.000	19.666.836.325	105,7%	+1.067.836.325
ជំពូក៦២: អត្ថប្រយោជន៍សង្គម	6.173.000.000	5.957.656.250	96,5%	-215.343.750
ជំពូក៦៥: ឧបត្ថម្ភធន	665.000.000	202.120.210	30,4%	-462.879.790
ជំពូក៦៣: ពន្ធនិងអាករ	34.000.000	2.550.000	7,5%	-31.450.000



Handwritten mark or signature.

ការគ្រប់គ្រងឆ្នាំ២០២៣

តារាង គ១

ចំណាយថវិកាថ្នាក់ជាតិ

ឯកតា : រៀល

វិស័យ ក្រសួង ស្ថាប័ន ជំពូក	ឆ្នាំ២០២៣		អនុវត្ត/ច្បាប់ហិរញ្ញវត្ថុ	
	ច្បាប់ហិរញ្ញវត្ថុ( * )	អនុវត្ត	%ច្បាប់	កើន(+)/ថយ(-)
<b>១.២- គុណភាពកំពូល</b>	<b>7.764.000.000</b>	<b>7.992.456.339</b>	<b>102,9%</b>	<b>+228.456.339</b>
ជំពូក៦០: ការទិញ	1.041.000.000	1.000.023.880	96,1%	-40.976.120
ជំពូក៦១: សេវាកម្ម	860.000.000	722.407.035	84,0%	-137.592.965
ជំពូក៦៤: បន្ទុកបុគ្គលិក	5.835.000.000	6.263.234.174	107,3%	+428.234.174
ជំពូក៦២: អត្ថប្រយោជន៍សង្គម	10.000.000	0	0,0%	-10.000.000
ជំពូក៦៥: ឧបត្ថម្ភធន	12.000.000	6.791.250	56,6%	-5.208.750
ជំពូក៦៣: ពន្ធនិងអាករ	6.000.000	0	0,0%	-6.000.000
<b>១.៣- សាលាឧទ្ធរណ៍</b>	<b>18.964.000.000</b>	<b>19.326.285.631</b>	<b>101,9%</b>	<b>+362.285.631</b>
ជំពូក៦០: ការទិញ	3.152.000.000	3.059.306.197	97,1%	-92.693.803
ជំពូក៦១: សេវាកម្ម	2.441.000.000	2.245.079.999	92,0%	-195.920.001
ជំពូក៦៤: បន្ទុកបុគ្គលិក	13.364.000.000	14.020.499.435	104,9%	+656.499.435
ជំពូក៦៣: ពន្ធនិងអាករ	7.000.000	1.400.000	20,0%	-5.600.000
<b>១.៤- ក្រុមប្រឹក្សានៃអង្គចៅក្រម</b>	<b>4.880.000.000</b>	<b>4.345.114.933</b>	<b>89,0%</b>	<b>-534.885.067</b>
ជំពូក៦០: ការទិញ	1.258.000.000	1.093.003.430	86,9%	-164.996.570
ជំពូក៦១: សេវាកម្ម	741.000.000	572.348.603	77,2%	-168.651.397
ជំពូក៦៤: បន្ទុកបុគ្គលិក	2.866.000.000	2.677.062.900	93,4%	-188.937.100
ជំពូក៦៣: ពន្ធនិងអាករ	15.000.000	2.700.000	18,0%	-12.300.000
<b>៩- មន្ទីរជំនាញរាជធានី ខេត្ត</b>	<b>111.851.000.000</b>	<b>113.772.429.321</b>	<b>101,7%</b>	<b>+1.921.429.321</b>
ជំពូក៦០: ការទិញ	14.447.000.000	14.148.138.325	97,9%	-298.861.675
ជំពូក៦១: សេវាកម្ម	27.041.000.000	26.496.142.300	98,0%	-544.857.700
ជំពូក៦៤: បន្ទុកបុគ្គលិក	70.331.000.000	73.109.848.696	104,0%	+2.778.848.696
ជំពូក៦៣: ពន្ធនិងអាករ	32.000.000	18.300.000	57,2%	-13.700.000
<b>គ- វិស័យសង្គមកិច្ច</b>	<b>7.503.441.400.000</b>	<b>7.222.450.610.582</b>	<b>96,3%</b>	<b>-280.990.789.418</b>
<b>១១- ក្រសួងព័ត៌មាន</b>	<b>85.182.000.000</b>	<b>83.560.433.524</b>	<b>98,1%</b>	<b>-1.621.566.476</b>
ជំពូក៦០: ការទិញ	17.774.000.000	16.371.623.266	92,1%	-1.402.376.734
ជំពូក៦១: សេវាកម្ម	17.841.000.000	17.654.599.193	99,0%	-186.400.807
ជំពូក៦៤: បន្ទុកបុគ្គលិក	47.579.000.000	47.594.779.691	100,1%	+15.779.691
ជំពូក៦២: អត្ថប្រយោជន៍សង្គម	1.880.000.000	1.862.390.000	99,1%	-17.610.000
ជំពូក៦៥: ឧបត្ថម្ភធន	76.000.000	73.141.374	96,2%	-2.858.626
ជំពូក៦៣: ពន្ធនិងអាករ	32.000.000	3.900.000	12,2%	-28.100.000



ការគ្រប់គ្រងឆ្នាំ២០២៣

តារាង គ១

ចំណាយថវិកាថ្នាក់ជាតិ

ឯកតា : រៀល

វិស័យ ក្រសួង ស្ថាប័ន ជំពូក	ឆ្នាំ២០២៣		អនុវត្ត/ច្បាប់ហិរញ្ញវត្ថុ	
	ច្បាប់ហិរញ្ញវត្ថុ( *)	អនុវត្ត	%ច្បាប់	កើន(+)/ថយ(-)
<b>១- ក្រសួង</b>	<b>58.231.000.000</b>	<b>57.742.840.294</b>	<b>99,2%</b>	<b>-488.159.706</b>
ជំពូក៦០: ការទិញ	12.460.000.000	11.531.413.986	92,5%	-928.586.014
ជំពូក៦១: សេវាកម្ម	10.726.000.000	10.686.180.724	99,6%	-39.819.276
ជំពូក៦៤: បន្ទុកបុគ្គលិក	33.066.000.000	33.589.714.210	101,6%	+523.714.210
ជំពូក៦២: អត្ថប្រយោជន៍សង្គម	1.880.000.000	1.862.390.000	99,1%	-17.610.000
ជំពូក៦៥: ឧបត្ថម្ភធន	76.000.000	73.141.374	96,2%	-2.858.626
ជំពូក៦៣: ពន្ធនិងអាករ	23.000.000	0	0,0%	-23.000.000
<b>៩- មន្ទីរជំនាញរាជធានី ខេត្ត</b>	<b>26.951.000.000</b>	<b>25.817.593.230</b>	<b>95,8%</b>	<b>-1.133.406.770</b>
ជំពូក៦០: ការទិញ	5.314.000.000	4.840.209.280	91,1%	-473.790.720
ជំពូក៦១: សេវាកម្ម	7.115.000.000	6.968.418.469	97,9%	-146.581.531
ជំពូក៦៤: បន្ទុកបុគ្គលិក	14.513.000.000	14.005.065.481	96,5%	-507.934.519
ជំពូក៦៣: ពន្ធនិងអាករ	9.000.000	3.900.000	43,3%	-5.100.000
<b>១២- ក្រសួងសុខាភិបាល</b>	<b>1.386.933.900.000</b>	<b>1.101.262.423.029</b>	<b>79,4%</b>	<b>-285.671.476.971</b>
ជំពូក៦០: ការទិញ	150.722.500.000	148.442.116.896	98,5%	-2.280.383.104
ជំពូក៦១: សេវាកម្ម	22.667.400.000	16.078.221.402	70,9%	-6.589.178.598
ជំពូក៦៤: បន្ទុកបុគ្គលិក	136.780.000.000	152.863.518.091	111,8%	+16.083.518.091
ជំពូក៦២: អត្ថប្រយោជន៍សង្គម	907.642.000.000	618.164.797.522	68,1%	-289.477.202.478
ជំពូក៦៥: ឧបត្ថម្ភធន	168.889.000.000	165.561.219.118	98,0%	-3.327.780.882
ជំពូក៦៣: ពន្ធនិងអាករ	233.000.000	152.550.000	65,5%	-80.450.000
<b>១- ក្រសួង</b>	<b>1.373.373.900.000</b>	<b>1.088.579.756.525</b>	<b>79,3%</b>	<b>-284.794.143.475</b>
ជំពូក៦០: ការទិញ	147.458.000.000	145.249.401.783	98,5%	-2.208.598.217
ជំពូក៦១: សេវាកម្ម	18.554.900.000	12.087.207.661	65,1%	-6.467.692.339
ជំពូក៦៤: បន្ទុកបុគ្គលិក	131.865.000.000	148.511.357.441	112,6%	+16.646.357.441
ជំពូក៦២: អត្ថប្រយោជន៍សង្គម	906.382.000.000	617.023.020.522	68,1%	-289.358.979.478
ជំពូក៦៥: ឧបត្ថម្ភធន	168.889.000.000	165.561.219.118	98,0%	-3.327.780.882
ជំពូក៦៣: ពន្ធនិងអាករ	225.000.000	147.550.000	65,6%	-77.450.000
<b>៩- មន្ទីរជំនាញរាជធានី ខេត្ត</b>	<b>13.560.000.000</b>	<b>12.682.666.504</b>	<b>93,5%</b>	<b>-877.333.496</b>
ជំពូក៦០: ការទិញ	3.264.500.000	3.192.715.113	97,8%	-71.784.887
ជំពូក៦១: សេវាកម្ម	4.112.500.000	3.991.013.741	97,0%	-121.486.259
ជំពូក៦៤: បន្ទុកបុគ្គលិក	4.915.000.000	4.352.160.650	88,5%	-562.839.350
ជំពូក៦២: អត្ថប្រយោជន៍សង្គម	1.260.000.000	1.141.777.000	90,6%	-118.223.000
ជំពូក៦៣: ពន្ធនិងអាករ	8.000.000	5.000.000	62,5%	-3.000.000



Handwritten mark or signature.

ការគ្រប់គ្រងឆ្នាំ២០២៣

តារាង គ១

ចំណាយថវិកាថ្នាក់ជាតិ

ឯកតា : រៀល

វិស័យ ក្រសួង ស្ថាប័ន ជំពូក	ឆ្នាំ២០២៣		អនុវត្ត/ច្បាប់ហិរញ្ញវត្ថុ	
	ច្បាប់ហិរញ្ញវត្ថុ( * )	អនុវត្ត	%ច្បាប់	កើន (+)/ថយ(-)
<b>១៦- ក្រសួងអប់រំ យុវជន និងកីឡា</b>	<b>3.743.401.300.000</b>	<b>3.725.075.391.694</b>	<b>99,5%</b>	<b>-18.325.908.306</b>
ជំពូក៦០: ការទិញ	189.760.500.000	183.958.959.736	96,9%	-5.801.540.264
ជំពូក៦១: សេវាកម្ម	197.784.400.000	189.935.263.299	96,0%	-7.849.136.701
ជំពូក៦៤: បន្ទុកបុគ្គលិក	2.740.373.400.000	2.749.823.172.097	100,3%	+9.449.772.097
ជំពូក៦២: អត្ថប្រយោជន៍សង្គម	273.877.200.000	259.856.092.915	94,9%	-14.021.107.085
ជំពូក៦៥: ឧបត្ថម្ភធន	341.340.000.000	341.305.263.647	99,9%	-34.736.353
ជំពូក៦៣: ពន្ធនិងអាករ	265.800.000	196.640.000	74,0%	-69.160.000
<b>១- ក្រសួង</b>	<b>738.812.808.000</b>	<b>717.239.968.789</b>	<b>97,1%</b>	<b>-21.572.839.211</b>
ជំពូក៦០: ការទិញ	65.430.200.000	61.142.512.234	93,4%	-4.287.687.766
ជំពូក៦១: សេវាកម្ម	77.103.300.000	70.320.324.411	91,2%	-6.782.975.589
ជំពូក៦៤: បន្ទុកបុគ្គលិក	122.499.496.000	120.839.416.145	98,6%	-1.660.079.855
ជំពូក៦២: អត្ថប្រយោជន៍សង្គម	132.239.812.000	123.464.212.352	93,4%	-8.775.599.648
ជំពូក៦៥: ឧបត្ថម្ភធន	341.340.000.000	341.305.263.647	99,9%	-34.736.353
ជំពូក៦៣: ពន្ធនិងអាករ	200.000.000	168.240.000	84,1%	-31.760.000
<b>១.១- អប់រំ</b>	<b>276.889.452.000</b>	<b>261.000.060.649</b>	<b>94,3%</b>	<b>-15.889.391.351</b>
ជំពូក៦០: ការទិញ	48.606.600.000	45.895.545.175	94,4%	-2.711.054.825
ជំពូក៦១: សេវាកម្ម	60.198.800.000	55.896.807.028	92,9%	-4.301.992.972
ជំពូក៦៤: បន្ទុកបុគ្គលិក	120.915.800.000	119.587.809.645	98,9%	-1.327.990.355
ជំពូក៦២: អត្ថប្រយោជន៍សង្គម	46.493.252.000	38.994.332.002	83,9%	-7.498.919.998
ជំពូក៦៥: ឧបត្ថម្ភធន	475.000.000	457.326.799	96,3%	-17.673.201
ជំពូក៦៣: ពន្ធនិងអាករ	200.000.000	168.240.000	84,1%	-31.760.000
<b>១.២- ឧត្តមសិក្សា</b>	<b>38.290.351.000</b>	<b>35.449.447.845</b>	<b>92,6%</b>	<b>-2.840.903.155</b>
ជំពូក៦០: ការទិញ	8.650.400.000	7.842.719.670	90,7%	-807.680.330
ជំពូក៦១: សេវាកម្ម	8.473.500.000	7.495.075.677	88,5%	-978.424.323
ជំពូក៦៤: បន្ទុកបុគ្គលិក	1.516.696.000	1.192.851.000	78,6%	-323.845.000
ជំពូក៦២: អត្ថប្រយោជន៍សង្គម	9.223.755.000	8.496.184.650	92,1%	-727.570.350
ជំពូក៦៥: ឧបត្ថម្ភធន	10.426.000.000	10.422.616.848	99,9%	-3.383.152
<b>១.៣- យុវជន និងកីឡា</b>	<b>423.633.005.000</b>	<b>420.790.460.295</b>	<b>99,3%</b>	<b>-2.842.544.705</b>
ជំពូក៦០: ការទិញ	8.173.200.000	7.404.247.389	90,6%	-768.952.611
ជំពូក៦១: សេវាកម្ម	8.431.000.000	6.928.441.706	82,2%	-1.502.558.294
ជំពូក៦៤: បន្ទុកបុគ្គលិក	67.000.000	58.755.500	87,7%	-8.244.500
ជំពូក៦២: អត្ថប្រយោជន៍សង្គម	76.522.805.000	75.973.695.700	99,3%	-549.109.300
ជំពូក៦៥: ឧបត្ថម្ភធន	330.439.000.000	330.425.320.000	99,9%	-13.680.000



១៤

ការគ្រប់គ្រងឆ្នាំ២០២៣

តារាង គ១

ចំណាយថវិកាថ្នាក់ជាតិ

ឯកតា : រៀល

វិស័យ ក្រសួង ស្ថាប័ន ជំពូក	ឆ្នាំ២០២៣		អនុវត្ត/ច្បាប់ហិរញ្ញវត្ថុ	
	ច្បាប់ហិរញ្ញវត្ថុ ( * )	អនុវត្ត	%ច្បាប់	កើន (+)/ថយ (-)
<b>៩- មន្ទីរជំនាញរាជធានី ខេត្ត</b>	<b>3.004.588.492.000</b>	<b>3.007.835.422.905</b>	<b>100,1%</b>	<b>+3.246.930.905</b>
ជំពូក៦០: ការទិញ	124.330.300.000	122.816.447.502	98,8%	-1.513.852.498
ជំពូក៦១: សេវាកម្ម	120.681.100.000	119.614.938.888	99,1%	-1.066.161.112
ជំពូក៦៤: បន្ទុកបុគ្គលិក	2.617.873.904.000	2.628.983.755.952	100,4%	+11.109.851.952
ជំពូក៦២: អត្ថប្រយោជន៍សង្គម	141.637.388.000	136.391.880.563	96,3%	-5.245.507.437
ជំពូក៦៣: ពន្ធនិងអាករ	65.800.000	28.400.000	43,2%	-37.400.000
<b>១៤- ក្រសួងវប្បធម៌ និងវិចិត្រសិល្បៈ</b>	<b>183.701.700.000</b>	<b>183.915.965.304</b>	<b>100,1%</b>	<b>+214.265.304</b>
ជំពូក៦០: ការទិញ	7.535.500.000	7.054.789.948	93,6%	-480.710.052
ជំពូក៦១: សេវាកម្ម	29.431.500.000	28.421.841.941	96,6%	-1.009.658.059
ជំពូក៦៤: បន្ទុកបុគ្គលិក	65.953.000.000	67.763.699.033	102,7%	+1.810.699.033
ជំពូក៦២: អត្ថប្រយោជន៍សង្គម	1.586.000.000	1.542.761.000	97,3%	-43.239.000
ជំពូក៦៥: ឧបត្ថម្ភធន	79.165.600.000	79.113.923.382	99,9%	-51.676.618
ជំពូក៦៣: ពន្ធនិងអាករ	30.100.000	18.950.000	63,0%	-11.150.000
<b>១- ក្រសួង</b>	<b>150.578.700.000</b>	<b>152.190.407.226</b>	<b>101,1%</b>	<b>+1.611.707.226</b>
ជំពូក៦០: ការទិញ	4.149.500.000	3.862.502.132	93,1%	-286.997.868
ជំពូក៦១: សេវាកម្ម	20.062.500.000	19.170.708.405	95,6%	-891.791.595
ជំពូក៦៤: បន្ទុកបុគ្គលិក	45.879.000.000	48.766.952.307	106,3%	+2.887.952.307
ជំពូក៦២: អត្ថប្រយោជន៍សង្គម	1.297.000.000	1.259.971.000	97,1%	-37.029.000
ជំពូក៦៥: ឧបត្ថម្ភធន	79.165.600.000	79.113.923.382	99,9%	-51.676.618
ជំពូក៦៣: ពន្ធនិងអាករ	25.100.000	16.350.000	65,1%	-8.750.000
<b>៩- មន្ទីរជំនាញរាជធានី ខេត្ត</b>	<b>33.123.000.000</b>	<b>31.725.558.078</b>	<b>95,8%</b>	<b>-1.397.441.922</b>
ជំពូក៦០: ការទិញ	3.386.000.000	3.192.287.816	94,3%	-193.712.184
ជំពូក៦១: សេវាកម្ម	9.369.000.000	9.251.133.536	98,7%	-117.866.464
ជំពូក៦៤: បន្ទុកបុគ្គលិក	20.074.000.000	18.996.746.726	94,6%	-1.077.253.274
ជំពូក៦២: អត្ថប្រយោជន៍សង្គម	289.000.000	282.790.000	97,9%	-6.210.000
ជំពូក៦៣: ពន្ធនិងអាករ	5.000.000	2.600.000	52,0%	-2.400.000
<b>១៩- ក្រសួងបរិស្ថាន</b>	<b>90.305.000.000</b>	<b>90.541.823.824</b>	<b>100,3%</b>	<b>+236.823.824</b>
ជំពូក៦០: ការទិញ	9.021.000.000	8.839.032.845	98,0%	-181.967.155
ជំពូក៦១: សេវាកម្ម	19.018.000.000	18.449.039.668	97,0%	-568.960.332
ជំពូក៦៤: បន្ទុកបុគ្គលិក	59.917.000.000	61.011.357.427	101,8%	+1.094.357.427
ជំពូក៦២: អត្ថប្រយោជន៍សង្គម	1.930.000.000	1.927.372.500	99,9%	-2.627.500
ជំពូក៦៥: ឧបត្ថម្ភធន	220.000.000	133.171.384	60,5%	-86.828.616
ជំពូក៦៣: ពន្ធនិងអាករ	199.000.000	181.850.000	91,4%	-17.150.000



Handwritten mark or signature.

ការគ្រប់គ្រងឆ្នាំ២០២៣

តារាង គ១

ចំណាយថវិកាថ្នាក់ជាតិ

ឯកតា : រៀល

វិស័យ ក្រសួង ស្ថាប័ន ជំពូក	ឆ្នាំ២០២៣		អនុវត្ត/ច្បាប់ហិរញ្ញវត្ថុ	
	ច្បាប់ហិរញ្ញវត្ថុ( *)	អនុវត្ត	%ច្បាប់	កើន(+)/ថយ(-)
<b>១- ក្រសួង</b>	<b>43.767.000.000</b>	<b>46.203.554.591</b>	<b>105,6%</b>	<b>+2.436.554.591</b>
ជំពូក៦០: ការទិញ	5.204.000.000	5.165.500.820	99,3%	-38.499.180
ជំពូក៦១: សេវាកម្ម	9.950.000.000	9.563.247.415	96,1%	-386.752.585
ជំពូក៦៤: បន្ទុកបុគ្គលិក	26.303.000.000	29.257.162.472	111,2%	+2.954.162.472
ជំពូក៦២: អត្ថប្រយោជន៍សង្គម	1.930.000.000	1.927.372.500	99,9%	-2.627.500
ជំពូក៦៥: ឧបត្ថម្ភធន	220.000.000	133.171.384	60,5%	-86.828.616
ជំពូក៦៣: ពន្ធនិងអាករ	160.000.000	157.100.000	98,2%	-2.900.000
<b>៩- មន្ទីរជំនាញរាជធានី ខេត្ត</b>	<b>46.538.000.000</b>	<b>44.338.269.233</b>	<b>95,3%</b>	<b>-2.199.730.767</b>
ជំពូក៦០: ការទិញ	3.817.000.000	3.673.532.025	96,2%	-143.467.975
ជំពូក៦១: សេវាកម្ម	9.068.000.000	8.885.792.253	98,0%	-182.207.747
ជំពូក៦៤: បន្ទុកបុគ្គលិក	33.614.000.000	31.754.194.955	94,5%	-1.859.805.045
ជំពូក៦៣: ពន្ធនិងអាករ	39.000.000	24.750.000	63,5%	-14.250.000
<b>២១- ក្រសួងសង្គមកិច្ច អតីតយុទ្ធជន និងយុវនីតិសម្បទា</b>	<b>1.558.796.600.000</b>	<b>1.553.051.146.215</b>	<b>99,6%</b>	<b>-5.745.453.785</b>
ជំពូក៦០: ការទិញ	10.071.000.000	9.797.609.187	97,3%	-273.390.813
ជំពូក៦១: សេវាកម្ម	21.083.000.000	20.570.494.880	97,6%	-512.505.120
ជំពូក៦៤: បន្ទុកបុគ្គលិក	44.736.000.000	44.107.695.050	98,6%	-628.304.950
ជំពូក៦២: អត្ថប្រយោជន៍សង្គម	1.460.065.600.000	1.455.810.147.098	99,7%	-4.255.452.902
ជំពូក៦៥: ឧបត្ថម្ភធន	22.780.000.000	22.738.000.000	99,8%	-42.000.000
ជំពូក៦៣: ពន្ធនិងអាករ	61.000.000	27.200.000	44,6%	-33.800.000
<b>១- ក្រសួង</b>	<b>1.504.118.600.000</b>	<b>1.499.510.966.915</b>	<b>99,7%</b>	<b>-4.607.633.085</b>
ជំពូក៦០: ការទិញ	5.675.000.000	5.572.967.281	98,2%	-102.032.719
ជំពូក៦១: សេវាកម្ម	8.294.000.000	7.911.028.586	95,4%	-382.971.414
ជំពូក៦៤: បន្ទុកបុគ្គលិក	27.095.000.000	27.158.183.050	100,2%	+63.183.050
ជំពូក៦២: អត្ថប្រយោជន៍សង្គម	1.440.242.600.000	1.436.112.337.998	99,7%	-4.130.262.002
ជំពូក៦៥: ឧបត្ថម្ភធន	22.780.000.000	22.738.000.000	99,8%	-42.000.000
ជំពូក៦៣: ពន្ធនិងអាករ	32.000.000	18.450.000	57,7%	-13.550.000
<b>៩- មន្ទីរជំនាញរាជធានី ខេត្ត</b>	<b>54.678.000.000</b>	<b>53.540.179.300</b>	<b>97,9%</b>	<b>-1.137.820.700</b>
ជំពូក៦០: ការទិញ	4.396.000.000	4.224.641.906	96,1%	-171.358.094
ជំពូក៦១: សេវាកម្ម	12.789.000.000	12.659.466.294	99,0%	-129.533.706
ជំពូក៦៤: បន្ទុកបុគ្គលិក	17.641.000.000	16.949.512.000	96,1%	-691.488.000
ជំពូក៦២: អត្ថប្រយោជន៍សង្គម	19.823.000.000	19.697.809.100	99,4%	-125.190.900
ជំពូក៦៥: ឧបត្ថម្ភធន	29.000.000	8.750.000	30,2%	-20.250.000



៤៤

ការគ្រប់គ្រងឆ្នាំ២០២៣

តារាង គ១

ចំណាយថវិកាថ្នាក់ជាតិ

ឯកតា : រៀល

វិស័យ ក្រសួង ស្ថាប័ន ជំពូក	ឆ្នាំ២០២៣		អនុវត្ត/ច្បាប់ហិរញ្ញវត្ថុ	
	ច្បាប់ហិរញ្ញវត្ថុ( * )	អនុវត្ត	%ច្បាប់	កើន(+)/ថយ(-)
<b>២៣- ក្រសួងធម្មការ និងកិច្ចការសាសនា</b>	<b>69.602.600.000</b>	<b>68.498.887.041</b>	<b>98,4%</b>	<b>-1.103.712.959</b>
ជំពូក៦០: ការទិញ	6.328.800.000	6.160.279.377	97,3%	-168.520.623
ជំពូក៦១: សេវាកម្ម	11.429.300.000	11.147.336.589	97,5%	-281.963.411
ជំពូក៦៤: បន្ទុកបុគ្គលិក	49.181.500.000	48.613.441.075	98,8%	-568.058.925
ជំពូក៦២: អត្ថប្រយោជន៍សង្គម	2.650.000.000	2.574.430.000	97,1%	-75.570.000
ជំពូក៦៣: ពន្ធនិងអាករ	13.000.000	3.400.000	26,2%	-9.600.000
<b>១- ក្រសួង</b>	<b>27.488.940.000</b>	<b>27.439.648.180</b>	<b>99,8%</b>	<b>-49.291.820</b>
ជំពូក៦០: ការទិញ	3.844.800.000	3.821.684.320	99,4%	-23.115.680
ជំពូក៦១: សេវាកម្ម	4.368.300.000	4.186.814.885	95,8%	-181.485.115
ជំពូក៦៤: បន្ទុកបុគ្គលិក	16.973.840.000	17.212.230.975	101,4%	+238.390.975
ជំពូក៦២: អត្ថប្រយោជន៍សង្គម	2.292.000.000	2.216.568.000	96,7%	-75.432.000
ជំពូក៦៣: ពន្ធនិងអាករ	10.000.000	2.350.000	23,5%	-7.650.000
<b>៩- មន្ទីរជំនាញរាជធានី ខេត្ត</b>	<b>42.113.660.000</b>	<b>41.059.238.861</b>	<b>97,5%</b>	<b>-1.054.421.139</b>
ជំពូក៦០: ការទិញ	2.484.000.000	2.338.595.057	94,1%	-145.404.943
ជំពូក៦១: សេវាកម្ម	7.061.000.000	6.960.521.704	98,6%	-100.478.296
ជំពូក៦៤: បន្ទុកបុគ្គលិក	32.207.660.000	31.401.210.100	97,5%	-806.449.900
ជំពូក៦២: អត្ថប្រយោជន៍សង្គម	358.000.000	357.862.000	99,9%	-138.000
ជំពូក៦៣: ពន្ធនិងអាករ	3.000.000	1.050.000	35,0%	-1.950.000
<b>២៤- ក្រសួងកិច្ចការនារី</b>	<b>46.243.000.000</b>	<b>45.441.586.108</b>	<b>98,3%</b>	<b>-801.413.892</b>
ជំពូក៦០: ការទិញ	4.841.000.000	4.642.964.902	95,9%	-198.035.098
ជំពូក៦១: សេវាកម្ម	16.478.000.000	16.269.074.531	98,7%	-208.925.469
ជំពូក៦៤: បន្ទុកបុគ្គលិក	19.120.000.000	18.767.604.075	98,2%	-352.395.925
ជំពូក៦២: អត្ថប្រយោជន៍សង្គម	5.742.000.000	5.736.162.600	99,9%	-5.837.400
ជំពូក៦៣: ពន្ធនិងអាករ	62.000.000	25.780.000	41,6%	-36.220.000
<b>១- ក្រសួង</b>	<b>19.372.000.000</b>	<b>19.354.932.290</b>	<b>99,9%</b>	<b>-17.067.710</b>
ជំពូក៦០: ការទិញ	1.416.000.000	1.366.697.040	96,5%	-49.302.960
ជំពូក៦១: សេវាកម្ម	6.848.000.000	6.770.084.900	98,9%	-77.915.100
ជំពូក៦៤: បន្ទុកបុគ្គលិក	7.540.000.000	7.675.955.350	101,8%	+135.955.350
ជំពូក៦២: អត្ថប្រយោជន៍សង្គម	3.527.000.000	3.526.045.000	99,9%	-955.000
ជំពូក៦៣: ពន្ធនិងអាករ	41.000.000	16.150.000	39,4%	-24.850.000
<b>៩- មន្ទីរជំនាញរាជធានី ខេត្ត</b>	<b>26.871.000.000</b>	<b>26.086.653.818</b>	<b>97,1%</b>	<b>-784.346.182</b>
ជំពូក៦០: ការទិញ	3.425.000.000	3.276.267.862	95,7%	-148.732.138
ជំពូក៦១: សេវាកម្ម	9.630.000.000	9.498.989.631	98,6%	-131.010.369
ជំពូក៦៤: បន្ទុកបុគ្គលិក	11.580.000.000	11.091.648.725	95,8%	-488.351.275
ជំពូក៦២: អត្ថប្រយោជន៍សង្គម	2.215.000.000	2.210.117.600	99,8%	-4.882.400
ជំពូក៦៣: ពន្ធនិងអាករ	21.000.000	9.630.000	45,9%	-11.370.000



ការគ្រប់គ្រងឆ្នាំ២០២៣

តារាង គ១

ចំណាយថវិកាថ្នាក់ជាតិ

ឯកតា : រៀល

វិស័យ ក្រសួង ស្ថាប័ន ជំពូក	ឆ្នាំ២០២៣		អនុវត្ត/ច្បាប់ហិរញ្ញវត្ថុ	
	ច្បាប់ហិរញ្ញវត្ថុ( * )	អនុវត្ត	%ច្បាប់	កើន(+)/ថយ(-)
<b>៣២- ក្រសួងការងារ និងបណ្តុះបណ្តាលវិជ្ជាជីវៈ</b>	<b>339.275.300.000</b>	<b>371.102.953.843</b>	<b>109,4%</b>	<b>+31.827.653.843</b>
ជំពូក៦០: ការទិញ	39.202.000.000	38.763.042.701	98,9%	-438.957.299
ជំពូក៦១: សេវាកម្ម	36.022.000.000	35.653.503.315	99,0%	-368.496.685
ជំពូក៦៤: បន្ទុកបុគ្គលិក	137.957.000.000	170.901.907.303	123,9%	+32.944.907.303
ជំពូក៦២: អត្ថប្រយោជន៍សង្គម	106.732.300.000	106.562.455.200	99,8%	-169.844.800
ជំពូក៦៥: ឧបត្ថម្ភធន	19.288.000.000	19.178.445.324	99,4%	-109.554.676
ជំពូក៦៣: ពន្ធនិងអាករ	74.000.000	43.600.000	58,9%	-30.400.000
<b>១- ក្រសួង</b>	<b>296.935.300.000</b>	<b>331.073.115.894</b>	<b>111,5%</b>	<b>+34.137.815.894</b>
ជំពូក៦០: ការទិញ	33.508.000.000	33.416.294.985	99,7%	-91.705.015
ជំពូក៦១: សេវាកម្ម	25.592.000.000	25.489.959.629	99,6%	-102.040.371
ជំពូក៦៤: បន្ទុកបុគ្គលិក	111.755.000.000	146.386.810.756	131,0%	+34.631.810.756
ជំពូក៦២: អត្ថប្រយោជន៍សង្គម	106.732.300.000	106.562.455.200	99,8%	-169.844.800
ជំពូក៦៥: ឧបត្ថម្ភធន	19.288.000.000	19.178.445.324	99,4%	-109.554.676
ជំពូក៦៣: ពន្ធនិងអាករ	60.000.000	39.150.000	65,3%	-20.850.000
<b>៩- មន្ទីរជំនាញរាជធានី ខេត្ត</b>	<b>42.340.000.000</b>	<b>40.029.837.949</b>	<b>94,5%</b>	<b>-2.310.162.051</b>
ជំពូក៦០: ការទិញ	5.694.000.000	5.346.747.716	93,9%	-347.252.284
ជំពូក៦១: សេវាកម្ម	10.430.000.000	10.163.543.686	97,4%	-266.456.314
ជំពូក៦៤: បន្ទុកបុគ្គលិក	26.202.000.000	24.515.096.547	93,6%	-1.686.903.453
ជំពូក៦៣: ពន្ធនិងអាករ	14.000.000	4.450.000	31,8%	-9.550.000
<b>ឃ- វិស័យសេដ្ឋកិច្ច</b>	<b>1.601.674.600.000</b>	<b>1.686.562.315.161</b>	<b>105,3%</b>	<b>+84.887.715.161</b>
<b>០៥.៣- រដ្ឋលេខាធិការដ្ឋានអាកាសចរស៊ីវិល</b>	<b>61.768.800.000</b>	<b>66.041.436.353</b>	<b>106,9%</b>	<b>+4.272.636.353</b>
ជំពូក៦០: ការទិញ	9.616.237.000	9.498.634.371	98,8%	-117.602.629
ជំពូក៦១: សេវាកម្ម	16.743.563.000	16.434.799.033	98,2%	-308.763.967
ជំពូក៦៤: បន្ទុកបុគ្គលិក	24.898.000.000	29.698.477.762	119,3%	+4.800.477.762
ជំពូក៦២: អត្ថប្រយោជន៍សង្គម	10.020.000.000	9.977.877.219	99,6%	-42.122.781
ជំពូក៦៥: ឧបត្ថម្ភធន	457.000.000	398.447.968	87,2%	-58.552.032
ជំពូក៦៣: ពន្ធនិងអាករ	34.000.000	33.200.000	97,6%	-800.000
<b>១៣- ក្រសួងរ៉ែ និងថាមពល</b>	<b>64.775.000.000</b>	<b>82.138.526.699</b>	<b>126,8%</b>	<b>+17.363.526.699</b>
ជំពូក៦០: ការទិញ	9.535.000.000	9.261.020.404	97,1%	-273.979.596
ជំពូក៦១: សេវាកម្ម	15.267.000.000	14.825.586.178	97,1%	-441.413.822
ជំពូក៦៤: បន្ទុកបុគ្គលិក	39.407.000.000	57.555.480.315	146,1%	+18.148.480.315
ជំពូក៦២: អត្ថប្រយោជន៍សង្គម	55.000.000	53.955.000	98,1%	-1.045.000
ជំពូក៦៥: ឧបត្ថម្ភធន	243.000.000	233.134.802	95,9%	-9.865.198
ជំពូក៦៣: ពន្ធនិងអាករ	268.000.000	209.350.000	78,1%	-58.650.000



# ការគ្រប់គ្រងឆ្នាំ២០២៣

## តារាង គ១

### ចំណាយថវិកាថ្នាក់ជាតិ

ឯកតា : រៀល

វិស័យ ក្រសួង ស្ថាប័ន ជំពូក	ឆ្នាំ២០២៣		អនុវត្ត/ច្បាប់ហិរញ្ញវត្ថុ	
	ច្បាប់ហិរញ្ញវត្ថុ( *)	អនុវត្ត	%ច្បាប់	កើន(+)/ថយ(-)
<b>១- ក្រសួង</b>	<b>32.350.000.000</b>	<b>40.240.106.633</b>	<b>124,4%</b>	<b>+7.890.106.633</b>
ជំពូក៦០: ការទិញ	5.309.000.000	5.126.691.870	96,6%	-182.308.130
ជំពូក៦១: សេវាកម្ម	7.774.000.000	7.435.342.873	95,6%	-338.657.127
ជំពូក៦៤: បន្ទុកបុគ្គលិក	18.804.000.000	27.254.582.088	144,9%	+8.450.582.088
ជំពូក៦២: អត្ថប្រយោជន៍សង្គម	55.000.000	53.955.000	98,1%	-1.045.000
ជំពូក៦៥: ឧបត្ថម្ភធន	243.000.000	233.134.802	95,9%	-9.865.198
ជំពូក៦៣: ពន្ធនិងអាករ	165.000.000	136.400.000	82,7%	-28.600.000
<b>៩- មន្ទីរជំនាញរាជធានី ខេត្ត</b>	<b>32.425.000.000</b>	<b>41.898.420.066</b>	<b>129,2%</b>	<b>+9.473.420.066</b>
ជំពូក៦០: ការទិញ	4.226.000.000	4.134.328.534	97,8%	-91.671.466
ជំពូក៦១: សេវាកម្ម	7.493.000.000	7.390.243.305	98,6%	-102.756.695
ជំពូក៦៤: បន្ទុកបុគ្គលិក	20.603.000.000	30.300.898.227	147,1%	+9.697.898.227
ជំពូក៦៣: ពន្ធនិងអាករ	103.000.000	72.950.000	70,8%	-30.050.000
<b>១៥- ក្រសួងពាណិជ្ជកម្ម</b>	<b>125.702.200.000</b>	<b>124.258.505.779</b>	<b>98,9%</b>	<b>-1.443.694.221</b>
ជំពូក៦០: ការទិញ	16.853.000.000	16.638.277.747	98,7%	-214.722.253
ជំពូក៦១: សេវាកម្ម	29.267.000.000	28.500.428.069	97,4%	-766.571.931
ជំពូក៦៤: បន្ទុកបុគ្គលិក	75.504.000.000	78.273.838.053	103,7%	+2.769.838.053
ជំពូក៦២: អត្ថប្រយោជន៍សង្គម	3.120.000.000	0	0,0%	-3.120.000.000
ជំពូក៦៥: ឧបត្ថម្ភធន	869.200.000	790.061.910	90,9%	-79.138.090
ជំពូក៦៣: ពន្ធនិងអាករ	89.000.000	55.900.000	62,8%	-33.100.000
<b>១- ក្រសួង</b>	<b>103.539.200.000</b>	<b>102.817.450.975</b>	<b>99,3%</b>	<b>-721.749.025</b>
ជំពូក៦០: ការទិញ	13.091.000.000	12.991.645.232	99,2%	-99.354.768
ជំពូក៦១: សេវាកម្ម	20.391.000.000	19.754.745.930	96,9%	-636.254.070
ជំពូក៦៤: បន្ទុកបុគ្គលិក	65.989.000.000	69.228.947.903	104,9%	+3.239.947.903
ជំពូក៦២: អត្ថប្រយោជន៍សង្គម	3.120.000.000	0	0,0%	-3.120.000.000
ជំពូក៦៥: ឧបត្ថម្ភធន	869.200.000	790.061.910	90,9%	-79.138.090
ជំពូក៦៣: ពន្ធនិងអាករ	79.000.000	52.050.000	65,9%	-26.950.000
<b>៩- មន្ទីរជំនាញរាជធានី ខេត្ត</b>	<b>22.163.000.000</b>	<b>21.441.054.804</b>	<b>96,7%</b>	<b>-721.945.196</b>
ជំពូក៦០: ការទិញ	3.762.000.000	3.646.632.515	96,9%	-115.367.485
ជំពូក៦១: សេវាកម្ម	8.876.000.000	8.745.682.139	98,5%	-130.317.861
ជំពូក៦៤: បន្ទុកបុគ្គលិក	9.515.000.000	9.044.890.150	95,1%	-470.109.850
ជំពូក៦៥: ឧបត្ថម្ភធន	10.000.000	3.850.000	38,5%	-6.150.000



១៥

ការគ្រប់គ្រងឆ្នាំ២០២៣

តារាង គ១

ចំណាយថវិកាថ្នាក់ជាតិ

ឯកតា : រៀល

វិស័យ ក្រសួង ស្ថាប័ន ជំពូក	ឆ្នាំ២០២៣		អនុវត្ត/ច្បាប់ហិរញ្ញវត្ថុ	
	ច្បាប់ហិរញ្ញវត្ថុ( *)	អនុវត្ត	%ច្បាប់	កើន(+)/ថយ(-)
<b>១៧- ក្រសួងកសិកម្ម រុក្ខាប្រមាញ់ និងនេសាទ</b>	<b>266.850.000.000</b>	<b>261.823.913.963</b>	<b>98,1%</b>	<b>-5.026.086.037</b>
ជំពូក០: ការទិញ	33.293.200.000	32.296.563.834	97,0%	-996.636.166
ជំពូក១: សេវាកម្ម	61.010.800.000	57.407.372.912	94,1%	-3.603.427.088
ជំពូក៤: បន្ទុកបុគ្គលិក	140.432.000.000	140.231.287.075	99,9%	-200.712.925
ជំពូក២: អត្ថប្រយោជន៍សង្គម	7.447.000.000	7.407.007.950	99,5%	-39.992.050
ជំពូក៥: ឧបត្ថម្ភធន	24.336.000.000	24.309.132.192	99,9%	-26.867.808
ជំពូក៣: ពន្ធនិងអាករ	331.000.000	172.550.000	52,1%	-158.450.000
<b>១- ក្រសួង</b>	<b>165.259.000.000</b>	<b>162.510.594.885</b>	<b>98,3%</b>	<b>-2.748.405.115</b>
ជំពូក០: ការទិញ	21.862.200.000	21.198.200.024	97,0%	-663.999.976
ជំពូក១: សេវាកម្ម	37.950.800.000	34.650.010.789	91,3%	-3.300.789.211
ជំពូក៤: បន្ទុកបុគ្គលិក	80.792.000.000	82.172.506.880	101,7%	+1.380.506.880
ជំពូក២: អត្ថប្រយោជន៍សង្គម	60.000.000	41.095.000	68,5%	-18.905.000
ជំពូក៥: ឧបត្ថម្ភធន	24.336.000.000	24.309.132.192	99,9%	-26.867.808
ជំពូក៣: ពន្ធនិងអាករ	258.000.000	139.650.000	54,1%	-118.350.000
<b>៩- មន្ទីរជំនាញព័ត៌មាន ខេត្ត</b>	<b>101.591.000.000</b>	<b>99.313.319.078</b>	<b>97,8%</b>	<b>-2.277.680.922</b>
ជំពូក០: ការទិញ	11.431.000.000	11.098.363.810	97,1%	-332.636.190
ជំពូក១: សេវាកម្ម	23.060.000.000	22.757.362.123	98,7%	-302.637.877
ជំពូក៤: បន្ទុកបុគ្គលិក	59.640.000.000	58.058.780.195	97,3%	-1.581.219.805
ជំពូក២: អត្ថប្រយោជន៍សង្គម	7.387.000.000	7.365.912.950	99,7%	-21.087.050
ជំពូក៣: ពន្ធនិងអាករ	73.000.000	32.900.000	45,1%	-40.100.000
<b>២០- ក្រសួងអភិវឌ្ឍន៍ជនបទ</b>	<b>194.364.000.000</b>	<b>192.000.373.372</b>	<b>98,8%</b>	<b>-2.363.626.628</b>
ជំពូក០: ការទិញ	8.064.000.000	7.583.007.845	94,0%	-480.992.155
ជំពូក១: សេវាកម្ម	151.062.000.000	149.506.742.517	99,0%	-1.555.257.483
ជំពូក៤: បន្ទុកបុគ្គលិក	34.479.000.000	34.308.823.010	99,5%	-170.176.990
ជំពូក២: អត្ថប្រយោជន៍សង្គម	45.000.000	0	0,0%	-45.000.000
ជំពូក៥: ឧបត្ថម្ភធន	410.000.000	410.000.000	100,0%	0
ជំពូក៣: ពន្ធនិងអាករ	304.000.000	191.800.000	63,1%	-112.200.000
<b>១- ក្រសួង</b>	<b>145.684.000.000</b>	<b>145.076.788.177</b>	<b>99,6%</b>	<b>-607.211.823</b>
ជំពូក០: ការទិញ	3.847.000.000	3.638.376.195	94,6%	-208.623.805
ជំពូក១: សេវាកម្ម	124.746.000.000	123.590.922.022	99,1%	-1.155.077.978
ជំពូក៤: បន្ទុកបុគ្គលិក	16.386.000.000	17.267.039.960	105,4%	+881.039.960
ជំពូក២: អត្ថប្រយោជន៍សង្គម	45.000.000	0	0,0%	-45.000.000
ជំពូក៥: ឧបត្ថម្ភធន	410.000.000	410.000.000	100,0%	0
ជំពូក៣: ពន្ធនិងអាករ	250.000.000	170.450.000	68,2%	-79.550.000



ការគ្រប់គ្រងឆ្នាំ២០២៣

តារាង គ១

ចំណាយថវិកាថ្នាក់ជាតិ

ឯកតា : រៀល

វិស័យ ក្រសួង ស្ថាប័ន ជំពូក	ឆ្នាំ២០២៣		អនុវត្ត/ច្បាប់ហិរញ្ញវត្ថុ	
	ច្បាប់ហិរញ្ញវត្ថុ( * )	អនុវត្ត	%ច្បាប់	កើន(+)/ថយ(-)
<b>៩- មន្ទីរជំនាញរាជធានី ខេត្ត</b>	<b>46.680.000.000</b>	<b>46.923.585.195</b>	<b>96,4%</b>	<b>-1.756.414.805</b>
ជំពូក៦០: ការទិញ	4.217.000.000	3.944.631.650	93,5%	-272.368.350
ជំពូក៦១: សេវាកម្ម	26.316.000.000	25.915.820.495	98,5%	-400.179.505
ជំពូក៦៤: បន្ទុកបុគ្គលិក	18.093.000.000	17.041.783.050	94,2%	-1.051.216.950
ជំពូក៦៣: ពន្ធនិងអាករ	54.000.000	21.350.000	39,5%	-32.650.000
<b>២២- ក្រសួងប្រៃសណីយ៍និងទូរគមនាគមន៍</b>	<b>131.515.000.000</b>	<b>208.098.634.828</b>	<b>158,2%</b>	<b>+76.583.634.828</b>
ជំពូក៦០: ការទិញ	11.303.000.000	10.171.160.260	90,0%	-1.131.839.740
ជំពូក៦១: សេវាកម្ម	52.233.000.000	50.118.012.621	96,0%	-2.114.987.379
ជំពូក៦៤: បន្ទុកបុគ្គលិក	57.209.000.000	137.471.930.711	240,3%	+80.262.930.711
ជំពូក៦២: អត្ថប្រយោជន៍សង្គម	100.000.000	77.800.000	77,8%	-22.200.000
ជំពូក៦៥: ឧបត្ថម្ភធន	10.629.000.000	10.243.331.236	96,4%	-385.668.764
ជំពូក៦៣: ពន្ធនិងអាករ	41.000.000	16.400.000	40,0%	-24.600.000
<b>១- ក្រសួង</b>	<b>112.823.000.000</b>	<b>190.183.344.703</b>	<b>168,6%</b>	<b>+77.360.344.703</b>
ជំពូក៦០: ការទិញ	7.538.000.000	6.515.826.465	86,4%	-1.022.173.535
ជំពូក៦១: សេវាកម្ម	44.983.000.000	43.034.414.021	95,7%	-1.948.585.979
ជំពូក៦៤: បន្ទុកបុគ្គលិក	49.546.000.000	130.305.022.981	263,0%	+80.759.022.981
ជំពូក៦២: អត្ថប្រយោជន៍សង្គម	100.000.000	77.800.000	77,8%	-22.200.000
ជំពូក៦៥: ឧបត្ថម្ភធន	10.629.000.000	10.243.331.236	96,4%	-385.668.764
ជំពូក៦៣: ពន្ធនិងអាករ	27.000.000	6.950.000	25,7%	-20.050.000
<b>៩- មន្ទីរជំនាញរាជធានី ខេត្ត</b>	<b>18.692.000.000</b>	<b>17.915.290.125</b>	<b>95,8%</b>	<b>-776.709.875</b>
ជំពូក៦០: ការទិញ	3.765.000.000	3.655.333.795	97,1%	-109.666.205
ជំពូក៦១: សេវាកម្ម	7.250.000.000	7.083.598.600	97,7%	-166.401.400
ជំពូក៦៤: បន្ទុកបុគ្គលិក	7.663.000.000	7.166.907.730	93,5%	-496.092.270
ជំពូក៦៣: ពន្ធនិងអាករ	14.000.000	9.450.000	67,5%	-4.550.000
<b>២៥- ក្រសួងសាធារណការ និងដឹកជញ្ជូន</b>	<b>436.255.000.000</b>	<b>436.262.769.576</b>	<b>100,1%</b>	<b>+7.769.576</b>
ជំពូក៦០: ការទិញ	14.302.000.000	13.629.594.663	95,3%	-672.405.337
ជំពូក៦១: សេវាកម្ម	312.319.000.000	311.026.216.942	99,6%	-1.292.783.058
ជំពូក៦៤: បន្ទុកបុគ្គលិក	103.330.000.000	105.672.808.657	102,3%	+2.342.808.657
ជំពូក៦២: អត្ថប្រយោជន៍សង្គម	50.000.000	0	0,0%	-50.000.000
ជំពូក៦៥: ឧបត្ថម្ភធន	5.751.000.000	5.613.599.314	97,6%	-137.400.686
ជំពូក៦៣: ពន្ធនិងអាករ	503.000.000	320.550.000	63,7%	-182.450.000
<b>១- ក្រសួង</b>	<b>377.695.000.000</b>	<b>379.896.246.945</b>	<b>100,6%</b>	<b>+2.201.246.945</b>
ជំពូក៦០: ការទិញ	10.319.000.000	9.810.113.200	95,1%	-508.886.800
ជំពូក៦១: សេវាកម្ម	298.592.000.000	297.480.614.008	99,6%	-1.111.385.992
ជំពូក៦៤: បន្ទុកបុគ្គលិក	62.713.000.000	66.837.470.423	106,6%	+4.124.470.423
ជំពូក៦២: អត្ថប្រយោជន៍សង្គម	50.000.000	0	0,0%	-50.000.000
ជំពូក៦៥: ឧបត្ថម្ភធន	5.751.000.000	5.613.599.314	97,6%	-137.400.686
ជំពូក៦៣: ពន្ធនិងអាករ	270.000.000	154.450.000	57,2%	-115.550.000



១៥

ការគ្រប់គ្រងឆ្នាំ២០២៣

តារាង គ១

ចំណាយថវិកាថ្នាក់ជាតិ

ឯកតា : រៀល

វិស័យ ក្រសួង ស្ថាប័ន ជំពូក	ឆ្នាំ២០២៣		អនុវត្ត/ច្បាប់ហិរញ្ញវត្ថុ	
	ច្បាប់ហិរញ្ញវត្ថុ ( ' )	អនុវត្ត	%ច្បាប់	កើន(+)/ថយ(-)
<b>៩- មន្ទីរជំនាញរាជធានី ខេត្ត</b>	<b>58.560.000.000</b>	<b>56.366.522.631</b>	<b>96,3%</b>	<b>-2.193.477.369</b>
ជំពូក០: ការទិញ	3.983.000.000	3.819.481.463	95,9%	-163.518.537
ជំពូក១: សេវាកម្ម	13.727.000.000	13.545.602.934	98,7%	-181.397.066
ជំពូក៤: បន្ទុកបុគ្គលិក	40.617.000.000	38.835.338.234	95,6%	-1.781.661.766
ជំពូក៣: ពន្ធនិងអាករ	233.000.000	166.100.000	71,3%	-66.900.000
<b>២៧- ក្រសួងទេសចរណ៍</b>	<b>82.013.000.000</b>	<b>81.493.153.397</b>	<b>99,4%</b>	<b>-519.846.603</b>
ជំពូក០: ការទិញ	6.898.000.000	6.661.269.277	96,6%	-236.730.723
ជំពូក១: សេវាកម្ម	24.279.000.000	23.813.995.765	98,1%	-465.004.235
ជំពូក៤: បន្ទុកបុគ្គលិក	32.800.000.000	33.419.546.847	101,9%	+619.546.847
ជំពូក២: អត្ថប្រយោជន៍សង្គម	335.000.000	300.000.000	89,6%	-35.000.000
ជំពូក៥: ឧបត្ថម្ភធន	17.645.000.000	17.283.891.508	98,0%	-361.108.492
ជំពូក៣: ពន្ធនិងអាករ	56.000.000	14.450.000	25,8%	-41.550.000
<b>១- ក្រសួង</b>	<b>57.338.000.000</b>	<b>57.662.164.425</b>	<b>100,6%</b>	<b>+324.164.425</b>
ជំពូក០: ការទិញ	2.734.000.000	2.591.210.410	94,8%	-142.789.590
ជំពូក១: សេវាកម្ម	16.856.000.000	16.507.225.860	97,9%	-348.774.140
ជំពូក៤: បន្ទុកបុគ្គលិក	19.723.000.000	20.972.436.647	106,3%	+1.249.436.647
ជំពូក២: អត្ថប្រយោជន៍សង្គម	335.000.000	300.000.000	89,6%	-35.000.000
ជំពូក៥: ឧបត្ថម្ភធន	17.645.000.000	17.283.891.508	98,0%	-361.108.492
ជំពូក៣: ពន្ធនិងអាករ	45.000.000	7.400.000	16,4%	-37.600.000
<b>៩- មន្ទីរជំនាញរាជធានី ខេត្ត</b>	<b>24.675.000.000</b>	<b>23.830.988.972</b>	<b>96,6%</b>	<b>-844.011.028</b>
ជំពូក០: ការទិញ	4.164.000.000	4.070.058.867	97,7%	-93.941.133
ជំពូក១: សេវាកម្ម	7.423.000.000	7.306.769.905	98,4%	-116.230.095
ជំពូក៤: បន្ទុកបុគ្គលិក	13.077.000.000	12.447.110.200	95,2%	-629.889.800
ជំពូក៣: ពន្ធនិងអាករ	11.000.000	7.050.000	64,1%	-3.950.000
<b>២៩- ក្រសួងធនធានទឹក និង ឧតុនិយម</b>	<b>175.407.000.000</b>	<b>172.959.813.174</b>	<b>98,6%</b>	<b>-2.447.186.826</b>
ជំពូក០: ការទិញ	8.678.000.000	7.967.157.114	91,8%	-710.842.886
ជំពូក១: សេវាកម្ម	116.322.000.000	115.446.562.051	99,2%	-875.437.949
ជំពូក៤: បន្ទុកបុគ្គលិក	37.243.000.000	36.815.241.694	98,9%	-427.758.306
ជំពូក២: អត្ថប្រយោជន៍សង្គម	1.033.000.000	992.115.320	96,0%	-40.884.680
ជំពូក៥: ឧបត្ថម្ភធន	11.447.000.000	11.412.086.995	99,7%	-34.913.005
ជំពូក៣: ពន្ធនិងអាករ	684.000.000	326.650.000	47,8%	-357.350.000
<b>១- ក្រសួង</b>	<b>136.368.000.000</b>	<b>134.546.783.736</b>	<b>98,7%</b>	<b>-1.821.216.264</b>
ជំពូក០: ការទិញ	4.387.000.000	3.811.029.250	86,9%	-575.970.750
ជំពូក១: សេវាកម្ម	99.276.000.000	98.593.724.467	99,3%	-682.275.533
ជំពូក៤: បន្ទុកបុគ្គលិក	20.758.000.000	20.513.043.024	98,8%	-244.956.976
ជំពូក៥: ឧបត្ថម្ភធន	11.447.000.000	11.412.086.995	99,7%	-34.913.005
ជំពូក៣: ពន្ធនិងអាករ	500.000.000	216.900.000	43,4%	-283.100.000



Handwritten mark or signature.

ការគ្រប់គ្រងឆ្នាំ២០២៣

តារាង គ១

ចំណាយថវិកាថ្នាក់ជាតិ

ឯកតា : រៀល

វិស័យ ក្រសួង ស្ថាប័ន ជំពូក	ឆ្នាំ២០២៣		អនុវត្ត/ច្បាប់ហិរញ្ញវត្ថុ	
	ច្បាប់ហិរញ្ញវត្ថុ( * )	អនុវត្ត	%ច្បាប់	កើន (+) / ថយ (-)
<b>៩- មន្ទីរជំនាញរាជធានី ខេត្ត</b>	<b>39.039.000.000</b>	<b>38.413.029.438</b>	<b>98,4%</b>	<b>-625.970.562</b>
ជំពូក០: ការទិញ	4.291.000.000	4.156.127.864	96,9%	-134.872.136
ជំពូក១: សេវាកម្ម	17.046.000.000	16.852.837.584	98,9%	-193.162.416
ជំពូក៤: បន្ទុកបុគ្គលិក	16.485.000.000	16.302.198.670	98,9%	-182.801.330
ជំពូក២: អត្ថប្រយោជន៍សង្គម	1.033.000.000	992.115.320	96,0%	-40.884.680
ជំពូក៣: ពន្ធនិងអាករ	184.000.000	109.750.000	59,6%	-74.250.000
<b>៣៥- ក្រសួងឧស្សាហកម្ម វិទ្យាសាស្ត្រ បច្ចេកវិទ្យា និងនវានុវត្តន៍</b>	<b>63.024.600.000</b>	<b>61.485.188.020</b>	<b>97,6%</b>	<b>-1.539.411.980</b>
ជំពូក០: ការទិញ	11.042.000.000	10.793.499.937	97,7%	-248.500.063
ជំពូក១: សេវាកម្ម	15.728.600.000	15.521.363.251	98,7%	-207.236.749
ជំពូក៤: បន្ទុកបុគ្គលិក	35.277.000.000	34.709.926.286	98,4%	-567.073.714
ជំពូក២: អត្ថប្រយោជន៍សង្គម	80.000.000	75.100.000	93,9%	-4.900.000
ជំពូក៥: ឧបត្ថម្ភធន	817.000.000	351.918.546	43,1%	-465.081.454
ជំពូក៣: ពន្ធនិងអាករ	80.000.000	33.380.000	41,7%	-46.620.000
<b>១- ក្រសួង</b>	<b>40.635.600.000</b>	<b>39.731.998.918</b>	<b>97,8%</b>	<b>-903.601.082</b>
ជំពូក០: ការទិញ	6.548.000.000	6.413.010.928	97,9%	-134.989.072
ជំពូក១: សេវាកម្ម	8.780.600.000	8.669.197.875	98,7%	-111.402.125
ជំពូក៤: បន្ទុកបុគ្គលិក	24.360.000.000	24.203.991.569	99,4%	-156.008.431
ជំពូក២: អត្ថប្រយោជន៍សង្គម	80.000.000	75.100.000	93,9%	-4.900.000
ជំពូក៥: ឧបត្ថម្ភធន	817.000.000	351.918.546	43,1%	-465.081.454
ជំពូក៣: ពន្ធនិងអាករ	50.000.000	18.780.000	37,6%	-31.220.000
<b>៩- មន្ទីរជំនាញរាជធានី ខេត្ត</b>	<b>22.389.000.000</b>	<b>21.753.189.102</b>	<b>97,2%</b>	<b>-635.810.898</b>
ជំពូក០: ការទិញ	4.494.000.000	4.380.489.009	97,5%	-113.510.991
ជំពូក១: សេវាកម្ម	6.948.000.000	6.852.165.376	98,6%	-95.834.624
ជំពូក៤: បន្ទុកបុគ្គលិក	10.917.000.000	10.505.934.717	96,2%	-411.065.283
ជំពូក៣: ពន្ធនិងអាករ	30.000.000	14.600.000	48,7%	-15.400.000
<b>១- ចំណាយមិនទាន់មេចមែក</b>	<b>3.931.643.100.000</b>	<b>3.601.869.538.839</b>	<b>91,6%</b>	<b>-329.773.561.161</b>
ជំពូក៥: ចំណាយចរន្តក្នុងការអនុវត្តគម្រោង	213.957.000.000	200.660.008.761	93,8%	-13.296.991.239
ជំពូក៥: ឧបត្ថម្ភធន( ឧបត្ថម្ភរាជធានី- ខេត្ត ក្រុង ស្រុក សង្កាត់ )	2.452.381.200.000	2.452.381.200.000	100,0%	0
ជំពូក៥: ការលក់មធ្យោបាយអប់រំនិងសុខាភិបាល	996.515.400.000	948.828.330.078	95,2%	-47.687.069.922
ជំពូក៥: ចំណាយមិនទាន់គ្រោងទុក	268.789.500.000		0,0%	-268.789.500.000
ជំពូក៥: ចំណាយគ្រឿងបរិក្ខារ	218.789.500.000		0,0%	-218.789.500.000
ជំពូក៥: ចំណាយផ្សេងៗ	50.000.000.000		0,0%	-50.000.000.000
<b>២- ចំណាយថវិកាថ្នាក់ជាតិ</b>	<b>9.590.858.000.000</b>	<b>7.643.548.292.565</b>	<b>79,7%</b>	<b>-1.947.309.707.435</b>



**ការគ្រប់គ្រងឆ្នាំ២០២៣**

**តារាង គ១**

**ចំណាយថវិកាថ្នាក់ជាតិ**

ឯកតា : រៀល

វិស័យ ក្រសួង ស្ថាប័ន ជំពូក	ឆ្នាំ២០២៣		អនុវត្ត/ច្បាប់ហិរញ្ញវត្ថុ	
	ច្បាប់ហិរញ្ញវត្ថុ( * )	អនុវត្ត	%ច្បាប់	កើន(+)/ថយ(-)
<b>ក- វិនិយោគដោយហិរញ្ញប្បទានក្នុងប្រទេស ( ១+២+៣ )</b>	<b>7.730.971.000.000</b>	<b>5.985.993.078.286</b>	<b>77,4%</b>	<b>-1.744.977.921.714</b>
<b>១- គម្រោងវិនិយោគ</b>	<b>6.702.426.700.000</b>	<b>5.258.375.538.528</b>	<b>78,5%</b>	<b>-1.444.051.161.472</b>
<b>- គម្រោងវិនិយោគតាមក្រសួង ស្ថាប័ន</b>	<b>1.799.390.000.000</b>	<b>1.484.675.408.798</b>	<b>82,5%</b>	<b>-314.714.591.202</b>
០៧.១: ក្រសួងមហាផ្ទៃ(សន្តិសុខសាធារណៈ)	13.000.000.000	12.954.499.640	99,6%	-45.500.360
០៧.២: ក្រសួងមហាផ្ទៃ(រដ្ឋបាលទូទៅ)	33.000.000.000	32.612.500.000	98,8%	-387.500.000
១២.១: ក្រសួងសុខាភិបាល	63.580.000.000	50.358.762.250	79,2%	-13.221.237.750
១៦.១: ក្រសួងអប់រំ យុវជន និងកីឡា	71.000.000.000	70.304.899.600	99,0%	-695.100.400
១៧.១: ក្រសួងកសិកម្ម រុក្ខាប្រមាញ់ និងនេសាទ	23.130.000.000	22.731.990.000	98,3%	-398.010.000
២០.១: ក្រសួងអភិវឌ្ឍន៍ជនបទ	485.600.000.000	481.025.933.000	99,1%	-4.574.067.000
២២.១: ក្រសួងប្រៃសណីយ៍និងទូរគមនាគមន៍	10.000.000.000	3.463.441.500	34,6%	-6.536.558.500
២៥.១: ក្រសួងសាធារណការនិងដឹកជញ្ជូន	573.000.000.000	509.936.192.808	89,0%	-63.063.807.192
២៩.១: ក្រសួងធនធានទឹក និងឧតុនិយម	291.180.000.000	291.163.990.000	99,9%	-16.010.000
៣២.១: ក្រសួងការងារ និងបណ្តុះបណ្តាលវិជ្ជាជីវៈ	235.900.000.000	10.123.200.000	4,3%	-225.776.800.000
<b>- គម្រោងវិនិយោគក្នុងចំណាយមិនទាន់បែងចែក</b>	<b>4.903.036.700.000</b>	<b>3.773.700.129.730</b>	<b>77,0%</b>	<b>-1.129.336.570.270</b>
• គម្រោងវិនិយោគ	2.712.830.700.000	2.405.470.317.106	88,7%	-307.360.382.894
• ជំពូក ២៦: ការវិនិយោគ	630.006.000.000	18.359.640.000	2,9%	-611.646.360.000
• ជំពូក ២៧: អចលកម្មហិរញ្ញវត្ថុផ្សេងៗ	1.560.200.000.000	1.349.870.172.624	86,5%	-210.329.827.376
<b>២- ថវិកាបដិភាគ</b>	<b>729.304.000.000</b>	<b>444.067.026.025</b>	<b>60,9%</b>	<b>-285.236.973.975</b>
- ចំណាយមិនទាន់បែងចែក	729.304.000.000	444.067.026.025	60,9%	-285.236.973.975
<b>៣- វិនិយោគដោយមូលនិធិទ្រទ្រង់ថវិកា</b>	<b>299.240.300.000</b>	<b>283.550.513.733</b>	<b>94,8%</b>	<b>-15.689.786.267</b>
- ចំណាយមិនទាន់បែងចែក	299.240.300.000	283.550.513.733	94,8%	-15.689.786.267
<b>ខ- ជំពូក៥០: ការទូទាត់ប្រាក់ខ្ចី</b>	<b>1.859.887.000.000</b>	<b>1.657.555.214.279</b>	<b>89,1%</b>	<b>-202.331.785.721</b>
១០.១: ក្រសួងសេដ្ឋកិច្ចនិងហិរញ្ញវត្ថុ	1.859.887.000.000	1.657.555.214.279	89,1%	-202.331.785.721
<b>II- សរុបចំណាយអនុវត្តនិងច្បាប់ហិរញ្ញវត្ថុ</b>	<b>6.173.415.000.000</b>	<b>5.866.061.983.077</b>	<b>95,0%</b>	<b>-307.353.016.923</b>
- ចំណាយវិនិយោគសាធារណៈដោយហិរញ្ញប្បទានក្រៅប្រទេស	6.173.415.000.000	5.866.061.983.077	95,0%	-307.353.016.923

( \* ) តួលេខច្បាប់ហិរញ្ញវត្ថុឆ្នាំ២០២៣ខាងលើ គឺជាតួលេខគណនេយ្យតម្រូវក្រោយការធ្វើនិយ័តកម្មគណនេយ្យថវិកា ។

( \*\* ) តួលេខនេះបូកបញ្ចូលនូវគណនេយ្យថវិកាបន្ថែមចំនួន១ ៣០៨ ៥៥១,២លានរៀល ដោយយោងការធ្វើនិយ័តកម្មបន្ថែមកម្ម នៃកិច្ចប្រតិបត្តិការ

ចំណាយថវិកាបន្ថែមសម្រាប់ការគ្រប់គ្រងឆ្នាំ២០២៣ ។



១៥

**ការគ្រប់គ្រងឆ្នាំ២០២៣**

**តារាង គ២**

**ចំណាយវិនិយោគសាធារណៈដោយហិរញ្ញប្បទានក្នុងប្រទេស**

ឯកតា : រៀល

វិស័យ(ក្រសួង ស្ថាប័ន)	ឆ្នាំ២០២៣		%ធៀបនឹង ការអនុវត្តសរុបរួម
	ច្បាប់ហិរញ្ញវត្ថុ( *)	អនុវត្ត	
<b>សរុបរួម(ក+ខ+គ+ឃ)</b>	<b>7.730.971.000.000</b>	<b>5.985.993.078.286</b>	<b>100,0%</b>
- គម្រោងវិនិយោគ	6.702.426.700.000	5.258.375.538.528	87,8%
- មូលនិធិបដិភាគ	729.304.000.000	444.067.026.025	7,4%
- វិនិយោគដោយមូលនិធិទ្រទ្រង់ថវិកា	299.240.300.000	283.550.513.733	4,7%
<b>ក- វិស័យរដ្ឋបាលទូទៅ</b>		<b>2.206.350.195.822</b>	<b>36,9%</b>
- គម្រោងវិនិយោគ		1.859.475.289.624	31,1%
- មូលនិធិបដិភាគ		303.918.438.270	5,1%
- វិនិយោគដោយមូលនិធិទ្រទ្រង់ថវិកា		42.956.467.928	0,7%
១- ព្រះបរមរាជវាំង		<b>8.164.360.000</b>	<b>0,1%</b>
- គម្រោងវិនិយោគ		8.164.360.000	0,1%
៤- ក្រុមប្រឹក្សាធម្មនុញ្ញ		<b>1.290.000.000</b>	<b>0,0%</b>
- គម្រោងវិនិយោគ		1.290.000.000	0,0%
០៥-១- ទីស្តីការគណៈរដ្ឋមន្ត្រី		<b>46.663.857.900</b>	<b>0,8%</b>
- គម្រោងវិនិយោគ		46.482.000.000	0,8%
- មូលនិធិបដិភាគ		181.857.900	0,0%
១០- ក្រសួងសេដ្ឋកិច្ចនិងហិរញ្ញវត្ថុ		<b>2.130.997.367.922</b>	<b>35,6%</b>
១- ក្រសួង		2.130.997.367.922	35,6%
- គម្រោងវិនិយោគ		1.784.304.319.624	29,8%
- មូលនិធិបដិភាគ		303.736.580.370	5,1%
- វិនិយោគដោយមូលនិធិទ្រទ្រង់ថវិកា		42.956.467.928	0,7%
១៤- ក្រសួងផែនការ		<b>6.616.000.000</b>	<b>0,1%</b>
១- ក្រសួង		6.616.000.000	0,1%
- គម្រោងវិនិយោគ		6.616.000.000	0,1%
២៨- ក្រសួងរៀបចំដែនដី នគរូបនីយកម្ម និងសំណង់		<b>12.618.610.000</b>	<b>0,2%</b>
១- ក្រសួង		12.618.610.000	0,2%
- គម្រោងវិនិយោគ		12.618.610.000	0,2%
<b>ខ- វិស័យការពារជាតិ សន្តិសុខ និងសណ្តាប់ធ្នាប់សាធារណៈ</b>	<b>46.000.000.000</b>	<b>70.824.759.549</b>	<b>1,2%</b>
- គម្រោងវិនិយោគ	46.000.000.000	62.398.999.640	1,0%
- មូលនិធិបដិភាគ		2.718.134.304	0,0%
- វិនិយោគដោយមូលនិធិទ្រទ្រង់ថវិកា		5.707.625.605	0,1%
១១- ខ្នាតរដ្ឋបាលខេត្ត-ស្រុក-ស្រីសោភ័ណៈ	<b>13.000.000.000</b>	<b>12.954.499.640</b>	<b>0,2%</b>
- គម្រោងវិនិយោគ	13.000.000.000	12.954.499.640	0,2%



24

**ការគ្រប់គ្រងឆ្នាំ២០២៣**

**តារាង គ២**

**ចំណាយវិនិយោគសាធារណៈដោយហិរញ្ញប្បទានក្នុងប្រទេស**

ឯកតា : រៀល

វិនិយោគ(ក្រសួង ស្ថាប័ន)	ឆ្នាំ២០២៣		%ធៀបនឹង ការអនុវត្តសរុបរួម
	ច្បាប់ហិរញ្ញវត្ថុ( * )	អនុវត្ត	
០៧.២- ក្រសួងមហាផ្ទៃ-រដ្ឋបាលទូទៅ	<b>33.000.000.000</b>	<b>41.038.259.909</b>	<b>0,7%</b>
- គម្រោងវិនិយោគ	33.000.000.000	32.612.500.000	0,5%
- មូលនិធិបដិភាគ		2.718.134.304	0,0%
- វិនិយោគដោយមូលនិធិទ្រទ្រង់ថវិកា		5.707.625.605	0,1%
២៦- ក្រសួងយុត្តិធម៌		<b>16.832.000.000</b>	<b>0,3%</b>
១- ក្រសួង		<b>16.832.000.000</b>	<b>0,3%</b>
- គម្រោងវិនិយោគ		16.832.000.000	0,3%
១.១- យុត្តិធម៌		16.832.000.000	<b>0,3%</b>
- គម្រោងវិនិយោគ		16.832.000.000	0,3%
<b>គ- វិនិយោគសង្គមកិច្ច</b>	<b>370.480.000.000</b>	<b>2.186.984.047.568</b>	<b>36,5%</b>
- គម្រោងវិនិយោគ	370.480.000.000	2.013.846.476.956	33,6%
- មូលនិធិបដិភាគ		1.731.265.612	0,0%
- វិនិយោគដោយមូលនិធិទ្រទ្រង់ថវិកា		171.406.305.000	2,9%
១២- ក្រសួងសុខាភិបាល	<b>63.580.000.000</b>	<b>51.179.924.830</b>	<b>0,9%</b>
១- ក្រសួង	<b>63.580.000.000</b>	51.179.924.830	0,9%
- គម្រោងវិនិយោគ	63.580.000.000	50.358.762.250	0,8%
- មូលនិធិបដិភាគ		821.162.580	0,0%
១៦- ក្រសួងអប់រំ យុវជន និងកីឡា	<b>71.000.000.000</b>	<b>92.189.007.632</b>	<b>1,5%</b>
១- ក្រសួង	71.000.000.000	92.189.007.632	1,5%
- គម្រោងវិនិយោគ	71.000.000.000	70.304.899.600	1,2%
- មូលនិធិបដិភាគ		910.103.032	0,0%
- វិនិយោគដោយមូលនិធិទ្រទ្រង់ថវិកា		20.974.005.000	0,4%
១.១- អប់រំ	71.000.000.000	71.639.007.632	1,2%
- គម្រោងវិនិយោគ	71.000.000.000	70.304.899.600	1,2%
- មូលនិធិបដិភាគ		910.103.032	0,0%
- វិនិយោគដោយមូលនិធិទ្រទ្រង់ថវិកា		424.005.000	0,0%
១.២- កីឡា		<b>20.550.000.000</b>	<b>0,3%</b>
- វិនិយោគដោយមូលនិធិទ្រទ្រង់ថវិកា		20.550.000.000	0,3%



១៤

ការគ្រប់គ្រងឆ្នាំ២០២៣

តារាង គ២

ចំណាយវិនិយោគសាធារណៈដោយហិរញ្ញប្បទានក្នុងប្រទេស

ឯកតា : រៀល

វិនិយោគ(ក្រសួង ស្ថាប័ន)	ឆ្នាំ២០២៣		%ធៀបនឹង ការអនុវត្តសរុបរួម
	ច្បាប់ហិរញ្ញវត្ថុ( *)	អនុវត្ត	
១៨- ក្រសួងវប្បធម៌និងវិចិត្រសិល្បៈ		10.673.615.106	0,2%
១- ក្រសួង		10.673.615.106	0,2%
- គម្រោងវិនិយោគ		10.673.615.106	0,2%
២១- ក្រសួងសង្គមកិច្ច អតីតយុទ្ធជន និងយុវនីតិសម្បទា		1.872.386.000.000	31,3%
១- ក្រសួង		1.872.386.000.000	31,3%
- គម្រោងវិនិយោគ		1.872.386.000.000	31,3%
៣២- ក្រសួងការងារនិងបណ្តុះបណ្តាលវិជ្ជាជីវៈ	235.900.000.000	160.555.500.000	2,7%
១- ក្រសួង	235.900.000.000	160.555.500.000	2,7%
- គម្រោងវិនិយោគ		10.123.200.000	0,2%
- វិនិយោគដោយមូលនិធិទ្រទ្រង់ថវិកា	235.900.000.000	150.432.300.000	2,5%
៣៥- វិនិយោគសេដ្ឋកិច្ច	1.382.910.000.000	1.521.834.075.347	25,4%
- គម្រោងវិនិយោគ	1.382.910.000.000	1.322.654.772.308	22,1%
- មូលនិធិបដិភាគ		135.699.187.839	2,3%
- វិនិយោគដោយមូលនិធិទ្រទ្រង់ថវិកា		63.480.115.200	1,1%
១៣- ក្រសួងរ៉ែនិងថាមពល		17.586.432.735	0,3%
១- ក្រសួង		17.586.432.735	0,3%
- មូលនិធិបដិភាគ		17.586.432.735	0,3%
១៥- ក្រសួងពាណិជ្ជកម្ម		17.085.017.410	0,3%
១- ក្រសួង		17.085.017.410	0,3%
- គម្រោងវិនិយោគ		3.828.000.000	0,1%
- មូលនិធិបដិភាគ		13.257.017.410	0,2%
១៧- ក្រសួងកសិកម្ម រុក្ខាប្រមាញ់ និងនេសាទ	23.130.000.000	50.002.165.714	0,8%
១- ក្រសួង	23.130.000.000	50.002.165.714	0,8%
- គម្រោងវិនិយោគ	23.130.000.000	22.731.990.000	0,4%
- មូលនិធិបដិភាគ		4.850.060.514	0,1%
- វិនិយោគដោយមូលនិធិទ្រទ្រង់ថវិកា		22.420.115.200	0,4%
២០- ក្រសួងអគ្គនាយកដ្ឋានវិនិយោគ	485.600.000.000	491.531.289.899	8,2%
ក្រសួង	485.600.000.000	491.531.289.899	8,2%
គម្រោងវិនិយោគ	485.600.000.000	481.025.933.000	8,0%
មូលនិធិបដិភាគ		10.505.356.899	0,2%



**ការគ្រប់គ្រងឆ្នាំ២០២៣**

**តារាង គ២**

**ចំណាយវិនិយោគសាធារណៈដោយហិរញ្ញប្បទានក្នុងប្រទេស**

ឯកតា : រៀល

វិនិយោគ(ក្រសួង ស្ថាប័ន)	ឆ្នាំ២០២៣		%ធៀបនឹង ការអនុវត្តសរុបរួម
	ច្បាប់ហិរញ្ញវត្ថុ( *)	អនុវត្ត	
២២- ក្រសួងប្រៃសណីយ៍និងទូរគមនាគមន៍	10.000.000.000	3.463.441.500	0,1%
១- ក្រសួង	10.000.000.000	3.463.441.500	0,1%
- គម្រោងវិនិយោគ	10.000.000.000	3.463.441.500	0,1%
២៥- ក្រសួងសាធារណការនិងដឹកជញ្ជូន	573.000.000.000	586.089.099.233	9,8%
១- ក្រសួង	573.000.000.000	586.089.099.233	9,8%
- គម្រោងវិនិយោគ	573.000.000.000	509.936.192.808	8,5%
- មូលនិធិបដិភាគ		76.152.906.425	1,3%
២៩- ក្រសួងធនធានទឹកនិងឧតុនិយម	291.180.000.000	344.582.721.704	5,8%
១- ក្រសួង	291.180.000.000	344.582.721.704	5,8%
- គម្រោងវិនិយោគ	291.180.000.000	291.163.990.000	4,9%
- មូលនិធិបដិភាគ		12.358.731.704	0,2%
- វិនិយោគដោយមូលនិធិទ្រទ្រង់ថវិកា		41.060.000.000	0,7%
៣៥- ក្រសួងឧស្សាហកម្មវិទ្យាសាស្ត្រ បច្ចេកវិទ្យា និងនវានុវត្តន៍		11.493.907.152	0,2%
១- ក្រសួង		11.493.907.152	0,2%
- គម្រោងវិនិយោគ		10.505.225.000	0,2%
- មូលនិធិបដិភាគ		988.682.152	0,0%

( \*) តួលេខច្បាប់ហិរញ្ញវត្ថុឆ្នាំ២០២៣ខាងលើ គឺជាតួលេខឥណទានកែតម្រូវក្រោយការធ្វើនិយ័តកម្មឥណទានថវិកា ។



៧៤


# ការគ្រប់គ្រងឆ្នាំ២០២៣

## តារាង គ២.១

**ថវិកាថ្នាក់ជាតិ (គម្រោងវិនិយោគផ្ទាល់ផ្នែកហេដ្ឋារចនាសម្ព័ន្ធ  
ផ្គត់ផ្គង់ ប្រព័ន្ធធារាសាស្ត្រ សុខាភិបាល និងផ្នែកអប់រំ យុវជន និងកីឡា)**

ឯកតា : រៀល

បរិយាយ	ឆ្នាំ២០២៣		អនុវត្ត/ច្បាប់ហិរញ្ញវត្ថុ	
	ច្បាប់ហិរញ្ញវត្ថុ( *)	អនុវត្ត	%ច្បាប់	កើន(+)/ថយ(-)
<b>១២- ក្រសួងសុខាភិបាល</b>	63.580.000.000	50.358.762.250	79,2%	-13.221.237.750
គម្រោងសាងសង់អគារមណ្ឌលសុខភាព	23.180.000.000	38.349.279.300	165,4%	+15.169.279.300
គម្រោងសាងសង់អគារពិនិត្យព្យាបាលជំងឺ	40.000.000.000	11.609.482.950	29,0%	-28.390.517.050
គម្រោងសាងសង់ហេដ្ឋារចនាសម្ព័ន្ធគាំទ្រ	400.000.000	400.000.000	100,0%	0
<b>១៦- ក្រសួងអប់រំ យុវជន និងកីឡា</b>	71.000.000.000	70.304.899.600	99,0%	-695.100.400
គម្រោងសាងសង់អគារសិក្សា	44.724.504.000	43.837.410.000	98,0%	-887.094.000
គម្រោងសាងសង់អគារទីចាត់ការនិងបណ្ណាល័យ	3.010.384.000	2.402.500.000	79,8%	-607.884.000
គម្រោងសាងសង់សាលប្រជុំ សាលកីឡា និងសាលពហុបំណង	488.000.000	488.000.000	100,0%	0
គម្រោងសាងសង់អគារអន្តេរាសិកដ្ឋាននិងផ្ទះសំណាក់គ្រូបង្រៀន	8.345.000.000	8.233.150.000	98,7%	-111.850.000
គម្រោងមជ្ឈមណ្ឌលសម្រាប់ការអប់រំខ្លីដ៏ថ្លៃថ្លៃនិងការអប់រំពិធីមាយ		3.312.000.000		+3.312.000.000
គម្រោងគាំទ្រហេដ្ឋារចនាសម្ព័ន្ធនានា	14.432.112.000	12.031.839.600	83,4%	-2.400.272.400
<b>២០- ក្រសួងអភិវឌ្ឍន៍ជនបទ</b>	485.600.000.000	481.025.933.000	99,1%	-4.574.067.000
គម្រោងសាងសង់និងជួសជុលស្ពានឡើងវិញផ្លូវភ្ជាប់ពីផ្លូវជាតិ-ផ្លូវខេត្តទៅក្រុង ស្រុក ខណ្ឌ និងផ្លូវភ្ជាប់ពីក្រុង ស្រុក ខណ្ឌទៅក្រុង ស្រុក ខណ្ឌ	155.193.000.000	206.185.000.000	132,9%	+50.992.000.000
គម្រោងសាងសង់និងជួសជុលស្ពានឡើងវិញផ្លូវភ្ជាប់ពីក្រុង ស្រុក ខណ្ឌទៅ ឃុំ សង្កាត់	144.481.000.000	96.543.933.000	66,8%	-47.937.067.000
គម្រោងសាងសង់និងជួសជុលស្ពានឡើងវិញផ្លូវភ្ជាប់ពីឃុំ សង្កាត់ ទៅឃុំ សង្កាត់	185.926.000.000	178.297.000.000	95,9%	-7.629.000.000
<b>២៥- ក្រសួងសាធារណការនិងដឹកជញ្ជូន</b>	573.000.000.000	509.936.192.808	89,0%	-63.063.807.192
គម្រោងសាងសង់និងជួសជុលស្ពានឡើងវិញផ្លូវជាតិ ១លេខ ២លេខ	116.410.000.000	119.603.300.000	102,7%	+3.193.300.000
គម្រោងសាងសង់និងជួសជុលស្ពានឡើងវិញ ផ្លូវខេត្ត ៣លេខ ៤លេខ	217.690.000.000	266.238.292.808	122,3%	+48.548.292.808
គម្រោងសាងសង់និងជួសជុលស្ពានឡើងវិញផ្លូវខេត្ត-ស្រុក ផ្សេងៗ	196.816.000.000	66.113.900.000	33,6%	-130.702.100.000
គម្រោងសាងសង់និងជួសជុលស្ពានឡើងវិញផ្លូវទឹកនិងកំពង់ផែ	22.084.000.000	15.279.800.000	69,2%	-6.804.200.000
គម្រោងសាងសង់និងជួសជុលស្ពានឡើងវិញសំណង់ប្រព័ន្ធចម្រោះទឹកកខ្វក់	20.000.000.000	42.700.900.000	213,5%	+22.700.900.000
<b>២៩- ក្រសួងវប្បធម៌ វិញ្ញាណប្រតិបត្តិ និងកីឡា</b>	291.180.000.000	291.163.990.000	100,0%	-16.010.000
គម្រោងស្ពានឡើងវិញប្រព័ន្ធធារាសាស្ត្រ	97.811.810.000	97.807.810.000	100,0%	-4.000.000
គម្រោងស្ពានឡើងវិញប្រព័ន្ធធារាសាស្ត្រ	20.297.540.000	20.293.530.000	100,0%	-4.010.000
គម្រោងស្ពានឡើងវិញប្រព័ន្ធធារាសាស្ត្រ	90.864.850.000	90.860.850.000	100,0%	-4.000.000
គម្រោងស្ពានឡើងវិញប្រព័ន្ធធារាសាស្ត្រ	82.205.800.000	82.201.800.000	100,0%	-4.000.000



ក្រសួងសាធារណការនិងដឹកជញ្ជូន គឺជាតួលេខឥណទានកែតម្រូវក្រោយការធ្វើនិយ័តកម្មឥណទានថវិកា ។

ការគ្រប់គ្រងឆ្នាំ២០២៣

តារាង គ៣

ចំណាយវិនិយោគសាធារណៈដោយវិញ្ញាប្បទានក្រៅប្រទេស

ឈ្មោះគម្រោង	ច្បាប់ហិរញ្ញវត្ថុ ឆ្នាំ២០២៣	ការអនុវត្តឆ្នាំ២០២៣	
		គិតជារៀល	ដុល្លារ(°)
<b>សរុបរួម</b>	6.173.415.000.000	5.866.061.983.077	1.428.073.725
<b>រដ្ឋសភា</b>	20.010.010.264	41.076.744.713	10.000.000
គម្រោងសាងសង់អគាររដ្ឋបាលរដ្ឋសភា	20.010.010.264	41.076.744.701	10.000.000
<b>ទីស្តីការគណៈរដ្ឋមន្ត្រី</b>	105.713.420.904	32.198.042.573	7.838.509
គម្រោងស្តារវិស័យទេសចរណ៍សហគមន៍បន្ទាប់ពីកូវីដ-១៩	6.436.521.000	1.224.098.576	298.003
គម្រោងផ្សេងៗ		30.973.943.997	7.540.506
<b>ក្រសួងសេដ្ឋកិច្ចនិងហិរញ្ញវត្ថុ</b>	19.309.563.000	78.184.007.270	19.033.642
កម្មវិធីកំណែទម្រង់វិមជ្ឈការសេវាសាធារណៈ និងហិរញ្ញវត្ថុ ជំហានទី១ អនុកម្មវិធីទី២	19.309.563.000	34.540.794.695	8.408.844
គម្រោងកំណែទម្រង់វិមជ្ឈការសេវាសាធារណៈ និងហិរញ្ញវត្ថុ ជំហានទី២ (អនុកម្មវិធីទី១)		909.756.487	221.477
គម្រោងផ្សេងៗ		42.733.456.088	10.403.321
<b>ក្រសួងរៀបចំដែនដី នគរូបនីយកម្ម និងសំណង់</b>	86.410.938.077	9.556.377.936	2.326.469
គម្រោងបែងចែកដីដើម្បីសង្គមកិច្ចនិងការអភិវឌ្ឍសេដ្ឋកិច្ច ជំហានទី៣	86.410.938.077	9.556.377.936	2.326.469
<b>ក្រសួងមហាផ្ទៃ</b>	75.955.288.253	76.312.412.845	18.578.009
គម្រោងលើកកម្ពស់ជីវភាពប្រជាជនក្រីក្រនិងជនងាយរងគ្រោះនៅខេត្តសៀមរាបនិងរាជធានីភ្នំពេញ	3.797.547.390	11.653.239.775	2.836.943
គម្រោងសមាហរណកម្មគណនេយ្យភាពទៅក្នុងប្រព័ន្ធរដ្ឋបាលថ្នាក់ជាតិនិងថ្នាក់ក្រោមជាតិ	965.478.150	1.700.925.891	414.085
គម្រោងអភិវឌ្ឍន៍ខ្នាតតូច និងកាត់បន្ថយភាពក្រីក្រជុំវិញបឹងទន្លេសាប ជំហានទី ២	32.182.605.000	61.306.356.160	14.924.833
គម្រោងផ្សេងៗ		1.651.891.019	402.148
<b>ក្រសួងសុខាភិបាល</b>	587.665.504.831	529.122.365.763	128.813.120
គម្រោងអាហារូបត្ថម្ភនៅកម្ពុជា	22.973.552.579	34.463.354.228	8.389.992
គម្រោងអាហារូបត្ថម្ភនៅកម្ពុជា ជំហានទី២		3.379.875.435	822.820
គម្រោងឆ្លើយតបបន្ទាន់និងការរីករាលដាលនៃជំងឺកូវីដ-១៩ នៅកម្ពុជា		3.600.647.863	876.566
គម្រោងទិញវ៉ាក់សាំងនៅកម្ពុជា	160.913.025.000	170.057.723.050	41.400.000
គម្រោងលើកកម្ពស់គុណភាពនិងសមធម៌សុខាភិបាល ជំហានទី ២	28.964.344.500	75.799.848.434	18.453.227
គម្រោងលើកកម្ពស់គុណភាពនិងសមធម៌សុខាភិបាល		35.946.077.739	8.750.956
គម្រោងពង្រឹងប្រព័ន្ធអប់រំមុនពេលបម្រើការងារសម្រាប់មន្ត្រីសុខាភិបាល	8.045.651.250	8.069.160.916	1.964.411
គម្រោងប្រយុទ្ធនឹងជំងឺអេដស៍និងរបេងនៅកម្ពុជា ឆ្នាំ២០២១-២០២៣		92.333.725.515	22.478.345
កម្មវិធីពង្រឹងប្រព័ន្ធសុខាភិបាលនៅកម្ពុជាប្រកបដោយនិរន្តរភាព ឆ្នាំ២០២១-២០២៣		5.616.276.332	1.367.264
គម្រោងសុខភាពតាមព្រំដែនក្នុងមហាអនុតំបន់មេគង្គ	16.091.302.500	821.534.894	200.000
គម្រោងបង្កើតមន្ទីរពេទ្យសាកលវិទ្យាល័យវិទ្យាសាស្ត្រសុខាភិបាល	59.216.315.026	4.377.379.571	1.065.659
គម្រោងបង្កើតមន្ទីរពេទ្យសាកលវិទ្យាល័យវិទ្យាសាស្ត្រសុខាភិបាល		2.221.452.084	540.805
គម្រោងបង្កើតមន្ទីរពេទ្យសាកលវិទ្យាល័យវិទ្យាសាស្ត្រសុខាភិបាល	25.746.084.000	21.594.154.494	5.257.027
គម្រោងបង្កើតមន្ទីរពេទ្យសាកលវិទ្យាល័យវិទ្យាសាស្ត្រសុខាភិបាល		70.841.155.208	17.246.049
គម្រោងបង្កើតមន្ទីរពេទ្យសាកលវិទ្យាល័យវិទ្យាសាស្ត្រសុខាភិបាល	157.837.977.092	312.448.642.782	76.064.607



Handwritten mark or signature.

ការគ្រប់គ្រងឆ្នាំ២០២៣

តារាង គ៣

ចំណាយវិនិយោគសាធារណៈដោយហិរញ្ញប្បទានក្រៅប្រទេស

ឈ្មោះគម្រោង	ច្បាប់ហិរញ្ញវត្ថុ ឆ្នាំ២០២៣	ការអនុវត្តឆ្នាំ២០២៣	
		គិតជាដុល្លារ	ដុល្លារ( *)
កម្មវិធីអភិវឌ្ឍន៍វិស័យអប់រំនៅមជ្ឈមណ្ឌលសិក្សា ជំហានទី២	13.945.688.225	39.115.638.763	9.522.575
គម្រោងកែលម្អការអប់រំចំណេះទូទៅ	39.906.430.200	79.548.562.476	19.365.839
គម្រោងកែលម្អការអប់រំនៅឧត្តមសិក្សា	32.182.605.000	114.402.145.408	27.850.830
គម្រោងអភិវឌ្ឍន៍វិស័យវិទ្យាសាស្ត្រនិងបច្ចេកវិទ្យានៅមជ្ឈមណ្ឌលសិក្សាទុតិយភូមិ	32.182.605.000	2.875.372.130	700.000
គម្រោងផ្សេងៗ		76.506.924.006	18.625.362
<b>ក្រសួងបរិស្ថាន</b>	<b>53.366.804.741</b>	<b>38.878.439.909</b>	<b>9.464.830</b>
គម្រោងនិរន្តរភាពតំបន់ទេសភាពនិងទេសចរណ៍ធម្មជាតិកម្ពុជា	53.366.804.741	15.300.932.711	3.724.962
គម្រោងផ្សេងៗ		23.577.507.198	5.739.868
<b>ក្រសួងការងារ និងបណ្តុះបណ្តាលវិជ្ជាជីវៈ</b>	<b>113.249.187.527</b>	<b>53.929.318.224</b>	<b>13.128.917</b>
គម្រោងអភិវឌ្ឍន៍ជំនាញសម្រាប់ការប្រកួតប្រជែង	56.281.261.450	38.291.368.650	9.321.909
គម្រោងផ្សេងៗ		15.637.949.574	3.807.008
<b>ក្រសួងរ៉ែ និងថាមពល</b>	<b>401.394.346.081</b>	<b>257.250.213.589</b>	<b>62.626.728</b>
គម្រោងពង្រីកប្រព័ន្ធបណ្តាញបញ្ជូននិងបណ្តាញចែកចាយក្នុងរាជធានីភ្នំពេញ ជំហានទី២ (ផ្នែកទី១)	21.382.766.414	41.802.811.884	10.176.759
គម្រោងពង្រីកប្រព័ន្ធខ្សែបញ្ជូននិងចែកចាយនៅរាជធានីភ្នំពេញ ជំហានទី១		36.076.778.289	8.782.774
គម្រោងពង្រីកប្រព័ន្ធបណ្តាញបញ្ជូននិងបណ្តាញចែកចាយក្នុងរាជធានីភ្នំពេញ ជំហានទី២ (ផ្នែកទី២)	79.785.183.360	3.959.742.663	963.986
គម្រោងពង្រឹងសមត្ថភាពប្រព័ន្ធខ្សែបញ្ជូនអគ្គិសនី	53.231.959.626	529.816.685	128.982
គម្រោងសាងសង់ខ្សែបញ្ជូនអគ្គិសនីតង់ស្យុងខ្ពស់ ២៣០គីឡូវ៉ុល ជំហានទី២ ដំណាក់កាលទី២		36.248.269.492	8.824.523
គម្រោងខ្សែបញ្ជូនអគ្គិសនីតង់ស្យុងខ្ពស់ ៥០០គីឡូវ៉ុល ជាថ្មីខ្នងសម្រាប់បណ្តាញជាតិ និងតភ្ជាប់អន្តរជាតិ ( ពិសេសស្ទឹងត្រែងទៅព្រំដែនឡាវ និងនៅរាជធានីភ្នំពេញ )	56.909.144.074	115.008.312.917	27.998.400
គម្រោងស្ថានីយដលិតអគ្គិសនីដើរដោយពន្លឺព្រះអាទិត្យ	48.273.907.500	22.876.884.906	5.569.303
គម្រោងផ្សេងៗ		747.596.754	182.000
<b>ក្រសួងពាណិជ្ជកម្ម</b>	<b>196.429.666.627</b>	<b>20.785.457.191</b>	<b>5.060.152</b>
គម្រោងជំរុញទីផ្សារសម្រាប់កសិកម្មខ្នាតតូច	64.365.210.000	11.501.488.520	2.800.000
គម្រោងផ្សេងៗ		9.283.968.672	2.260.152
<b>ក្រសួងកសិកម្ម រុក្ខាប្រមាញ់ និងនេសាទ</b>	<b>369.472.555.374</b>	<b>278.596.088.859</b>	<b>67.823.312</b>
កម្មវិធីជំរុញផលិតកម្មស្រូវនិងការនាំចេញអង្ករ ( ហិរញ្ញប្បទានបន្ថែម )		14.918.635.062	3.631.893
គម្រោងពិពិធកម្មវិស័យកសិកម្មកម្ពុជា	96.547.815.000	12.352.768.194	3.007.241
គម្រោងកាត់បន្ថយភាពក្រីក្រនិងអភិវឌ្ឍន៍កសិកម្មខ្នាតតូចនៅតំបន់ទន្លេសាប ជំហានទី២	32.182.605.000	4.552.701.854	1.108.340
កម្មវិធីជំរុញកំណើនវិស័យផលិតផលប្រកបដោយចីរភាពនិងបរិយាបន្ន ផ្នែកនេសាទ	33.029.972.990	17.475.329.904	4.254.312
គម្រោងខ្សែច្រវាក់ផលិតកម្មប្រកបដោយភាពបរិស្ថាន	47.790.846.599	87.593.863.385	21.324.441
គម្រោងប្រកួតប្រជែងខ្សែច្រវាក់តម្លៃនិងលើកកម្ពស់សុវត្ថិភាពកសិកម្ម	96.547.815.000	24.748.214.140	6.024.872
គម្រោងពង្រឹងប្រព័ន្ធបណ្តាញបញ្ជូននិងចែកចាយដោយនិរន្តរភាព	886.388.591	82.153.489.426	20.000.000
គម្រោងផ្សេងៗ		26.860.952.141	6.539.212
<b>ក្រសួងអភិវឌ្ឍន៍សេដ្ឋកិច្ច និងហិរញ្ញវត្ថុ</b>	<b>679.409.933.541</b>	<b>343.036.073.260</b>	<b>83.511.017</b>
គម្រោងកែលម្អប្រព័ន្ធបណ្តាញបញ្ជូននិងចែកចាយដោយនិរន្តរភាព ជំហានទី៣	25.793.070.603	20.974.049.193	5.106.064
គម្រោងអភិវឌ្ឍន៍ប្រព័ន្ធបណ្តាញបញ្ជូននិងចែកចាយដោយនិរន្តរភាព ជំហានទី១	58.186.149.840	27.147.414.133	6.608.950



Handwritten mark or signature.

ការគ្រប់គ្រងឆ្នាំ២០២៣

តារាង គ៣

ចំណាយវិនិយោគសាធារណៈដោយហិរញ្ញប្បទានក្រៅប្រទេស

ឈ្មោះគម្រោង	ច្បាប់ហិរញ្ញវត្ថុ ឆ្នាំ២០២៣	ការអនុវត្តឆ្នាំ២០២៣	
		គិតជាដុល្លារ	ដុល្លារ(*)
គម្រោងពង្រឹងសមត្ថភាពដំណើរការជនបទ	145.787.200.650	52.151.035.088	12.696.000
គម្រោងកែលម្អផ្លូវជនបទ ជំហានទី២		14.373.454.114	3.499.171
គម្រោងកែលម្អផ្លូវជនបទ ជំហានទី៣	144.821.722.500	102.516.163.097	24.957.227
គម្រោងគាំទ្រនិរន្តរភាពហេដ្ឋារចនាសម្ព័ន្ធជនបទ ដើម្បីទីផ្សារកសិករនិងពាណិជ្ជបរិយាកាសកសិកម្ម	23.907.813.602	25.316.960.364	6.163.332
គម្រោងអភិវឌ្ឍន៍ហេដ្ឋារចនាសម្ព័ន្ធជនបទដែលធននឹងការប្រែប្រួលអាកាសធាតុ	48.273.907.500	51.525.208.450	12.543.645
គម្រោងគ្រប់គ្រងគ្រោះមហន្តរាយនៅកម្ពុជានិងអាស៊ីអាគ្នេយ៍ ជំហានទី១	64.365.210.000	11.934.199.533	2.905.342
គម្រោងគ្រប់គ្រងគ្រោះមហន្តរាយនៅកម្ពុជានិងអាស៊ីអាគ្នេយ៍ ជំហានទី២	40.650.000.000	18.550.481.329	4.516.054
គម្រោងផ្សេងៗ		3.008.273.884	732.355
<b>ប្រសូទសាធារណៈការវិនិយោគ</b>	<b>2.034.785.362.214</b>	<b>2.116.449.801.314</b>	<b>515.242.826</b>
គម្រោងសាងសង់ផ្លូវក្រវាត់ក្រុងទី៣ ពីផ្លូវជាតិលេខ៤ ទៅផ្លូវជាតិលេខ១	3.218.260.500	158.778.357.089	38.654.075
គម្រោងសាងសង់ផ្លូវជាតិលេខ២និងផ្លូវជាតិលេខ២២	19.309.563.000	44.846.075.678	10.917.631
គម្រោងពង្រីកនិងលើកកម្រិតផ្លូវជាតិលេខ៣១	64.365.210.000	93.935.942.879	22.868.400
គម្រោងពង្រីកនិងលើកកម្រិតផ្លូវជាតិលេខ៣៣	64.365.210.000	95.840.260.764	23.332.000
គម្រោងពង្រីកនិងលើកកម្រិតផ្លូវជាតិលេខ៤១	64.365.210.000	144.786.693.613	35.247.850
គម្រោងលើកកម្ពស់គុណភាពផ្លូវជាតិលេខ៤៤(ស្រែអំបិល-ខេត្តកោះកុង) ប្រវែង១៤៨គ.ម.	55.160.984.970	35.785.789.002	8.711.934
គម្រោងរៀបចំច្រកទ្វារអន្តរជាតិស្ទឹងបត់ និងផ្លូវភ្ជាប់ផ្លូវជាតិលេខ៥		36.495.458.616	8.884.701
គម្រោងធ្វើឱ្យប្រសើរឡើងកំណាត់ផ្លូវជាតិលេខ៥ ផ្នែកខាងត្បូង(ស្ថានព្រែកក្តាម-ឆ្នាំម្លូម/ខេត្តពោធិ៍សាត់)		339.961.997.130	82.762.643
គម្រោងធ្វើឱ្យប្រសើរឡើងកំណាត់ ដី	209.186.932.500	283.675.958.145	69.059.990
គម្រោងធ្វើឱ្យប្រសើរឡើងកំណាត់ផ្លូវជាតិលេខ៥ ផ្នែកខាងជើង(ក្រុងបាត់ដំបង-ក្រុងសិរីសោភ័ណ)		3.306.131.961	804.867
គម្រោងកែលម្អផ្លូវជាតិលេខ៧(ស្ទឹង-កំពង់ចាម)	64.365.210.000	91.813.096.713	22.351.600
គម្រោងសាងសង់ ផ្លូវជាតិលេខ៧១(ផ្លូវជាតិលេខ៧ ខេត្តត្បូងឃ្មុំ ក្រុងបាត់ដំបង ចំការលើ ខេត្តកំពង់ចាម)	125.492.849.937	77.870.602.100	18.957.345
គម្រោងសាងសង់ផ្លូវជាតិលេខ១០(សំឡូត-វាលវែង-កោះកុង)	206.795.764.949	107.853.590.169	26.256.606
គម្រោងគ្រប់គ្រងទ្រព្យសម្បត្តិផ្លូវថ្នល់ ជំហានទី២	109.613.952.630	112.902.520.911	27.485.752
គម្រោងកែលម្អបណ្តាញផ្លូវជាតិ ជំហានទី១	32.182.605.000	25.779.578.124	6.275.955
គម្រោងកែលម្អបណ្តាញផ្លូវជាតិ ជំហានទី២	27.998.866.350	37.211.951.159	9.059.129
គម្រោងកែលម្អការភ្ជាប់ហេដ្ឋារចនាសម្ព័ន្ធផ្លូវថ្នល់	33.737.024.822	26.808.104.855	6.526.346
គម្រោងសាងសង់ស្ថានទន្លេមេគង្គ ខេត្តក្រចេះ (រៀបចំកំណាត់ស្ថានប្រវែង១៥,៤៩គ.ម.និងផ្លូវខ្លែង១៦,២០គ.ម.)	115.857.378.000	156.534.539.909	38.107.825
គម្រោងកែលម្អស្ទឹងសៀមរាប ជំហានទី២	16.091.302.500	9.329.290.098	2.271.185
គម្រោងកែលម្អគ្រប់គ្រងបរិស្ថានក្រុងជុំវិញបឹងទន្លេសាប ជំហានទី១	19.493.003.849	42.374.260.716	10.315.876
គម្រោងកែលម្អគ្រប់គ្រងបរិស្ថានក្រុងជុំវិញបឹងទន្លេសាប ជំហានទី២	65.150.120.344	76.170.860.247	18.543.548
គម្រោងកែលម្អគ្រប់គ្រងបរិស្ថានអនុតំបន់មេគង្គ (ក្រុងបាត់ដំបង និងក្រុងប៉ោយប៉ែត)		12.425.056.733	3.024.840
គម្រោងកែលម្អគ្រប់គ្រងបរិស្ថានកំពង់ផែស្វយក្រុងព្រះសីហនុ	12.873.042.000	6.349.141.897	1.545.678




Handwritten mark or signature.

ការគ្រប់គ្រងឆ្នាំ២០២៣

តារាង គ៣

ចំណាយវិនិយោគសាធារណៈដោយហិរញ្ញប្បទានក្រៅប្រទេស

ឈ្មោះគម្រោង	ច្បាប់ហិរញ្ញវត្ថុ ឆ្នាំ២០២៣	ការអនុវត្តឆ្នាំ២០២៣	
		គិតជាដុល្លារ	ដុល្លារ( *)
គម្រោងអភិវឌ្ឍន៍ចំណតផែកុងតឺន័រថ្មីកំពង់ផែស្វយ័តក្រុងព្រះសីហនុ ជំហានទី១	96.547.815.000	631.366.642	153.704
គម្រោងអភិវឌ្ឍន៍ទីក្រុងរបៀងនៃមហាអនុតំបន់មេគង្គ ជំហានទី២( ខេត្តកំពតនិងខេត្តព្រះសីហនុ )	29.128.475.786	35.243.956.885	8.580.027
គម្រោងអភិវឌ្ឍន៍ទីក្រុងរបៀងនៃមហាអនុតំបន់មេគង្គ ជំហានទី៤	75.661.304.355	45.707.133.659	11.127.253
គម្រោងអភិវឌ្ឍន៍ប្រព័ន្ធចម្រោះទឹកកខ្វក់នៅក្នុងក្រុងតាខ្មៅ ខេត្តកណ្តាល	32.182.605.000	2.828.943.246	688.697
គម្រោងវិនិយោគទីក្រុងគូឡូចង់រស់នៅ ជំហានទី១	48.273.907.500	6.015.589.036	1.464.476
គម្រោងផ្សេងៗ		5.187.553.336	1.262.893
<b>ក្រសួងទេសចរណ៍</b>	<b>30.350.319.555</b>	<b>28.675.760.349</b>	<b>6.981.021</b>
គម្រោងអភិវឌ្ឍន៍ហេដ្ឋារចនាសម្ព័ន្ធទេសចរណ៍ប្រកបដោយបរិយាបន្នក្នុងមហាអនុតំបន់មេគង្គ ជំហានទី២	24.873.935.405	28.675.760.349	6.981.021
<b>ក្រសួងធនាគារ និងឧស្សាហកម្ម</b>	<b>473.779.476.797</b>	<b>464.604.377.359</b>	<b>113.106.426</b>
គម្រោងកែលម្អវិស័យធារាសាស្ត្រកសិកម្ម	70.801.731.000	73.046.147.594	17.782.847
គម្រោងអភិវឌ្ឍន៍ប្រព័ន្ធធារាសាស្ត្រស្ទឹងស្លាបាប់	38.619.126.000	686.597.788	167.150
គម្រោងអភិវឌ្ឍន៍ទំនប់ដូនទ្រីនៅខេត្តបាត់ដំបង		15.788.834.451	3.843.740
គម្រោងអភិវឌ្ឍន៍ទំនប់ដូនទ្រីនៅខេត្តបាត់ដំបង( ហិរញ្ញប្បទានបន្ថែម )	12.873.042.000	22.819.934.419	5.555.439
គម្រោងស្តារឡើងវិញនូវប្រព័ន្ធស្រោចស្រព និងប្រព័ន្ធដោះទឹកភាគនិរតីកំពង់ឆ្នាំងពេញ	47.266.591.964	32.161.110.726	7.829.518
គម្រោងស្តារឡើងវិញប្រព័ន្ធស្រោចស្រពនិងប្រព័ន្ធដោះទឹកនៅភាគខាងលិចបឹងទន្លេសាប ជំហានទី១	28.964.344.500	196.342.346	47.799
គម្រោងសាងសង់ប្រព័ន្ធស្រោចស្រពនិងការពារទឹកជំនន់ស្ទឹងព្រែកត្នោត រាជធានីភ្នំពេញ ខេត្តកណ្តាល និងខេត្តតាកែវ	96.547.815.000	71.640.204.692	17.440.575
គម្រោងអភិវឌ្ឍន៍អាងទឹករក្សា ខេត្តព្រះវិហារ	48.273.907.500	19.264.901.669	4.689.978
គម្រោងអភិវឌ្ឍន៍ប្រព័ន្ធធារាសាស្ត្រ និងកាត់បន្ថយទឹកជំនន់ក្នុងខេត្តបន្ទាយមានជ័យ	64.365.210.000	19.980.607.026	4.864.214
គម្រោងគ្រប់គ្រងវិស័យធនធានទឹកដោយវិធានការចម្រុះ		1.753.566.232	426.900
គម្រោងអភិវឌ្ឍន៍អាងទឹកដងកាំបិត នៅខេត្តកំពង់ធំ	513.491.247	195.577.086.178	47.612.606
គម្រោងផ្សេងៗ		11.689.044.238	2.845.660
<b>ក្រសួងឧស្សាហកម្ម វិទ្យាសាស្ត្រ បច្ចេកវិទ្យា និងទេសចរណ៍</b>	<b>518.921.490.665</b>	<b>291.124.158.247</b>	<b>70.873.230</b>
គម្រោងពង្រីកសមត្ថភាពផ្គត់ផ្គង់ទឹកស្អាតខេត្តសៀមរាប	95.554.337.984	137.303.734.768	33.426.148
គម្រោងផ្គត់ផ្គង់ទឹកស្អាតបាក់ខែង ជំហានទី១	134.048.917.302	57.936.943.505	14.104.561
គម្រោងផ្គត់ផ្គង់ទឹកស្អាតបាក់ខែង ជំហានទី២	111.158.717.670	54.768.012.558	13.333.095
គម្រោងផ្គត់ផ្គង់ទឹកស្អាតទីប្រជុំជន		4.545.219.668	1.106.519
គម្រោងផ្គត់ផ្គង់ទឹកស្អាតនិងអនាម័យតាមខេត្ត	90.273.172.503	15.756.268.015	3.835.812
គម្រោងលើកកម្ពស់ការផ្គត់ផ្គង់ទឹកស្អាតនិងអនាម័យ	19.674.835.567	12.603.761.275	3.068.345,00
គម្រោងផ្សេងៗ		8.210.218.457	1.998.751,00
<b>ក្រសួងសេដ្ឋកិច្ច និងហិរញ្ញវត្ថុ</b>		<b>751.532.140.057</b>	<b>182.958.057,00</b>



Handwritten mark or signature.

**ការគ្រប់គ្រងឆ្នាំ២០២៣**  
**តារាង គ៤**  
**ចំណាយថវិកាថ្នាក់ក្រោមជាតិ**

ឯកតា : រៀល

បរិយាយ	ឆ្នាំ២០២៣		អនុវត្ត/ច្បាប់ហិរញ្ញវត្ថុ	
	ច្បាប់ហិរញ្ញវត្ថុ	អនុវត្ត	%ច្បាប់	កើន(+)/ថយ(-)
<b>១- ចំណាយថវិកាសរុបសេដ្ឋកិច្ចរដ្ឋបាលរាជធានី ខេត្ត</b>	<b>4.430.183.200.000</b>	<b>4.173.359.244.687</b>	<b>94,2%</b>	<b>-256.823.955.313</b>
ក-ចំណាយចរន្ត	3.405.571.600.000	3.329.117.617.987	97,8%	-76.453.982.013
ជំពូក៦០:ការទិញ	186.187.000.000	183.727.035.189	98,7%	-2.459.964.811
ជំពូក៦១:សេវាកម្ម	1.811.392.800.000	1.739.890.697.085	96,1%	-71.502.102.915
ជំពូក៦៤:បន្ទុកបុគ្គលិក	789.511.000.000	734.613.206.386	93,0%	-54.897.793.614
ជំពូក៦២:អត្ថប្រយោជន៍សង្គម	275.273.500.000	331.001.282.321	120,2%	+55.727.782.321
ជំពូក៦៥:ឧបត្ថម្ភធន	270.695.000.000	339.683.907.006	125,5%	+68.988.907.006
ជំពូក៦៣:ពន្ធនិងអាករ	370.300.000	201.490.000	54,4%	-168.810.000
ជំពូក៦៩:ចំណាយមិនបានគ្រោងទុក	72.142.000.000	0	0,0%	-72.142.000.000
ខ-ចំណាយមូលធន	1.024.611.600.000	844.241.626.700	82,4%	-180.369.973.300
ជំពូក២១:អចលនកម្មប្រី	1.024.611.600.000	844.241.626.700	82,4%	-180.369.973.300
<b>២- ចំណាយថវិកាសរុបសេដ្ឋកិច្ចរដ្ឋបាលក្រុង ស្រុក</b>	<b>684.232.693.000</b>	<b>650.110.998.480</b>	<b>95,0%</b>	<b>-34.121.694.520</b>
ក-ចំណាយចរន្ត	684.232.693.000	650.110.998.480	95,0%	-34.121.694.520
ជំពូក៦០:ការទិញ	30.871.790.000**	31.050.359.016	100,6%	+178.569.016
ជំពូក៦១:សេវាកម្ម	185.617.681.000	188.368.812.094	101,5%	+2.751.131.094
ជំពូក៦៤:បន្ទុកបុគ្គលិក	437.310.863.000***	424.394.619.030	97,0%	-12.916.243.970
ជំពូក៦២:អត្ថប្រយោជន៍សង្គម	5.042.700.000	6.296.408.340	124,9%	+1.253.708.340
ជំពូក៦៣:ពន្ធនិងអាករ	400.000	800.000	200,0%	+400.000
ជំពូក៦៩:ចំណាយមិនបានគ្រោងទុក	25.389.259.000	0	0,0%	-25.389.259.000
<b>៣- ចំណាយថវិកាសរុបសេដ្ឋកិច្ចរដ្ឋបាលឃុំ សង្កាត់</b>	<b>1.226.833.147.794</b>	<b>1.107.826.468.360</b>	<b>90,3%</b>	<b>-119.006.679.434</b>
ក- ចំណាយរដ្ឋបាលសង្កាត់ចំណុះរាជធានី	66.062.551.435****	56.703.087.064	85,8%	-9.359.464.371
ខ- ចំណាយរដ្ឋបាលសង្កាត់ចំណុះក្រុង	108.449.167.663	90.135.663.187	83,1%	-18.313.504.476
គ- ចំណាយរដ្ឋបាលឃុំ	1.052.321.428.696	960.987.718.109	91,3%	-91.333.710.587

(\*) តួលេខនេះបូកបញ្ចូលនូវការបន្ថែមឥណទានថវិកាផ្តល់ជូនរដ្ឋបាលរាជធានី ខេត្ត ចំនួន៩៩៣ ៩៣៣,២ លានរៀល ក្នុងនោះ : (១)ផ្តល់ជូនមន្ទីរសុខាភិបាលនៃរដ្ឋបាលខេត្តកំពត ចំនួន៤២លានរៀល សម្រាប់ចំណាយបន្ទុកបុគ្គលិក ។(២) និងយីកម្មឥណទានថវិកាពីថ្នាក់ជាតិផ្តល់ជូនសាលាខេត្តសៀមរាប ចំនួន៧២០លានរៀល ពីមូលនិធិអភិវឌ្ឍនិងអភិវឌ្ឍន៍តំបន់អង្គរ និង(៣) និងយីកម្មនៃយីកម្មនៃកិច្ចប្រតិបត្តិការចំណាយថវិកាបន្ថែមចំនួន៩៩២ ៣៧១,២លានរៀល សម្រាប់ទូទាត់ជម្រះបុរេប្រទានចំណាយអភិវឌ្ឍន៍មូលដ្ឋានរបស់រដ្ឋបាលរាជធានី ខេត្ត ។

(\*\*) តួលេខនេះបានបូកបញ្ចូលនូវឥណទានបន្ថែមចំនួន៣៣ ០៧៤,០លានរៀល ក្នុងនោះ : (១) សម្រាប់អនុវត្តមុខងារទឹកស្អាតជនបទអនាម័យជនបទ និងជួសជុលផ្លូវលំជនបទ ចំនួន៤១០,០លានរៀល ។(២) សម្រាប់ចំណាយអភិវឌ្ឍន៍ ចំនួន១៧ ៦៦៤,០លានរៀល (៣)សម្រាប់អនុវត្តមុខងារសេវាអនាម័យបរិស្ថាន ចំនួន៨ ០០០,០លានរៀល និង(៤)ចំនួន៧ ០០០,០លានរៀលពីមូលនិធិវិនិយោគរដ្ឋបាលថ្នាក់ក្រោមជាតិសម្រាប់ចំណាយអភិវឌ្ឍន៍ ។

(\*\*\*) តួលេខនេះបានបូកបញ្ចូលនូវឥណទានបន្ថែមចំនួន៤ ០១៩,២៩លានរៀល(១)ប្រភពចំណូលពីសេវាសាធារណៈនៅរដ្ឋបាលក្រុង ស្រុក ចំនួន២០៨,៨៩លានរៀល ។ (២)សម្រាប់អនុវត្តមុខងារអប់រំនៅខេត្តបាត់ដំបង ចំនួន៣ ៤១០,៤លានរៀល ។

(\*\*\*\*) តួលេខនេះបានបូកបញ្ចូលនូវឥណទានចំនួន២៥១ ៩១០,១លានរៀល ដោយយោងការធ្វើនិយ័តការបន្ថែមនៃកិច្ចប្រតិបត្តិការចំណាយថវិកាសម្រាប់គ្រប់គ្រងឆ្នាំ២០២៣ ។



៧៤

**ការគ្រប់គ្រងឆ្នាំ២០២៣**  
**តារាង គ៥**  
**ចំណាយថវិការដ្ឋបាលរាជធានី ខេត្ត**

ឯកតា : រៀល

បរិយាយ	ឆ្នាំ២០២៣		អនុវត្ត/ប្រាប់ហិរញ្ញវត្ថុ	
	ច្បាប់ហិរញ្ញវត្ថុ( * )	អនុវត្ត	%ច្បាប់	កើន(+)/ថយ(-)
	1	2	3=2/1	4=2-1
<b>សរុបរួម</b>	<b>4.430.183.200.000</b>	<b>4.173.359.244.687</b>	<b>94,2%</b>	<b>-256.823.955.313</b>
<b>ក-ចំណាយចរន្ត</b>	<b>3.405.571.600.000</b>	<b>3.329.117.617.987</b>	<b>97,8%</b>	<b>-76.453.982.013</b>
ជំពូក២០:ការទិញ	186.187.000.000	183.727.035.189	98,7%	-2.459.964.811
ជំពូក២១:សេវាកម្ម	1.811.392.800.000	1.739.890.697.085	96,1%	-71.502.102.915
ជំពូក២៤:បន្ទុកបុគ្គលិក	789.511.000.000	734.613.206.386	93,0%	-54.897.793.614
ជំពូក២២:អត្ថប្រយោជន៍សង្គម	275.273.500.000	331.001.282.321	120,2%	+55.727.782.321
ជំពូក២៥:ឧបត្ថម្ភធន	270.695.000.000	339.683.907.006	125,5%	+68.988.907.006
ជំពូក២៣:ពន្ធនិងអាករ	370.300.000	201.490.000	54,4%	-168.810.000
ជំពូក២៩:ចំណាយមិនបានគ្រោងទុក	72.142.000.000	0	0,0%	-72.142.000.000
<b>ខ-ចំណាយមូលធន</b>	<b>1.024.611.600.000</b>	<b>844.241.626.700</b>	<b>82,4%</b>	<b>-180.369.973.300</b>
ជំពូក២១:អចលកម្មរូបិ	1.024.611.600.000	844.241.626.700	82,4%	-180.369.973.300
<b>០១- បន្ទាយមានជ័យ</b>	<b>190.209.600.000</b>	<b>185.650.392.319</b>	<b>97,6%</b>	<b>-4.559.207.681</b>
<b>ក-ចំណាយចរន្ត</b>	<b>177.670.600.000</b>	<b>173.136.238.519</b>	<b>97,4%</b>	<b>-4.534.361.481</b>
ជំពូក២០:ការទិញ	5.797.000.000	5.558.849.971	95,9%	-238.150.029
ជំពូក២១:សេវាកម្ម	116.231.000.000	117.117.005.355	100,8%	+886.005.355
ជំពូក២៤:បន្ទុកបុគ្គលិក	38.699.000.000	35.495.496.193	91,7%	-3.203.503.807
ជំពូក២២:អត្ថប្រយោជន៍សង្គម	9.981.400.000	10.654.537.000	106,7%	+673.137.000
ជំពូក២៥:ឧបត្ថម្ភធន	4.880.400.000	4.299.300.000	88,1%	-581.100.000
ជំពូក២៣:ពន្ធនិងអាករ	15.800.000	11.050.000	69,9%	-4.750.000
ជំពូក២៩:ចំណាយមិនបានគ្រោងទុក	2.066.000.000	0	0,0%	-2.066.000.000
<b>ខ-ចំណាយមូលធន</b>	<b>12.539.000.000</b>	<b>12.514.153.800</b>	<b>99,8%</b>	<b>-24.846.200</b>
ជំពូក២១:អចលកម្មរូបិ	12.539.000.000	12.514.153.800	99,8%	-24.846.200
<b>០២- បាត់ដំបង</b>	<b>182.951.800.000</b>	<b>173.712.143.739</b>	<b>94,9%</b>	<b>-9.239.656.261</b>
<b>ក-ចំណាយចរន្ត</b>	<b>173.505.400.000</b>	<b>164.265.743.739</b>	<b>94,7%</b>	<b>-9.239.656.261</b>
ជំពូក២០:ការទិញ	7.914.500.000	7.632.628.410	96,4%	-281.871.590
ជំពូក២១:សេវាកម្ម	82.774.400.000	84.095.559.729	101,6%	+1.321.159.729
ជំពូក២៤:បន្ទុកបុគ្គលិក	54.579.800.000	47.170.953.400	86,4%	-7.408.846.600
ជំពូក២២:អត្ថប្រយោជន៍សង្គម	11.406.000.000	11.161.737.500	97,9%	-244.262.500
ជំពូក២៥:ឧបត្ថម្ភធន	15.123.000.000	14.190.064.700	93,8%	-932.935.300
ជំពូក២៣:ពន្ធនិងអាករ	47.700.000	14.800.000	31,0%	-32.900.000
ជំពូក២៩:ចំណាយមិនបានគ្រោងទុក	1.660.000.000	0	0,0%	-1.660.000.000
<b>ខ-ចំណាយមូលធន</b>	<b>9.446.400.000</b>	<b>9.446.400.000</b>	<b>100,0%</b>	<b>0</b>
ជំពូក២១:អចលកម្មរូបិ	9.446.400.000	9.446.400.000	100,0%	0



ការគ្រប់គ្រងឆ្នាំ២០២៣

តារាង គង្គី

ចំណាយថវិការដ្ឋបាលរាជធានី ខេត្ត

ឯកតា : រៀល

បរិយាយ	ឆ្នាំ២០២៣		អនុវត្ត/ច្បាប់ហិរញ្ញវត្ថុ	
	ច្បាប់ហិរញ្ញវត្ថុ(*)	អនុវត្ត	%ច្បាប់	កើន(+)/ថយ(-)
	1	2	3=2/1	4=2-1
<b>០៣- កំពង់ចាម</b>	147.279.100.000	141.236.920.305	95,9%	-6.042.179.695
ក-ចំណាយចរន្ត	134.962.100.000	131.934.910.305	97,8%	-3.027.189.695
ជំពូក២០:ការទិញ	6.374.800.000	6.247.499.560	98,0%	-127.300.440
ជំពូក២១:សេវាកម្ម	62.933.500.000	64.335.501.759	102,2%	+1.402.001.759
ជំពូក២៤:បន្ទុកបុគ្គលិក	42.988.100.000	41.231.495.886	95,9%	-1.756.604.114
ជំពូក២២:អត្ថប្រយោជន៍សង្គម	14.444.600.000	14.832.313.100	102,7%	+387.713.100
ជំពូក២៥:ឧបត្ថម្ភធន	6.092.900.000	5.276.700.000	86,6%	-816.200.000
ជំពូក២៣:ពន្ធនិងអាករ	15.200.000	11.400.000	75,0%	-3.800.000
ជំពូក២៩:ចំណាយមិនបានគ្រោងទុក	2.113.000.000	0	0,0%	-2.113.000.000
ខ-ចំណាយមូលធន	12.317.000.000	9.302.010.000	75,5%	-3.014.990.000
ជំពូក២១:អចលកម្មរូបិ	12.317.000.000	9.302.010.000	75,5%	-3.014.990.000
<b>០៤- កំពង់ឆ្នាំង</b>	88.443.100.000	85.455.829.711	96,6%	-2.987.270.289
ក-ចំណាយចរន្ត	84.973.100.000	81.989.869.711	96,5%	-2.983.230.289
ជំពូក២០:ការទិញ	6.599.800.000	6.589.027.089	99,8%	-10.772.911
ជំពូក២១:សេវាកម្ម	45.990.200.000	45.252.826.627	98,4%	-737.373.373
ជំពូក២៤:បន្ទុកបុគ្គលិក	23.687.600.000	22.908.049.095	96,7%	-779.550.905
ជំពូក២២:អត្ថប្រយោជន៍សង្គម	4.021.300.000	4.017.666.900	99,9%	-3.633.100
ជំពូក២៥:ឧបត្ថម្ភធន	3.702.900.000	3.217.000.000	86,9%	-485.900.000
ជំពូក២៣:ពន្ធនិងអាករ	8.300.000	5.300.000	63,9%	-3.000.000
ជំពូក២៩:ចំណាយមិនបានគ្រោងទុក	963.000.000	0	0,0%	-963.000.000
ខ-ចំណាយមូលធន	3.470.000.000	3.465.960.000	99,9%	-4.040.000
ជំពូក២១:អចលកម្មរូបិ	3.470.000.000	3.465.960.000	99,9%	-4.040.000
<b>០៥- កំពង់ស្ពឺ</b>	216.744.400.000	213.538.082.341	98,5%	-3.206.317.659
ក-ចំណាយចរន្ត	136.244.400.000	133.214.018.341	97,8%	-3.030.381.659
ជំពូក២០:ការទិញ	5.933.500.000	5.951.999.908	100,3%	+18.499.908
ជំពូក២១:សេវាកម្ម	84.705.300.000	86.747.115.939	102,4%	+2.041.815.939
ជំពូក២៤:បន្ទុកបុគ្គលិក	31.050.100.000	29.068.097.494	93,6%	-1.982.002.506
ជំពូក២២:អត្ថប្រយោជន៍សង្គម	7.167.400.000	7.086.005.000	98,9%	-81.395.000
ជំពូក២៥:ឧបត្ថម្ភធន	5.010.800.000	4.352.200.000	86,9%	-658.600.000
ជំពូក២៣:ពន្ធនិងអាករ	47.300.000	8.600.000	18,2%	-38.700.000
ជំពូក២៩:ចំណាយមិនបានគ្រោងទុក	2.330.000.000	0	0,0%	-2.330.000.000
ខ-ចំណាយមូលធន	80.500.000.000	80.324.064.000	99,8%	-175.936.000
ជំពូក២១:អចលកម្មរូបិ	80.500.000.000	80.324.064.000	99,8%	-175.936.000



Handwritten mark or signature.


ការគ្រប់គ្រងឆ្នាំ២០២៣

តារាង គ៥

ចំណាយថវិការដ្ឋបាលរាជធានី ខេត្ត

ឯកតា : រៀល

បរិយាយ	ឆ្នាំ២០២៣		អនុវត្ត/ច្បាប់ហិរញ្ញវត្ថុ	
	ច្បាប់ហិរញ្ញវត្ថុ( *)	អនុវត្ត	%ច្បាប់	កើន(+)/ថយ(-)
	1	2	3=2/1	4=2-1
<b>០៦- កំពង់ចំរើ</b>	99.965.200.000	97.479.680.460	97,5%	-2.485.519.540
ក-ចំណាយចរន្ត	77.439.200.000	75.104.485.560	97,0%	-2.334.714.440
ជំពូក២០:ការទិញ	3.763.700.000	3.872.671.500	102,9%	+108.971.500
ជំពូក២១:សេវាកម្ម	35.151.000.000	35.939.424.600	102,2%	+788.424.600
ជំពូក២៤:បន្ទុកបុគ្គលិក	27.452.100.000	26.133.771.460	95,2%	-1.318.328.540
ជំពូក២២:អត្ថប្រយោជន៍សង្គម	5.334.700.000	5.051.968.000	94,7%	-282.732.000
ជំពូក២៥:ឧបត្ថម្ភធន	4.724.700.000	4.101.800.000	86,8%	-622.900.000
ជំពូក២៣:ពន្ធនិងអាករ	8.000.000	4.850.000	60,6%	-3.150.000
ជំពូក២៩:ចំណាយមិនបានគ្រោងទុក	1.005.000.000	0	0,0%	-1.005.000.000
ខ-ចំណាយមូលធន	22.526.000.000	22.375.194.900	99,3%	-150.805.100
ជំពូក២១:អចលកម្មរូបិ	22.526.000.000	22.375.194.900	99,3%	-150.805.100
<b>០៧- កំពង់ឆ្នាំង</b>	140.677.000.000	139.063.301.055	98,9%	-1.613.698.945
ក-ចំណាយចរន្ត	125.677.000.000	124.081.402.055	98,7%	-1.595.597.945
ជំពូក២០:ការទិញ	6.390.000.000	6.720.087.820	105,2%	+330.087.820
ជំពូក២១:សេវាកម្ម	72.642.400.000	73.879.593.352	101,7%	+1.237.193.352
ជំពូក២៤:បន្ទុកបុគ្គលិក	33.806.300.000	33.385.170.733	98,8%	-421.129.267
ជំពូក២២:អត្ថប្រយោជន៍សង្គម	6.083.300.000	5.917.700.150	97,3%	-165.599.850
ជំពូក២៥:ឧបត្ថម្ភធន	4.769.500.000	4.169.900.000	87,4%	-599.600.000
ជំពូក២៣:ពន្ធនិងអាករ	9.500.000	8.950.000	94,2%	-550.000
ជំពូក២៩:ចំណាយមិនបានគ្រោងទុក	1.976.000.000	0	0,0%	-1.976.000.000
ខ-ចំណាយមូលធន	15.000.000.000	14.981.899.000	99,9%	-18.101.000
ជំពូក២១:អចលកម្មរូបិ	15.000.000.000	14.981.899.000	99,9%	-18.101.000
<b>០៨- កណ្តាល</b>	296.382.500.000	292.677.941.440	98,8%	-3.704.558.560
ក-ចំណាយចរន្ត	268.382.500.000	264.723.941.440	98,6%	-3.658.558.560
ជំពូក២០:ការទិញ	9.367.000.000	9.017.068.265	96,3%	-349.931.735
ជំពូក២១:សេវាកម្ម	174.289.500.000	176.429.067.311	101,2%	+2.139.567.311
ជំពូក២៤:បន្ទុកបុគ្គលិក	56.093.200.000	54.525.208.464	97,2%	-1.567.991.536
ជំពូក២២:អត្ថប្រយោជន៍សង្គម	17.999.600.000	18.393.897.400	102,2%	+394.297.400
ជំពូក២៥:ឧបត្ថម្ភធន	7.303.300.000	6.351.600.000	87,0%	-951.700.000
ជំពូក២៣:ពន្ធនិងអាករ	8.900.000	7.100.000	79,8%	-1.800.000
ជំពូក២៩:ចំណាយមិនបានគ្រោងទុក	3.321.000.000	0	0,0%	-3.321.000.000
ខ-ចំណាយមូលធន	28.000.000.000	27.954.000.000	99,8%	-46.000.000
ជំពូក២១:អចលកម្មរូបិ	28.000.000.000	27.954.000.000	99,8%	-46.000.000



**ការគ្រប់គ្រងឆ្នាំ២០២៣**  
**តារាង គ៥**  
**ចំណាយថវិការដ្ឋបាលរាជធានី ខេត្ត**

ឯកតា : រៀល

បរិយាយ	ឆ្នាំ២០២៣		អនុវត្ត/ច្បាប់ហិរញ្ញវត្ថុ	
	ច្បាប់ហិរញ្ញវត្ថុ( *)	អនុវត្ត	%ច្បាប់	កើន(+)/ថយ(-)
	1	2	3=2/1	4=2-1
<b>០៩- កោះកុង</b>	45.693.800.000	43.461.465.491	95,1%	-2.232.334.509
ក-ចំណាយចរន្ត	35.693.800.000	33.468.465.491	93,8%	-2.225.334.509
ជំពូក២០:ការទិញ	3.048.300.000	2.879.847.403	94,5%	-168.452.597
ជំពូក២១:សេវាកម្ម	13.065.300.000	13.681.260.540	104,7%	+615.960.540
ជំពូក២៤:បន្ទុកបុគ្គលិក	12.725.200.000	10.983.274.548	86,3%	-1.741.925.452
ជំពូក២២:អត្ថប្រយោជន៍សង្គម	4.586.700.000	4.566.283.000	99,6%	-20.417.000
ជំពូក២៥:ឧបត្ថម្ភធន	1.552.300.000	1.355.000.000	87,3%	-197.300.000
ជំពូក២៣:ពន្ធនិងអាករ	4.000.000	2.800.000	70,0%	-1.200.000
ជំពូក២៩:ចំណាយមិនបានគ្រោងទុក	712.000.000	0	0,0%	-712.000.000
ខ-ចំណាយមូលធន	10.000.000.000	9.993.000.000	99,9%	-7.000.000
ជំពូក២១:អចលកម្មរូបី	10.000.000.000	9.993.000.000	99,9%	-7.000.000
<b>១០- ក្រចេះ</b>	58.006.400.000	56.173.680.326	96,8%	-1.832.719.674
ក-ចំណាយចរន្ត	44.606.400.000	42.790.632.526	95,9%	-1.815.767.474
ជំពូក២០:ការទិញ	3.138.000.000	3.020.118.480	96,2%	-117.881.520
ជំពូក២១:សេវាកម្ម	9.083.100.000	9.870.037.374	108,7%	+786.937.374
ជំពូក២៤:បន្ទុកបុគ្គលិក	24.079.200.000	22.789.289.672	94,6%	-1.289.910.328
ជំពូក២២:អត្ថប្រយោជន៍សង្គម	4.760.400.000	4.756.587.000	99,9%	-3.813.000
ជំពូក២៥:ឧបត្ថម្ភធន	2.696.300.000	2.347.000.000	87,0%	-349.300.000
ជំពូក២៣:ពន្ធនិងអាករ	11.400.000	7.600.000	66,7%	-3.800.000
ជំពូក២៩:ចំណាយមិនបានគ្រោងទុក	838.000.000	0	0,0%	-838.000.000
ខ-ចំណាយមូលធន	13.400.000.000	13.383.047.800	99,9%	-16.952.200
ជំពូក២១:អចលកម្មរូបី	13.400.000.000	13.383.047.800	99,9%	-16.952.200
<b>១១- មណ្ឌលគិរី</b>	52.886.100.000	49.348.636.434	93,3%	-3.537.463.566
ក-ចំណាយចរន្ត	49.396.100.000	45.866.231.434	92,9%	-3.529.868.566
ជំពូក២០:ការទិញ	2.079.500.000	1.959.633.920	94,2%	-119.866.080
ជំពូក២១:សេវាកម្ម	28.912.300.000	29.138.380.400	100,8%	+226.080.400
ជំពូក២៤:បន្ទុកបុគ្គលិក	13.376.300.000	10.207.346.114	76,3%	-3.168.953.886
ជំពូក២២:អត្ថប្រយោជន៍សង្គម	3.287.400.000	3.565.071.000	108,4%	+277.671.000
ជំពូក២៥:ឧបត្ថម្ភធន	1.125.400.000	985.600.000	87,6%	-139.800.000
ជំពូក២៣:ពន្ធនិងអាករ	20.200.000	10.200.000	50,5%	-10.000.000
ជំពូក២៩:ចំណាយមិនបានគ្រោងទុក	595.000.000	0	0,0%	-595.000.000
ខ-ចំណាយមូលធន	3.490.000.000	3.482.405.000	99,8%	-7.595.000
ជំពូក២១:អចលកម្មរូបី	3.490.000.000	3.482.405.000	99,8%	-7.595.000



១៧

**ការគ្រប់គ្រងឆ្នាំ២០២៣**  
**តារាង គ៥**  
**ចំណាយថវិការដ្ឋបាលរាជធានី ខេត្ត**

ឯកតា : រៀល

បរិយាយ	ឆ្នាំ២០២៣		អនុវត្ត/ប្រាប់ហិរញ្ញវត្ថុ	
	ច្បាប់ហិរញ្ញវត្ថុ( *)	អនុវត្ត	%ច្បាប់	កើន(+)/ថយ(-)
	1	2	3=2/1	4=2-1
<b>១២- រាជធានីភ្នំពេញ</b>	1.562.916.600.000	1.379.780.251.811	88,3%	-183.136.348.189
ក-ចំណាយចរន្ត	999.203.600.000	992.798.417.111	99,4%	-6.405.182.889
ជំពូក២០:ការទិញ	47.145.500.000	47.206.716.524	100,1%	+61.216.524
ជំពូក២១:សេវាកម្ម	539.092.000.000	448.036.553.099	83,1%	-91.055.446.901
ជំពូក២៤:បន្ទុកបុគ្គលិក	102.971.900.000	92.775.777.911	90,1%	-10.196.122.089
ជំពូក២២:អត្ថប្រយោជន៍សង្គម	98.426.400.000	153.083.977.271	155,5%	+54.657.577.271
ជំពូក២៥:ឧបត្ថម្ភធន	171.229.000.000	251.683.392.306	147,0%	+80.454.392.306
ជំពូក២៣:ពន្ធនិងអាករ	10.800.000	12.000.000	111,1%	+1.200.000
ជំពូក២៩:ចំណាយមិនបានគ្រោងទុក	40.328.000.000	0	0,0%	-40.328.000.000
ខ-ចំណាយមូលធន	563.713.000.000	386.981.834.700	68,6%	-176.731.165.300
ជំពូក២១:អចលកម្មរូបី	563.713.000.000	386.981.834.700	68,6%	-176.731.165.300
<b>១៣- ព្រះវិហារ</b>	44.915.300.000	44.577.005.288	99,2%	-338.294.712
ក-ចំណាយចរន្ត	35.445.300.000	35.125.637.288	99,1%	-319.662.712
ជំពូក២០:ការទិញ	2.090.500.000	2.083.509.320	99,7%	-6.990.680
ជំពូក២១:សេវាកម្ម	9.840.100.000	9.995.974.700	101,6%	+155.874.700
ជំពូក២៤:បន្ទុកបុគ្គលិក	16.167.400.000	16.544.193.268	102,3%	+376.793.268
ជំពូក២២:អត្ថប្រយោជន៍សង្គម	4.479.100.000	4.424.790.000	98,8%	-54.310.000
ជំពូក២៥:ឧបត្ថម្ភធន	2.383.700.000	2.071.200.000	86,9%	-312.500.000
ជំពូក២៣:ពន្ធនិងអាករ	9.500.000	5.970.000	62,8%	-3.530.000
ជំពូក២៩:ចំណាយមិនបានគ្រោងទុក	475.000.000	0	0,0%	-475.000.000
ខ-ចំណាយមូលធន	9.470.000.000	9.451.368.000	99,8%	-18.632.000
ជំពូក២១:អចលកម្មរូបី	9.470.000.000	9.451.368.000	99,8%	-18.632.000
<b>១៤- ទីព្រៃវែង</b>	96.395.400.000	94.713.639.370	98,3%	-1.681.760.630
ក-ចំណាយចរន្ត	85.395.400.000	83.725.639.370	98,0%	-1.669.760.630
ជំពូក២០:ការទិញ	4.853.100.000	4.639.305.286	95,6%	-213.794.714
ជំពូក២១:សេវាកម្ម	13.870.700.000	14.862.411.496	107,1%	+991.711.496
ជំពូក២៤:បន្ទុកបុគ្គលិក	44.040.500.000	43.759.842.388	99,4%	-280.657.612
ជំពូក២២:អត្ថប្រយោជន៍សង្គម	14.669.900.000	14.663.480.200	100,0%	-6.419.800
ជំពូក២៥:ឧបត្ថម្ភធន	6.706.600.000	5.795.800.000	86,4%	-910.800.000
ជំពូក២៣:ពន្ធនិងអាករ	5.600.000	4.800.000	85,7%	-800.000
ជំពូក២៩:ចំណាយមិនបានគ្រោងទុក	1.249.000.000	0	0,0%	-1.249.000.000
ខ-ចំណាយមូលធន	11.000.000.000	10.988.000.000	99,9%	-12.000.000
ជំពូក២១:អចលកម្មរូបី	11.000.000.000	10.988.000.000	99,9%	-12.000.000




១៤

**ការគ្រប់គ្រងឆ្នាំ២០២៣**  
**តារាង គ៥**  
**ចំណាយថវិការដ្ឋបាលរាជធានី ខេត្ត**

ឯកតា : រៀល

បរិយាយ	ឆ្នាំ២០២៣		អនុវត្ត/ច្បាប់ហិរញ្ញវត្ថុ	
	ច្បាប់ហិរញ្ញវត្ថុ( *)	អនុវត្ត	%ច្បាប់	កើន(+)/ថយ(-)
	1	2	3=2/1	4=2-1
<b>១៥- ពោធិសាត់</b>	136.747.600.000	131.698.470.407	96,3%	-5.049.129.593
ក-ចំណាយចរន្ត	105.356.600.000	100.322.460.407	95,2%	-5.034.139.593
ជំពូក២០:ការទិញ	3.899.100.000	3.764.162.598	96,5%	-134.937.402
ជំពូក២១:សេវាកម្ម	64.052.600.000	65.382.833.964	102,1%	+1.330.233.964
ជំពូក២៤:បន្ទុកបុគ្គលិក	27.904.900.000	23.539.887.845	84,4%	-4.365.012.155
ជំពូក២២:អត្ថប្រយោជន៍សង្គម	5.504.100.000	4.944.576.000	89,8%	-559.524.000
ជំពូក២៥:ឧបត្ថម្ភធន	3.077.800.000	2.685.400.000	87,3%	-392.400.000
ជំពូក២៣:ពន្ធនិងអាករ	6.100.000	5.600.000	91,8%	-500.000
ជំពូក២៩:ចំណាយមិនបានគ្រោងទុក	912.000.000	0	0,0%	-912.000.000
ខ-ចំណាយមូលធន	31.391.000.000	31.376.010.000	100,0%	-14.990.000
ជំពូក២១:អចលកម្មរូបិ	31.391.000.000	31.376.010.000	100,0%	-14.990.000
<b>១៦- កោះកុង</b>	42.554.900.000	41.368.582.595	97,2%	-1.186.317.405
ក-ចំណាយចរន្ត	29.326.900.000	28.156.642.595	96,0%	-1.170.257.405
ជំពូក២០:ការទិញ	2.139.000.000	2.114.192.214	98,8%	-24.807.786
ជំពូក២១:សេវាកម្ម	4.207.000.000	4.551.408.000	108,2%	+344.408.000
ជំពូក២៤:បន្ទុកបុគ្គលិក	15.800.100.000	14.918.077.581	94,4%	-882.022.419
ជំពូក២២:អត្ថប្រយោជន៍សង្គម	4.110.800.000	4.105.894.800	99,9%	-4.905.200
ជំពូក២៥:ឧបត្ថម្ភធន	2.455.000.000	2.454.000.000	100,0%	-1.000.000
ជំពូក២៣:ពន្ធនិងអាករ	18.000.000	13.070.000	72,6%	-4.930.000
ជំពូក២៩:ចំណាយមិនបានគ្រោងទុក	597.000.000	0	0,0%	-597.000.000
ខ-ចំណាយមូលធន	13.228.000.000	13.211.940.000	99,9%	-16.060.000
ជំពូក២១:អចលកម្មរូបិ	13.228.000.000	13.211.940.000	99,9%	-16.060.000
<b>១៧- សៀមរាប</b>	111.553.000.000	107.496.105.456	96,4%	-4.056.894.544
ក-ចំណាយចរន្ត	111.553.000.000	107.496.105.456	96,4%	-4.056.894.544
ជំពូក២០:ការទិញ	25.992.800.000	24.501.543.895	94,3%	-1.491.256.105
ជំពូក២១:សេវាកម្ម	18.015.000.000	19.287.763.362	107,1%	+1.272.763.362
ជំពូក២៤:បន្ទុកបុគ្គលិក	41.111.200.000	40.322.656.599	98,1%	-788.543.401
ជំពូក២២:អត្ថប្រយោជន៍សង្គម	17.498.100.000	17.427.141.600	99,6%	-70.958.400
ជំពូក២៥:ឧបត្ថម្ភធន	6.813.400.000	5.930.750.000	87,0%	-882.650.000
ជំពូក២៣:ពន្ធនិងអាករ	19.500.000	26.250.000	134,6%	+6.750.000
ជំពូក២៩:ចំណាយមិនបានគ្រោងទុក	2.103.000.000	0	0,0%	-2.103.000.000



225

**ការគ្រប់គ្រងឆ្នាំ២០២៣**  
**តារាង គ៥**  
**ចំណាយថវិការដ្ឋបាលរាជធានី ខេត្ត**

ឯកតា : រៀល

បរិយាយ	ឆ្នាំ២០២៣		អនុវត្ត/ច្បាប់ហិរញ្ញវត្ថុ	
	ច្បាប់ហិរញ្ញវត្ថុ( *)	អនុវត្ត	%ច្បាប់	កើន(+)/ថយ(-)
	1	2	3=2/1	4=2-1
<b>១៩- ព្រះសីហនុ</b>	116.556.700.000	112.031.588.247	96,1%	-4.525.111.753
ក-ចំណាយចរន្ត	99.863.500.000	95.348.505.047	95,5%	-4.514.994.953
ជំពូក២០:ការទិញ	7.805.600.000	8.697.175.992	111,4%	+891.575.992
ជំពូក២១:សេវាកម្ម	59.666.900.000	60.256.323.626	101,0%	+589.423.626
ជំពូក២៤:បន្ទុកបុគ្គលិក	22.637.600.000	18.654.347.429	82,4%	-3.983.252.571
ជំពូក២២:អត្ថប្រយោជន៍សង្គម	5.181.400.000	5.990.058.000	115,6%	+808.658.000
ជំពូក២៥:ឧបត្ថម្ភធន	1.959.000.000	1.747.000.000	89,2%	-212.000.000
ជំពូក២៣:ពន្ធនិងអាករ	4.000.000	3.600.000	90,0%	-400.000
ជំពូក២៩:ចំណាយមិនបានគ្រោងទុក	2.609.000.000	0	0,0%	-2.609.000.000
ខ-ចំណាយមូលធន	16.693.200.000	16.683.083.200	99,9%	-10.116.800
ជំពូក២១:អចលកម្មរូបិ	16.693.200.000	16.683.083.200	99,9%	-10.116.800
<b>១៩- ស្ទឹងត្រែង</b>	110.688.000.000	109.125.319.318	98,6%	-1.562.680.682
ក-ចំណាយចរន្ត	41.288.000.000	39.755.319.318	96,3%	-1.532.680.682
ជំពូក២០:ការទិញ	3.198.500.000	3.113.645.140	97,3%	-84.854.860
ជំពូក២១:សេវាកម្ម	18.740.700.000	18.886.775.524	100,8%	+146.075.524
ជំពូក២៤:បន្ទុកបុគ្គលិក	12.919.700.000	12.099.741.654	93,7%	-819.958.346
ជំពូក២២:អត្ថប្រយោជន៍សង្គម	4.311.100.000	4.189.557.000	97,2%	-121.543.000
ជំពូក២៥:ឧបត្ថម្ភធន	1.670.000.000	1.459.600.000	87,4%	-210.400.000
ជំពូក២៣:ពន្ធនិងអាករ	29.000.000	6.000.000	20,7%	-23.000.000
ជំពូក២៩:ចំណាយមិនបានគ្រោងទុក	419.000.000	0	0,0%	-419.000.000
ខ-ចំណាយមូលធន	69.400.000.000	69.370.000.000	100,0%	-30.000.000
ជំពូក២១:អចលកម្មរូបិ	69.400.000.000	69.370.000.000	100,0%	-30.000.000
<b>២០- ស្វាយរៀង</b>	82.183.800.000	78.798.800.579	95,9%	-3.384.999.421
ក-ចំណាយចរន្ត	81.833.800.000	78.448.800.579	95,9%	-3.384.999.421
ជំពូក២០:ការទិញ	5.404.500.000	5.544.618.049	102,6%	+140.118.049
ជំពូក២១:សេវាកម្ម	34.714.800.000	35.917.469.712	103,5%	+1.202.669.712
ជំពូក២៤:បន្ទុកបុគ្គលិក	30.142.300.000	27.576.008.718	91,5%	-2.566.291.282
ជំពូក២២:អត្ថប្រយោជន៍សង្គម	5.648.000.000	5.551.704.100	98,3%	-96.295.900
ជំពូក២៥:ឧបត្ថម្ភធន	4.400.200.000	3.857.200.000	87,7%	-543.000.000
ជំពូក២៣:ពន្ធនិងអាករ	10.000.000	1.800.000	18,0%	-8.200.000
ជំពូក២៩:ចំណាយមិនបានគ្រោងទុក	1.514.000.000	0	0,0%	-1.514.000.000
ខ-ចំណាយមូលធន	350.000.000	350.000.000	100,0%	0
ជំពូក២១:អចលកម្មរូបិ	350.000.000	350.000.000	100,0%	0



24

ការគ្រប់គ្រងឆ្នាំ២០២៣

តារាង គ៥

ចំណាយថវិការដ្ឋបាលរាជធានី ខេត្ត

ឯកតា : រៀល

បរិយាយ	ឆ្នាំ២០២៣		អនុវត្ត/ច្បាប់ហិរញ្ញវត្ថុ	
	ច្បាប់ហិរញ្ញវត្ថុ( *)	អនុវត្ត	%ច្បាប់	កើន(+)/ថយ(-)
	1	2	3=2/1	4=2-1
<b>២១- ភារកិច្ច</b>	170.816.600.000	167.166.160.590	97,9%	-3.650.439.410
<b>ក-ចំណាយចរន្ត</b>	161.738.600.000	158.107.989.590	97,8%	-3.630.610.410
ជំពូក២០:ការទិញ	5.565.700.000	5.376.930.557	96,6%	-188.769.443
ជំពូក២១:សេវាកម្ម	96.160.200.000	97.079.584.233	101,0%	+919.384.233
ជំពូក២៤:បន្ទុកបុគ្គលិក	44.068.700.000	41.728.575.600	94,7%	-2.340.124.400
ជំពូក២២:អត្ថប្រយោជន៍សង្គម	8.798.700.000	8.975.849.200	102,0%	+177.149.200
ជំពូក២៥:ឧបត្ថម្ភធន	5.702.300.000	4.940.600.000	86,6%	-761.700.000
ជំពូក២៣:ពន្ធនិងអាករ	20.000.000	6.450.000	32,3%	-13.550.000
ជំពូក២៩:ចំណាយមិនបានគ្រោងទុក	1.423.000.000	0	0,0%	-1.423.000.000
<b>ខ-ចំណាយមូលធន</b>	9.078.000.000	9.058.171.000	99,8%	-19.829.000
ជំពូក២១:អចលកម្មប្រើ	9.078.000.000	9.058.171.000	99,8%	-19.829.000
<b>២២- ឧត្តរមានជ័យ</b>	43.134.900.000	41.347.977.478	95,9%	-1.786.922.522
<b>ក-ចំណាយចរន្ត</b>	39.134.900.000	37.357.977.478	95,5%	-1.776.922.522
ជំពូក២០:ការទិញ	3.103.500.000	3.041.562.300	98,0%	-61.937.700
ជំពូក២១:សេវាកម្ម	12.038.200.000	12.362.569.800	102,7%	+324.369.800
ជំពូក២៤:បន្ទុកបុគ្គលិក	16.259.200.000	14.937.859.778	91,9%	-1.321.340.222
ជំពូក២២:អត្ថប្រយោជន៍សង្គម	5.420.900.000	5.447.185.600	100,5%	+26.285.600
ជំពូក២៥:ឧបត្ថម្ភធន	1.771.600.000	1.559.400.000	88,0%	-212.200.000
ជំពូក២៣:ពន្ធនិងអាករ	9.500.000	9.400.000	98,9%	-100.000
ជំពូក២៩:ចំណាយមិនបានគ្រោងទុក	532.000.000	0	0,0%	-532.000.000
<b>ខ-ចំណាយមូលធន</b>	4.000.000.000	3.990.000.000	99,8%	-10.000.000
ជំពូក២១:អចលកម្មប្រើ	4.000.000.000	3.990.000.000	99,8%	-10.000.000
<b>២៣- កែវ</b>	36.651.400.000	35.991.555.196	98,2%	-659.844.804
<b>ក-ចំណាយចរន្ត</b>	20.651.400.000	20.011.555.196	96,9%	-639.844.804
ជំពូក២០:ការទិញ	2.116.500.000	1.964.516.600	92,8%	-151.983.400
ជំពូក២១:សេវាកម្ម	10.749.100.000	11.150.848.300	103,7%	+401.748.300
ជំពូក២៤:បន្ទុកបុគ្គលិក	5.673.600.000	5.465.850.296	96,3%	-207.749.704
ជំពូក២២:អត្ថប្រយោជន៍សង្គម	1.000.900.000	962.240.000	96,1%	-38.660.000
ជំពូក២៥:ឧបត្ថម្ភធន	512.300.000	463.800.000	90,5%	-48.500.000
ជំពូក២៣:ពន្ធនិងអាករ	5.000.000	4.300.000	86,0%	-700.000
ជំពូក២៩:ចំណាយមិនបានគ្រោងទុក	594.000.000	0	0,0%	-594.000.000
<b>ខ-ចំណាយមូលធន</b>	16.000.000.000	15.980.000.000	99,9%	-20.000.000
ជំពូក២១:អចលកម្មប្រើ	16.000.000.000	15.980.000.000	99,9%	-20.000.000



Handwritten mark or signature.

ការគ្រប់គ្រងឆ្នាំ២០២៣

តារាង គ.៥

ចំណាយថវិការដ្ឋបាលរាជធានី ខេត្ត

ឯកតា : រៀល

បរិយាយ	ឆ្នាំ២០២៣		អនុវត្ត/ច្បាប់ហិរញ្ញវត្ថុ	
	ច្បាប់ហិរញ្ញវត្ថុ( *)	អនុវត្ត	%ច្បាប់	កើន(+)/ថយ(-)
	1	2	3=2/1	4=2-1
<b>២៤- ថែទាំសុខភាព</b>	111.441.400.000	110.496.439.153	99,2%	-944.960.847
ក-ចំណាយចរន្ត	102.841.400.000	101.909.353.853	99,1%	-932.046.147
ជំពូក២០:ការទិញ	3.143.600.000	3.110.781.500	99,0%	-32.818.500
ជំពូក២១:សេវាកម្ម	86.937.400.000	87.364.594.360	100,5%	+427.194.360
ជំពូក២៤:បន្ទុកបុគ្គលិក	9.465.200.000	8.669.402.993	91,6%	-795.797.007
ជំពូក២២:អត្ថប្រយោជន៍សង្គម	2.146.100.000	2.134.375.000	99,5%	-11.725.000
ជំពូក២៥:ឧបត្ថម្ភធន	694.100.000	625.600.000	90,1%	-68.500.000
ជំពូក២៣:ពន្ធនិងអាករ	15.000.000	4.600.000	30,7%	-10.400.000
ជំពូក២៩:ចំណាយមិនបានគ្រោងទុក	440.000.000	0	0,0%	-440.000.000
<b>ខ-ចំណាយមូលធន</b>	8.600.000.000	8.587.085.300	99,8%	-12.914.700
ជំពូក២១:អចលកម្មរូបិ	8.600.000.000	8.587.085.300	99,8%	-12.914.700
<b>២៥- គ្រប់គ្រងហិរញ្ញវត្ថុ</b>	244.388.600.000	240.969.275.578	98,6%	-3.419.324.422
ក-ចំណាយចរន្ត	183.388.600.000	179.977.275.578	98,1%	-3.411.324.422
ជំពូក២០:ការទិញ	9.323.000.000	9.118.942.888	97,8%	-204.057.112
ជំពូក២១:សេវាកម្ម	117.530.100.000	118.269.813.923	100,6%	+739.713.923
ជំពូក២៤:បន្ទុកបុគ្គលិក	41.811.800.000	39.722.831.267	95,0%	-2.088.968.733
ជំពូក២២:អត្ថប្រយោជន៍សង្គម	9.005.200.000	9.096.687.500	101,0%	+91.487.500
ជំពូក២៥:ឧបត្ថម្ភធន	4.338.500.000	3.764.000.000	86,8%	-574.500.000
ជំពូក២៣:ពន្ធនិងអាករ	12.000.000	5.000.000	41,7%	-7.000.000
ជំពូក២៩:ចំណាយមិនបានគ្រោងទុក	1.368.000.000	0	0,0%	-1.368.000.000
<b>ខ-ចំណាយមូលធន</b>	61.000.000.000	60.992.000.000	100,0%	-8.000.000
ជំពូក២១:អចលកម្មរូបិ	61.000.000.000	60.992.000.000	100,0%	-8.000.000

\* តួលេខនេះបូកបញ្ចូលនូវការបន្ថែមឥណទានថវិកាផ្តល់ជូនរដ្ឋបាលរាជធានី ខេត្ត ចំនួន៩៩៣ ៩៣៣,២ លានរៀល ក្នុងនោះ :

- (១) ការបន្ថែមឥណទានថវិកាផ្តល់ជូនមន្ទីរសុខាភិបាលនៃរដ្ឋបាលខេត្តកំពត ចំនួន៨៤២លានរៀល សម្រាប់ចំណាយបន្ទុកបុគ្គលិក ។
- (២) និយ័តកម្មឥណទានថវិកាពីថ្នាក់ជាតិ សម្រាប់ការបន្ថែមឥណទានថវិកាផ្តល់ជូនសាលាខេត្តសៀមរាប ចំនួន៧២០លានរៀលពីមូលនិធិអភិរក្សនិងអភិវឌ្ឍន៍តំបន់អង្គរ និង (៣) និយ័តការបន្ថែមថវិកាផ្តល់ជូនសាលាខេត្តសៀមរាប ចំនួន៩៩២ ៣៧១,២លានរៀល សម្រាប់ទូទាត់ជម្រះបុរាណវិទ្យាចំណាយអភិវឌ្ឍន៍មូលដ្ឋានរបស់រដ្ឋបាលរាជធានី ខេត្ត ។



Handwritten mark or signature.